

Ministerstvo financií SR

**Správa o makroekonomickom vývoji a
vývoji verejných financií SR za
I. polrok 2006 a predikcia
vývoja do konca roka**

**24. júl 2006
Bratislava**

OBSAH

ZHRNUTIE	2
I. VÝVOJ MAKROEKONOMICKÉHO PROSTREDIA	5
I.1. Vonkajšie prostredie	5
I.2. Domáce očakávania	8
I.3. Prehľad súčasných trendov	9
I.3.1. Hospodársky rast.....	10
I.3.2. Trh práce	19
I.3.3. Menové ukazovatele a finančné trhy	22
I.4. Aktualizácia makroekonomických prognóz	28
I.5. Hlavné charakteristiky revízie národných účtov ŠÚ SR	30
II. VÝVOJ VEREJNÝCH FINANCIÍ.....	32
II.1. Štátny rozpočet.....	34
II.1.1. Daňové príjmy	34
II.1.2. Iné ako daňové príjmy štátneho rozpočtu	38
II.1.3. Výdavky.....	39
II.2. Ostatné subjekty verejnej správy a mimorozpočtové účty	40
II.2.1. Mimorozpočtové účty a ŠFA	40
II.2.2. Ostatné subjekty verejnej správy	40
III. AKTUÁLNY ODHAD SALDA VEREJNEJ SPRÁVY V METODIKE ESA95 na rok 2006	42
PRÍLOHA 1 – Vývoj makroekonomického prostredia.....	43
PRÍLOHA 2 – Hospodárenie štátneho rozpočtu k 30.6.2006.....	46
I. Súhrnné výsledky hospodárenia štátneho rozpočtu k 30. júnu 2006.....	46
I.1. Príjmy štátneho rozpočtu	47
I.2. Výdavky štátneho rozpočtu.....	48
II. Správa o hospodárení s rozpočtovými rezervami	50
II.1. Čerpanie prostriedkov rezervy vlády Slovenskej republiky	50
II.2. Rezerva predsedu vlády Slovenskej republiky	51
II.3. Rezerva na prostriedky Európskej únie a odvody Európskej únii	60
III. Bilancia príjmov a výdavkov štátneho rozpočtu v roku 2006	62
IV. Plnenie štátneho rozpočtu SR podľa rozpočtových kapitol	63

ZHRNUTIE

V nadväznosti na zverejnenú Štatistickú správu o základných vývojových tendenciách v hospodárstve SR v 1. štvrtroku 2006 a mesačné indikátory o makroekonomickom a fiškálnom vývoji dostupné do júna 2006 vypracoval IFP aktualizáciu svojej predikcie o makroekonomickom a fiškálnom vývoji v roku 2006. **Revízia predikcie sa uskutočnila v súlade s harmonogramom pravidelnej aktualizácie prognóz MF SR**, pričom zohľadnila aj posledné očakávania nezávislých inštitúcií, týkajúce sa vývoja vnútorných a vonkajších podmienok ekonomiky SR.

Hlavným poslaním predkladanej pravidelnej správy je na základe aktualizovaných prognóz poskytnúť komplexné **posúdenie fiškálnej pozície v roku 2006**¹ vrátane ocenenia možných rizík plnenia rozpočtu s návrhom postupov na elimináciu ich negatívnych vplyvov pri plnení fiškálnych cieľov, a to so zreteľom na vývoj situácie v strednodobom horizonte.

Posledné zverejnené čísla o vývoji ekonomiky SR a globálnej ekonomiky potvrdzujú trendy o vývoji vnútorných a vonkajších podmienok pôvodne predpokladané pri tvorbe rozpočtu verejnej správy na rok 2006 - globálna ekonomika, ako aj ekonomiky EÚ a relevantných obchodných partnerov rastú a taktiež ekonomika SR akceleruje vysokým stabilným tempom; znamená to, že sa naďalej potvrdzuje **silný a zdravý rast ekonomiky SR s dobrým základom pre ďalšiu konsolidáciu verejných financií**.

Navyše, väčšina makroekonomických indikátorov sa vyvíja lepšie ako sa predpokladalo pri zostavovaní rozpočtu; ide najmä o nominálne hodnoty a reálny rast HDP, konečnú spotrebu domácností, zamestnanosť a mieru nezamestnanosti, priemernú nominálnu mzdu, ale aj zahraničný dopyt a obchodnú bilanciu. Oproti pôvodným predpokladom akcelerácia produkčnej stránky ekonomiky reflektuje vyššiu produkciu v neautomobilovom priemysle a tiež rýchlejší nábeh automobilového priemyslu. Na základe mesačných indikátorov možno konštatovať rast priemyselnej a stavebnej produkcie, ako aj tržieb za vlastné výkony vo všetkých vybraných odvetviach monitorovaných ŠÚ SR². Konjunkturálne prieskumy naďalej svedčia o prevládajúcich optimistických očakávaniach; hodnota súhrnného indikátora **ekonomického sentimentu (IES)** od februára postupne rástla a v júni dokonca dosiahla svoju **historicky najvyššiu úroveň**. Celkový indikátor odráža rast indikátora dôvery v stavebníctve, v maloobchode, spotrebiteľskej dôvery, dôvery v službách, pričom aj indikátor dôvery v priemysle sa postupne vracia na rastúcu trajektóriu.

Na druhej strane, **slabým miestom a rizikom pre ďalší vývoj sa stáva miera inflácie**, ktorá bude v dôsledku **rastu svetových cien ropy** a energetických surovín cca o 2 p.b. vyššia oproti predpokladom rozpočtu 2006. Vývoj cien ropy naďalej predstavuje vážne riziko nielen pre aktualizované prognózy ekonomiky SR, ale aj pre vývoj svetovej ekonomiky. Navyše, vývoj inflácie v SR môže byť ohrozený aj rýchlejším rastom domáceho dopytu. Z uvedených rizík je zrejmé, že tak menová ako aj fiškálna politika sa musia spoločne snažiť o elimináciu negatívnych vplyvov rizikových faktorov na stabilitu ekonomiky a dosahovanie Maastrichtských kritérií. **Prioritnou úlohou fiškálnej politiky** v nastávajúcom období je preto v dostatočnej miere stláčať štrukturálny deficit verejných financií, a tým zamedziť

¹ za celé verejné financie v jednotnej metodike ESA95

² priemysel; stavebníctvo; veľko- aj maloobchod; predaj a údržba vozidiel; hotely a reštaurácie; nehnuteľnosti, prenájom a obchod. činnosti; pošty a telekomunikácie; doprava a skladovanie

nerovnovážnemu vývoju ekonomiky a súčasne zabezpečiť plnenie všetkých Maastrichtských kritérií v roku 2007 a tiež plnú pripravenosť fiškálnej politiky nahradiť absenciu národnej monetárnej politiky po vstupe do eurozóny. Okrem inflácie sa oproti rozpočtu slabšie vyvíja aj deficit bežného účtu platobnej bilancie, a to vplyvom horšieho vývoja bilancie výnosov a služieb. Jeho úroveň však nepredstavuje v súčasnosti vážnejšie riziko pre ďalší vysoký a udržateľný rast ekonomiky SR.

Keďže revízia makroekonomickej prognózy posúva doterajšie odhady vo väčšine dôležitých indikátorov pozitívnym smerom, znamená to, že výsledky revízie neprinášajú negatívne riziká pre pozíciu verejných financií v roku 2006. Vierohodnosť tejto priaznivej predikcie potvrdzuje štandardná diskusia a hodnotenie prognózy vo Výbore pre makroekonomické prognózovanie³; odhady IFP sa pohybujú okolo priemerných odhadov ostatných členských inštitúcií, pričom tieto považujú celkovú prognózu IFP za realistickú.

Z hľadiska korektnosti ďalšieho využívania poskytovaných výsledkov treba zdôrazniť aj dôležitý faktor technického a metodologického charakteru. ŠÚ SR vykonal revíziu národných účtov, ktorá taktiež prispela do istej miery k zvýšeniu hodnôt HDP a väčšiny jeho zložiek. Na túto skutočnosť sa bral zreteľ aj pri odhade fiškálnych parametrov postavených na zmenách v makroekonomickom vývoji a tiež pri posudzovaní dosahovania rozpočtovanej pozície verejných financií. **Vplyv revízie zlepšuje súčasný odhad podielu deficitu na HDP o cca 0,05 p.b.**

Cieľom vlády pre rok 2006 je udržať deficit verejných financií (bez vplyvu II. piliera dôchodkovej reformy) do úrovne 2,9 % HDP.

Na základe v súčasnosti dostupných informácií sa predpokladá, že **štátny rozpočet skončí v roku 2006 s výsledkom o 7,7 mld. Sk lepším ako bolo rozpočtované.** Z jednotlivých zložiek verejných financií prispeje k zníženiu deficitu verejnej správy ešte posilnenie štátnych finančných aktív v sume 2,0 mld.Sk a zlepšenie hospodárenia Sociálnej poisťovne vo výške 0,4 mld.Sk. **Naopak, k zhoršeniu deficitu prispeje najviac pohyb na mimorozpočtových účtoch v sume 1,0 mld.Sk a hospodárenie obcí a VÚC v sume 0,8 mld.Sk.** Predpokladá sa, že tieto faktory budú viesť k zníženiu deficitu verejnej správy na tento rok o 8,3 mld.Sk, na úroveň **2,2% HDP.** V čase prípravy tohto materiálu nebolo možné zapracovať dopady opatrení novej vlády, ktoré môžu zvýšiť alebo naopak znížiť koncoročný schodok verejnej správy.

Predbežný odhad deficitu verejnej správy ako podiel na HDP je nižší ako stanovený cieľ vlády na rok 2006. Z hľadiska zdravého vývoja ekonomiky je vhodným scenárom udržať deficit verejnej správy minimálne na tejto úrovni, prípadne využiť ďalší priestor na konsolidáciu verejných rozpočtov.

Dôvodov pre pokračovanie konsolidácie nad rámec plánu vlády je viacero. Samotná existencia deficitu je prejavom nerovnováhy, ktorá by mala byť odstránená. Pri súčasnom ekonomickom raste by to nemalo negatívny vplyv na ekonomiku. Zníženie deficitu na tento rok je dôsledkom najmä zdravého a silného ekonomického rastu, ktorý môže mať cyklický charakter (vyšší výber daní, nízke úrokové sadzby na obsluhu verejného dlhu) a nie je možné počítať dlhodobo s takýmto vývojom. Ďalším dôvodom sú dosiahnuté úspory v roku 2005, v ktorom bol skutočný deficit nižší oproti rozpočtovanému o 0,5% HDP. Zníženiu deficitu vyjadreného ako podiel na HDP napomohla aj revízia HDP Štatistickým úradom,

³ členmi výboru sú okrem MF SR zástupcovia siedmich nezávislých inštitúcií v SR zostavujúcich vlastné prognózy ekonomiky

ktorá automaticky zvýšila úroveň odhadovaného HDP v bežných cenách. Podstatným faktorom sú aj odporúčania Európskej rady, ktoré sú ladené smerom k rýchlejšej konsolidácii verejných financií na Slovensku. Okrem týchto faktorov je potrebné brať do úvahy aj pretrvávajúce riziká, ktoré môžu zvýšiť deficit verejnej správy. Je to najmä vývoj pohľadávok a záväzkov subjektov sektora verejnej správy, vývoj cien ropy a použitie predpokladu, že rozpočtové kapitoly prenesú nevyčerpané limity výdavkov do roku 2007 v rovnakej výške ako do roku 2006.

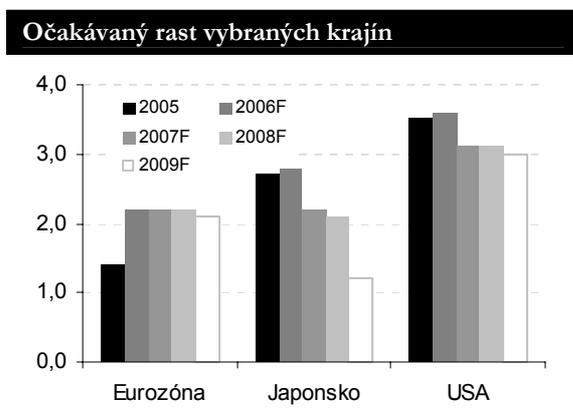
Aktuálny odhad deficitu verejnej správy na rok 2006 je na úrovni 2,2% HDP. Vzhľadom na skutočnosť roku 2005 a faktory stojace za zlepšením deficitu v tomto roku je potrebné uskutočniť také opatrenia, ktoré nepovedú k zvyšovaniu deficitu verejnej správy, ale naopak, urýchlia konsolidáciu verejných rozpočtov. **Po zohľadnení záväzkov vyplývajúcich z pravidiel Paktu stability a rastu by sa celkový deficit verejnej správy podľa ESA95 (bez vplyvu 2.pilieru) mal v roku 2006 pohybovať do 2,0% HDP.**

Nižší skutočný deficit za rok 2005, výrazne nižší odhad deficitu za rok 2006 a veľmi priaznivé makroekonomické podmienky vytvárajú predpoklady na to, aby sa prehodnotil cieľ vlády na rok 2007 - deficit vo výške 3,0% HDP vrátane nákladov na 2.pilier. Výraznejšie zníženie deficitu verejnej správy v roku 2007 je žiadúce z hľadiska pravidiel EÚ tým viac, že Slovensko sa v súčasnosti nachádza v „dobrých časoch“, teda v čase vysokého ekonomického rastu. Podstatným faktorom je aj už spomínaná revízia nominálneho HDP, ktorá jednorazovo, vďaka vplyvu metodických zmien, zvyšuje v roku 2007 priestor na uvoľnenie fiškálnej politiky. Zachovanie cieľa na úrovni 3,0% HDP je preto kontraproduktívne vzhľadom na plnenie všetkých Maastrichtských kritérií (nie len deficitu verejnej správy), predovšetkým vo väzbe na mieru inflácie. Podľa aktuálnych odhadov MF SR je zníženie deficitu verejnej správy možné dosiahnuť prenesením už dosiahnutých úspor z rokov 2005 a 2006, pričom nepôjde o fiškálnu reštrikciu vlády.

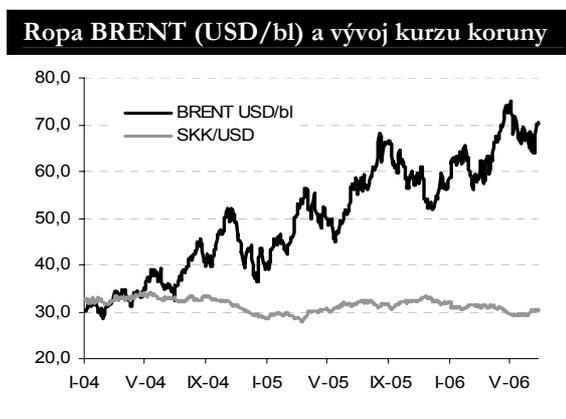
I. VÝVOJ MAKROEKONOMICKÉHO PROSTREDIA

I.1. Vonkajšie prostredie

Posledný vývoj svetovej ekonomiky sprevádzaný neistotou na svetových trhoch energetických komodít zatiaľ nepotvrdil obavy z ich možného dramatického dosahu na jednotlivé ekonomiky. Zdá sa, že ich vysoké ceny dokázali nateraz hlavné ekonomiky absorbovať bez vážnejšej ujmy a výraznejších inflačných tlakov. Rok 2006 by mal podľa prognóz OECD dokonca priniesť zrýchlenie dynamiky ich rastu. Sľubné vyhliadky dlho očakávaného hospodárskeho oživenia si udržiava najmä eurozóna. Hlavným motorom rastu svetovej ekonomiky by mali naďalej ostať Spojené štáty americké, ktorých výkonnosť by sa mala ale v nasledujúcich rokoch zmierniť, a tiež čoraz viac expandujúca Čína (prognóza MMF na rok 2006 9,5%).



Zdroj: OECD (EO79, máj 2006)



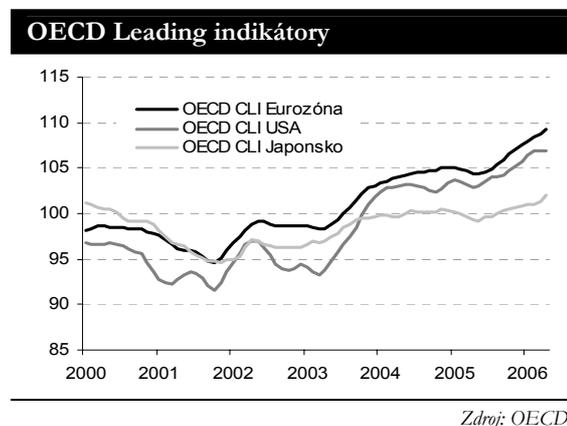
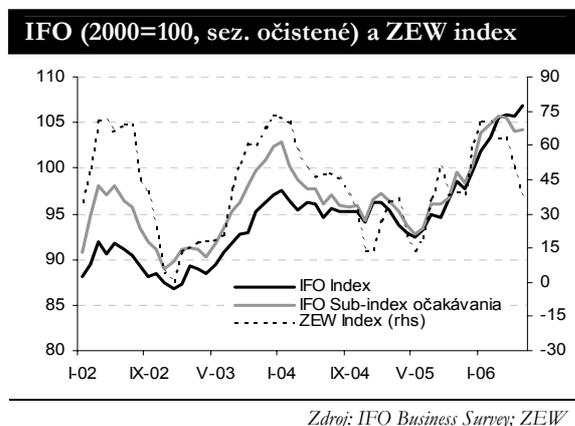
Zdroj: REUTERS

Vysoké ceny ropy a energií zostávajú jedným z hlavných rizík ďalšieho vývoja svetovej ekonomiky. Cena ropy Brent začiatkom mája tohto roka dosiahla úroveň 75 USD/bl. Po následnom upokojení geopolitickej situácie a čiastočnej stabilizácii však koncom júna znovu prekročila hranicu 70 USD/bl. Vplyv vysokých cien ropy na ekonomiku Slovenska pomáhala tmiť mierna apreciácia kurzu slovenskej koruny voči americkému doláru, v ktorých sa ropa nakupuje. Vývoj svetových cien ropy bude naďalej determinovať geopolitické napätie (Irak, iránsky jadrový program), produkčné možnosti rafinérií, vývoj zásob a v neposlednom rade i blížiaci sa „sezóna hurikánov“ v USA, ktoré v tomto regióne napáchali v minulom roku značné škody. Obavy o ďalší vývoj inflácie, ohrozenie domáceho dopytu i spotreby a spomalenie rastu svetovej ekonomiky môžu ohroziť sľubne sa vyvíjajúce indikátory podnikateľského i spotrebiteľského sentimentu.

Už od polovice minulého roka prinášali konjunkturálne prieskumy medzi investormi prevažne priaznivé výsledky. Nemecký IFO index - hlavný indikátor podnikateľskej klímy, sledujúci situáciu v štyroch sektoroch (priemysel, stavebníctvo, veľkoobchod a maloobchod) vzrástol v júni 2006 na 106,8 bodov, najvyššiu hodnotu od roku 1991. Pod jeho nárast sa pripísalo tak hodnotenie súčasnej situácie, ako aj subindex očakávaní vývoja v najbližších šiestich mesiacoch. Na zmiernenie optimizmu dáva ale dôvod vývoj ďalšieho indikátora ekonomického sentimentu v Nemecku - ZEW indexu⁴, ktorý v priebehu prvého polroka 2006

⁴ ZEW index odráža prieskum medzi 350 ekonómami a inštitucionálnymi investormi. Indikátor zachytáva rozdiel medzi podielom analytikov, ktorí sú optimistami a podielom tých, čo vidia vývoj ekonomiky Nemecka v najbližších šiestich mesiacoch pesimisticky.

zaznamenal pokles z januárových +71,0 bodov na +37,8 bodov v júni. Tento prepad odzrkadľoval najmä obavy investorov zo zmiernenia dynamiky rastu americkej ekonomiky, na dopyte ktorej je závislá značne otvorená ekonomika Nemecka. Na druhej strane, priaznivejší obraz budúceho vývoja európskej ekonomiky potvrdzujú OECD „leading“ indikátory, ktoré predchádzajú zmenám vo vývoji reálnej ekonomiky približne o šesť mesiacov.



Spojené štáty americké

Minuloročné následky prírodných živlov nemali na ekonomiku Spojených štátov dlhodobý efekt; napriek nim dosiahol reálny hospodársky rast tejto krajiny 3,5%. Napomohla tomu i následná rekonštrukcia zničených oblastí a s tým súvisiace zvýšené vládne výdavky. Akomodatívna (prispôsobivá) politika centrálnej banky vyniesla kľúčové úrokové sadzby koncom júna 2006 na úroveň 5,25% a na trhu sa pomaly objavujú dohady o ukončení cyklu zvyšovania úrokových sadzieb. Ich ďalší vývoj bude závisieť od najbližších makroekonomických výsledkov, predovšetkým vývoja inflácie. Rizikom vo vývoji americkej ekonomiky ostávajú predovšetkým vysoké ceny ropy, ktoré by mohli negatívne ovplyvniť kúpnu silu spotrebiteľov a tým (aj keď možno s určitým oneskorením) pribrzdiť ďalší ekonomický rast. K ďalším rizikám možno zaradiť nadmerný dvojitý deficit a obavy z neudržateľnosti prehlbujúceho sa deficitu bežného účtu, ako i riziká plynúce z expandujúceho trhu nehnuteľností. Prognózy OECD naznačujú, že ďalší rast ekonomiky by mohol naraziť na jej potenciálne produkčné možnosti a na ďalšie roky predpokladajú zmiernenie dynamiky rastu americkej ekonomiky.

Eurozóna

Po nepresvedčivých výsledkoch v minulých rokoch sa zdá, že ekonomika eurozóny by mohla konečne nabráť nový dych. Dlho očakávané hospodárske oživenie predpokladá tak OECD (akcelerácia ekonomického rastu z 1,4% v roku 2005 na 2,2% v najbližších rokoch), ako aj Európska komisia vo svojej jarnej prognóze 2006 (2,1% v 2006). O tom, že tento raz by sa mali tieto pozitívne očakávania naplniť, svedčia aj sľubné makroekonomické výsledky z prvej polovice tohto roka, ktoré potvrdili priaznivý vývoj „soft indikátorov“ podnikateľskej a spotrebiteľskej dôvery (IFO, ZEW, PMI). Okrem dopytu vonkajšieho prostredia by k hospodárskemu oživeniu mal prispieť aj rast domáceho dopytu – tak súkromnej spotreby, ako aj investícií, podporený nízkymi úrokovými sadzbami. Základná refinančná úroková sadzba sa v polovici roka dostala na úroveň 2,75%. V cykle ďalšieho zvyšovania sadzieb bude ECB pokračovať podľa toho, ako sa prejavia signály hospodárskeho oživenia berúc do úvahy inflačné riziká plynúce z dnešných cien ropy. Vývoj eurozóny bude tradične ovplyvňovaný vývojom jej dvoch najväčších ekonomík, Nemecka a Francúzska, ktorých ekonomika by mala v roku 2006 dosiahnuť rast 1,8%, resp. 2,1%, pričom v strednodobom

horizonte by ich rast mal kulminovať v rokoch 2008-2009. Za hlavné riziká ekonomického vývoja eurozóny možno považovať prípadný pokles exportu ako dôsledok obmedzeného vonkajšieho dopytu (najmä zo strany amerických spotrebiteľov), neistý vývoj cien ropy a energií a globálne vonkajšie nerovnováhy, ktoré by mohli spôsobiť nepriaznivý vývoj výmenného kurzu eura. Zabezpečenie udržateľného rastu ekonomík eurozóny si bude vyžadovať podľa Európskej komisie štrukturálne reformy, najmä reformy v dôchodkovom a sociálnom systéme, ale i v zdravotnom a vzdelávacom vo väzbe na zmeny v spôsobe fungovania trhu práce.

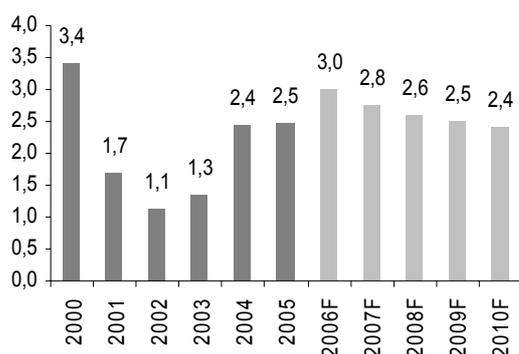
Stredoeurópsky región

Okrem eurozóny ekonomika SR citlivo reaguje aj na vývoj susedných ekonomík v stredoeurópskom regióne, predovšetkým v Českej republike. V porovnaní s relatívne slabšou výkonnosťou svetovej ekonomiky si hospodársky rast týchto krajín zachováva imponantnú dynamiku. Česká republika, podobne ako Slovensko, zaznamenala v minulom roku reálny rast 6,1%. Napriek zvýšenej neistote kvôli politickým udalostiam, ktorej v tomto roku čelil celý stredoeurópsky región, majú tieto krajiny dobrú perspektívu ďalšieho rozvoja. Prebiehajúce reformy vo viacerých krajinách by mali vytvoriť prostredie atraktívne pre investorov a urýchliť tak proces dobiehania za európskymi krajinami. Otvorenosť týchto krajín naznačuje, že očakávané oživenie v eurozóne môže v nasledujúcich rokoch pozitívne prispieť k ich hospodárskemu rastu.

Vplyv vonkajšieho prostredia na slovenskú ekonomiku

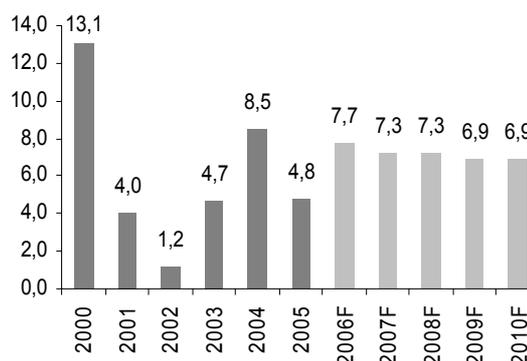
Otvorenosť slovenskej ekonomiky predurčuje jej závislosť na vývoji svetovej ekonomiky. Prognózy OECD naznačujú, že v tomto roku by malo u najvýznamnejších obchodných partnerov Slovenska nastať očakávané oživenie. Exportom vážený reálny rast HDP⁵ najdôležitejších obchodných partnerov SR by mal akcelerovať z 2,5% v roku 2005 na 3,0% v roku 2006. Zrýchlenie hospodárskeho rastu týchto krajín by malo vytvoriť väčší priestor na strane dopytu, preto v nasledujúcich rokoch možno očakávať rast ich dovozov, a teda exportov zo Slovenska.

Vážený rast HDP obch. partnerov SR (%)



Zdroj: OECD, MF SR, máj 2005

Vážený rast importov obch. partnerov SR (%)



Zdroj: OECD, MF SR

⁵ Ako váhy boli použité podiely jednotlivých krajín na exporte Slovenska. V rokoch 2006-2010 boli použité fixné váhy z roku 2005.

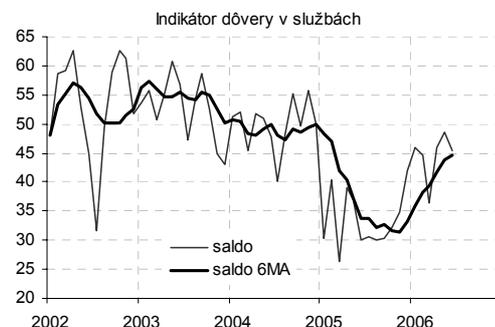
I.2. Domáce očakávania

Napriek niektorým nepriaznivým faktorom, ako sú rastúce ceny ropy alebo politická neistota, očakávania ekonomických subjektov sú od začiatku roka 2006 prevažne pozitívne. Hodnota indikátora **ekonomického sentimentu (IES)** ⁶ od februára postupne rástla a v júni dokonca dosiahla svoju **historicky najvyššiu úroveň**. Je to veľmi pozitívny signál, ktorý potvrdzuje doterajšie očakávania relatívne silného rastu ekonomiky v nasledujúcich štvrtrokoch.

Očakávania v jednotlivých sektoroch

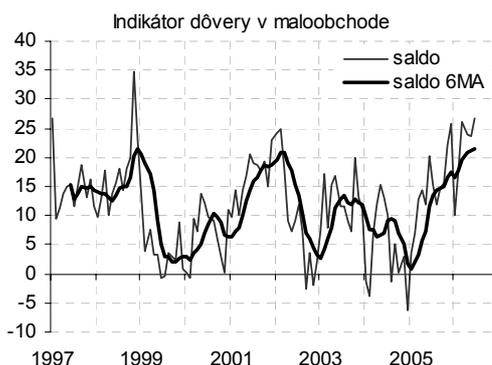
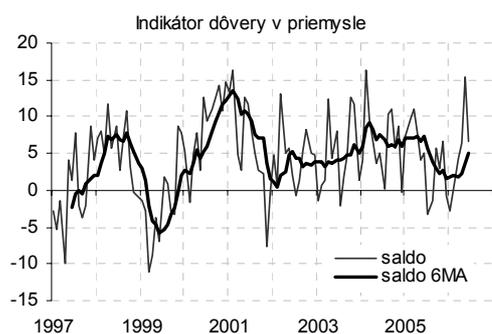
- Najdôležitejším komponentom v celkovom IES je **indikátor dôvery v priemysle**, ktorý sa po dočasnom poklese v 3Q 2005 (aj v súvislosti s vývojom ceny ropy na svetových trhoch) vracia od začiatku 2006 na rastúcu trajektóriu. Súvisí to najmä s trendom celkového dopytu po priemyselných výrobkoch. Vývoj zložky „očakávaný objem priemyselnej produkcie“ by mal predpovedať smer vývoja priemyselnej produkcie. Rastúci trend očakávaní výrobcov teda len potvrdzuje doterajšie predpoklady o ďalšom oživovaní priemyselnej výroby v nasledujúcich mesiacoch.
- Pokračovanie silného rastu stavebníctva signalizuje **indikátor dôvery v stavebníctve**. Ten sa vďaka dopytu a očakávanému počtu zamestnaných v sektore dlhodobo zlepšuje a zdá sa, že stavebníctvo bude aj v budúcnosti profitovať z realizácií zahraničných investícií a vládnych investícií do infraštruktúry.
- Od začiatku roka 2005 nabral **indikátor dôvery v maloobchode** výrazný vzostup a stále si ho aj udržuje. Vývoj dôvery v maloobchode odzrkadľuje predovšetkým zlepšujúcu sa podnikateľskú situáciu a podmienky na trhu práce. Podľa vývoja jeho zložky „očakávané tržby“ predpokladáme mierne prechodné spomalenie rastu tržieb v najbližšom období, nie však v celkovom trende.
- Vývoj poslednej zložky celkového IES - **indikátora spotrebiteľskej dôvery** - je od začiatku 2006 opäť pozitívny a spolu s indikátorom dôvery v maloobchode dosiahol v júni svoje ročné maximum. Toto zlepšenie dôvery spotrebiteľov jednoznačne nadväzuje na zlepšujúce sa podmienky na trhu práce a na odhadovaný vývoj celkovej ekonomiky. V nasledujúcom období však existuje riziko zvyšujúceho sa pesimizmu a obáv v kruhu spotrebiteľov v dôsledku vyššej inflácie.
- Rast reálnych miezd sa najvýraznejšie prejavuje v akcelerácii služieb. Potvrdzuje to aj **indikátor dôvery v službách**, ktorý sa od polovice 2005 pohybuje po rastúcej trajektórii - na rozdiel od vývoja v prvej polovici minulého roku už v súlade s tržbami v službách.

Indikátory ekonomického sentimentu a dôvery v službách



⁶ T.j. agregovaný indikátor domácich krátkodobých očakávaní v priemysle, stavebníctve, maloobchode a očakávanej spotrebiteľskej dôvery (na tri mesiace dopredu)

Indikátory dôvery podľa jednotlivých sektorov *)



*) 6MA – 6 mesačný kĺzavý priemer

Zdroj: ŠÚ SR, MF SR

I.3. Prehľad súčasných trendov

Slovenská ekonomika naďalej pokračuje v pozitívnom vývoji s dobrými vyhliadkami pre nastávajúce obdobie. **Reálny rast ekonomiky** začal v druhej polovici 2005 výrazne akcelerovať (6,3% resp. 7,6%) a vysoké tempo sa udržalo aj v **1. štvrtroku 2006 na úrovni 6,3%**. Rast reálnych miezd sa síce najmä vplyvom vyššej inflácie v roku 2006 relatívne (po vysokom raste v 2005) zmiernil, ale rast **zamestnanosti** v 1. štvrtroku na úrovni 3,7%⁷ dosiahol svoje **10-ročné maximum**. Miera nezamestnanosti sa tak aj podľa metodiky VZPS po prvý raz od 90-tych rokov dostala pod úroveň 15%.

Na druhej strane, dôležitý indikátor rovnovážneho vývoja - **inflácia** - sa vyvíja horšie ako sa v predpokladalo pri zostavovaní rozpočtu na rok 2006. Napriek lepším predpovediam o zahraničnom obchode zaostáva za pôvodnými očakávaniami aj **bilancia bežného účtu**, avšak úroveň deficitu nepredstavuje riziko vzniku ekonomickej nerovnováhy a nestability.

Okrem ekonomických faktorov vplývali na vývoj niektorých indikátorov ekonomiky SR aj **metodické zmeny** v ich vykazovaní. ŠÚ SR reviduje ročné národné účty za roky 1995 – 2004 a odhad pre 2005. V súčasnosti sú dostupné vybrané ukazovatele výrobnjej, dôchodkovej a výdavkovej metódy výpočtu hrubého domáceho produktu (HDP) za roky 2000 – 2004 a odhad vybraných ukazovateľov za rok 2005, a to v bežných aj stálych cenách. Upravené boli aj štvrtročné účty. Revízia sa zamerala jednak na spresnenie niektorých údajov a hlavne na implementáciu nových metodických postupov vyplývajúcich z nariadenia EÚ a odporúčaní Eurostatu.

⁷ Podľa výberového zisťovania pracovných síl

Revíziou sa hodnoty a rasty HDP a väčšiny jeho zložiek viac alebo menej zvýšili. Na túto skutočnosť bolo potrebné obzvlášť brať zreteľ pri aktualizácii odhadov príjmov, výdavkov a posudzovaní celkovej pozície verejných financií. Revidované indikátory sú totiž vyššie nielen vplyvom lepšieho ekonomického vývoja, ale aj vplyvom metodických zmien ich vykazovania, ktoré však **nezvyšujú daňové príjmy**. Na druhej strane, bilancia verejných financií posudzovaná k vyššiemu HDP bez zohľadnenia rozsahu metodických vplyvov spôsobuje nechcené uvoľnenie fiškálnej politiky; rozpočtovanú hodnotu podielového ukazovateľa deficitu je totiž možné dosiahnuť pri vyšších výdavkoch. Tento prístup by bol kontraproduktívny vzhľadom na potrebu urýchľovania konsolidácie verejných financií pred vstupom do eurozóny a tiež vzhľadom na odporúčania EK - v tzv. „dobrých časoch“ znižovať medziročne podiel deficitu na HDP o viac ako 0,5 p.b.. Konkrétnejšie informácie o metodických zmenách sú prezentované v samostatnej podkapitole a o väzbe na verejné financie v kapitole II.

I.3.1. Hospodársky rast

Charakteristika rastu

- Pokračuje **vysoká dynamika rastu ekonomiky** (6,3% v 1Q2006) - druhá najvyššia v stredoeurópskom regióne (v 1Q2006: ČR 7,4%, HU 4,6% a PL 5%).
- Vysoký rast je od 2Q2004 ťahaný **domácim dopytom**, avšak v súvislosti s nábehom automobiliek by mal už v druhej polovici 2006 domáci aj zahraničný dopyt prispievať k rastu ekonomiky rovnakým podielom.
- Po výraznom zrýchlení v 2005 sa **rast reálnych miezd** začiatkom roka 2006 spomalil (aj v dôsledku vyššej inflácie); tento trend sa očakáva aj v priebehu celého roka 2006.
- **Reálny rast spotreby domácností** odráža najmä pozitívny vývoj miezd a zamestnanosti akcelerujúci v roku 2005 a na miernejšej úrovni pokračoval aj v roku 2006 (v 2005 rast 7,2%, v 1Q2006 6,6%), kedy nadväzoval na rekordný rast **zamestnanosti** 3,7%. Existujú signály o pokračovaní pozitívneho trendu aj v ďalšom období, aj keď o niečo nižším tempom (vplyv rastu výkonu ekonomiky na kúpnu silu, dôveru, očakávania a správanie sa občana). Reálny rast bude nižší aj v dôsledku rastu cien energií a miery inflácie v nadväznosti na vývoj ceny ropy na svetových trhoch.
- Výraznejšie rástli aj **investície**, v 1Q2006 tempom 16,1% (nadväzovali na silnú akceleráciu v období 2Q2005-4Q2005 v rozmedzí 12,1%-19,5%, trojnásobné tempo oproti roku 2004). Príchod dôležitých zahraničných investorov, rast vládnych investícií, príliv fondov EÚ, ale aj vyššia ziskovosť firiem vytvárajú spoločne dobré podmienky pre zrýchľovanie rastu investícií a tým aj rastového potenciálu slovenskej ekonomiky. V ďalšom období však očakávame postupné spomalenie rastu investícií najmä v dôsledku finalizácie rozsiahlej výstavby automobilového priemyslu a tiež postupného zvyšovania úrokových sadzieb.
- V súčasnosti rast spotreby a investícií neznamena významnejšie riziko pre udržanie úrovne **deficitu obchodnej bilancie a bilancie bežného účtu** na bezpečnej úrovni.
- Negatívny vplyv **čistého zahraničného dopytu** na rast ekonomiky sa v 1. štvrtroku 2006 oproti predchádzajúcemu obdobiu zmiernil a do konca roka predpokladáme pozitívny obrat. V dôsledku oživenia exportu (hlavne v automobilovom priemysle), ale aj spomalenia rastu domáceho dopytu očakávame návrat pozitívneho príspevku reálneho čistého zahraničného obchodu k rastu ekonomiky.
- **Negatívnym rizikom budúceho vývoja je naďalej cena ropy**, ktorá bude oslabovať aj rast ekonomiky - tak cez priame, ako aj cez nepriame kanály (cez zahraničný dopyt). Na druhej strane, pozitívnym rizikom je rýchlejší nábeh produkcie nových automobilových závodov roku 2006 s možnými silnejšími vplyvmi na ekonomiku.

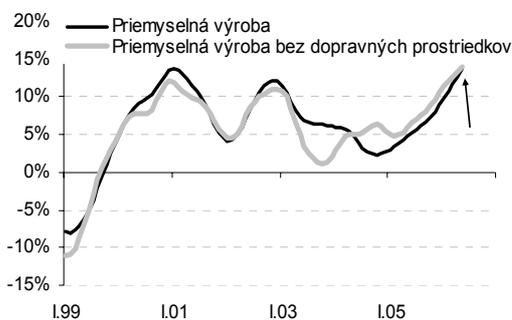
Produkčná stránka ekonomiky

Podľa predbežných zistení ŠÚ SR v 1. štvrťroku 2006 dosiahla ekonomika, podobne ako v predchádzajúcich štvrťrokoch, vysoký reálny rast, a to 6,3%. Reálny vývoj ekonomiky sa pohybuje približne na úrovni rastu potenciálneho produktu, ktorý stále profituje najmä z rastu celkového faktora produktivity, pričom v súčasnosti silno rastie aj zamestnanosť. Pozitívny vývoj sa prejavil aj na raste zisku podnikov – hospodársky výsledok nefinančných korporácií medziročne vzrástol o 10,3%, pričom kladný hospodársky výsledok dosiahli takmer všetky odvetvia (najmä v doprave, poštách a telekomunikáciách a v priemyselnej výrobe) s výnimkou poľnohospodárstva; z hľadiska charakteru zisk vzrástol v odvetviach produkujúcich trhové výrobky a klesol v odvetviach poskytujúcich služby. Na druhej strane vo finančných korporáciách sa tvorba zisku znížila, najmä vplyvom hospodárenia peňažných finančných inštitúcií.

Z hľadiska **odvetvovej štruktúry**⁸ možno konštatovať, že rast HDP bol generovaný už tradične najmä **priemyslom** (príspevok 2,8 p.b.), a prekvapivo ešte vyšším príspevkom skupiny sektorov veľko- a maloobchod, hotely, reštaurácie, doprava, skladovanie, pošty a telekomunikácie (3,2 p.b.). Aj tento indikátor signalizuje pretrvávajúci silný domáci dopyt. Príspevok stavebníctva k tvorbe HDP sa naďalej udržiava na dobrej úrovni (0,6 p.b.).

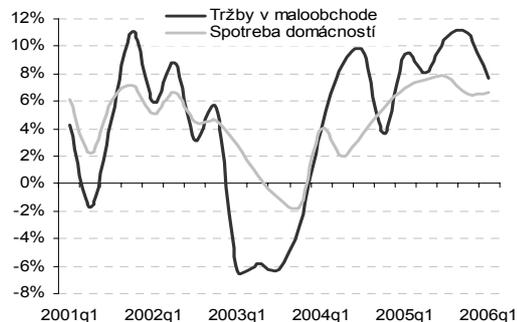
Priemyselná výroba je dlhodobo ťahaná sektormi výroby kovov, strojov a elektrických a optických zariadení. V 1. kvartáli 2006 dosiahla priemerný rast 10,6%, avšak po eliminácii vplyvu ešte utlmenej automobilovej výroby vzrástla až o 12,5%. V máji 2006 sa tento rozdiel vďaka obnoveného nábehu výroby v automobilke Volkswagen výrazne zúžil - rast celej priemyselnej výroby sa zvýšil na 14,4%, kým priemyselná výroba bez výroby dopravných prostriedkov vzrástla o 14,1%. V porovnaní s rokom 2005, **reálne tržby v maloobchode** vykazujú v tomto roku síce nižší, ale stále významný rast (priemer v 1Q2005 je 7,7% a za apríl a máj 2006 je 9,0%) a indikujú pretrvávajúci silný spotrebiteľský dopyt. Naopak, priemerný **rast reálnych tržieb v priemysle** dosiahol za prvých päť mesiacov dvojnásobný rast (10,4%) ako v roku 2005. Tento pozitívny výsledok je spôsobený obnoveným nábehom výroby v automobilovom sektore a v spracovaní ropy a koksu. **Kompozitný indikátor rastu reálnych tržieb vo vybraných odvetviach (VO)** taktiež indikuje pokračovanie dynamického rozvoja ekonomiky; v 1. štvrťroku 2006 narástol o 12,4% a v priemere za apríl a máj o 10,8 %.

Automobilová výroba sa rozbícha
(vývoj trendov medziročného rastu po mesiacoch vrátane mája 2006)



Zdroj: ŠÚ SR, MF SR

Tržby v maloobchode indikujú relatívne silnú spotrebu
(vývoj reálneho rastu po štvrťrokoch)



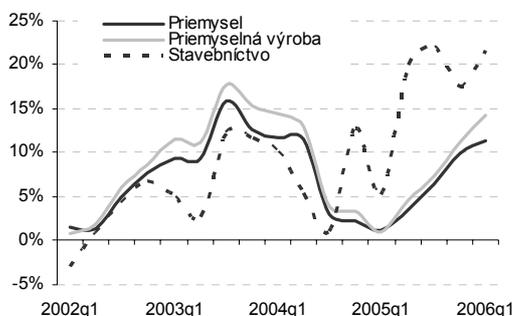
Zdroj: ŠÚ SR, MF SR

⁸ Po revízií štvrťročných národných účtov, úplná dezagregovaná štruktúra HDP podľa odvetví zatiaľ nie je k dispozícii.

Doposiaľ zverejnené údaje za 2. štvrťrok 2006 indikujú, že napriek rastúcim cenám ropy sa udrží rast ekonomiky aj v ďalšom kvartáli, a to približne v nezmenenom tempe. Vývoj tržieb vo vybraných odvetviach a priemyselná produkcia dokonca poukazujú na možné mierne zvýšenie dynamiky.

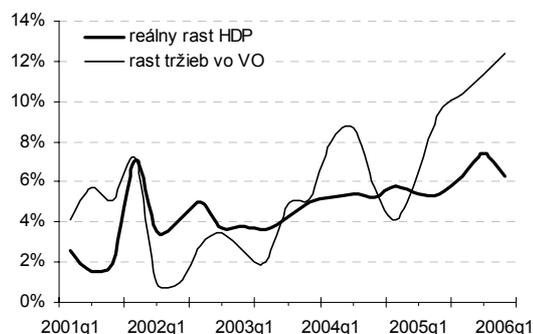
Reálne tržby v priemysle aj v stavebníctve akcelerujú

(ročný rast po štvrťrokoch)



Zdroj: ŠÚ SR, MF SR

Vážený reálny rast tržieb vo vybraných odvetviach značí ďalší rozvoj dynamiky reálneho rastu HDP



Zdroj: ŠÚ SR, MF SR

Vývoj a štruktúra dopytu

Reálny rast ekonomiky bol v prvom štvrťroku 2006 opäť na jednej strane **generovaný domácim dopytom** a na druhej strane **tlmený zvýšeným dovozom**. Tento trend pretrváva už od 2Q2004, výnimkou bol len tretí štvrťrok 2005, kedy rast vývozov prevyšoval rast dovozov. Domáci dopyt (spolu so štatistickou odchýlkou) v 1Q2006 prispel 8,8 percentuálnymi bodmi k rastu HDP a ťahaný bol kombináciou súkromnej spotreby a stále významných fixných investícií. Spotreba verejnej správy v prvom štvrťroku prispela k rastu HDP relatívne výraznejšie ako zvyčajne (1,1 p.b.); podľa predbežných odhadov bol rast spotreby odrazom vyššej spotreby materiálu a energie a vyšších úhrad zdravotných poisťovní za poskytovanú zdravotnú starostlivosť, z toho najviac za nemocničnú. Keďže dovozy tovarov a služieb naďalej rástli rýchlejšie ako vývozy (v bežných aj v stálych cenách), čistý **zahraničný dopyt**, teda vývoz výrobkov a služieb znížený o ich dovoz, mal opäť negatívny vplyv na rast HDP (-2,5 p.b.).

Reálny rast **konečnej spotreby domácností** od 3. kvartálu 2004 postupne akceleroval a v roku 2005 dosiahol svoje rekordné hodnoty⁹ s priemerom 7,2%. V prvom kvartáli 2006 sa rast mierne spomalil na stále silných 6,6%. Spomínaný priebeh pozitívneho vývoja rastu spotreby bol odrazom výraznej akcelerácie reálnej mzdovej bázy¹⁰ v 2005 s priemerom 8,5% a následného spomalenia na 6,8% v 1Q2006 v dôsledku miernejšieho rastu reálnych miezd. Tento silný potenciál mzdovej bázy v 2005 umožnil zvýšenie miery úspor obyvateľstva (hrubé úspory/hrubý disponibilný dôchodok) o 0,5 p.b. na 7,8%. Údaje z 1Q2006 ukazujú, že táto fáza zvyšovania miery úspor sa koncom 2005 ukončila a spotrebitelia znovu použijú väčší podiel svojich disponibilných príjmov na spotrebu ako v predchádzajúcich obdobiach. Očakávame však, že tento jav bude znovu dočasný, to znamená, že rast spotreby bude od budúceho roka znovu pod úrovňou rastu mzdovej bázy.

⁹ Z hľadiska metodologickej čistoty je v súčasnosti korektné posudzovať len obdobie počnúc rokom 2000.

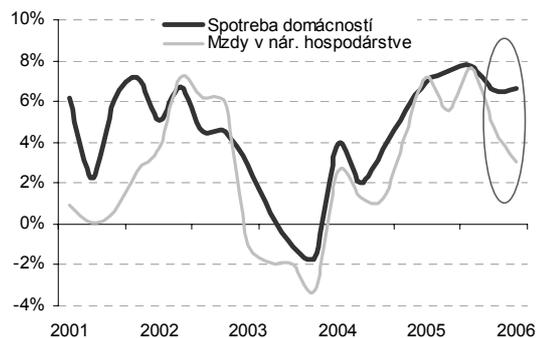
¹⁰ Pod pojmom mzdová báza rozumieme objem vyplatených miezd, ktorý je vypočítaný ako súčin priemernej mzdy v NH a počtu zamestnaných osôb podľa metódy VZPS.

HDP je stále ťahaný domácim dopytom (vývoj po štvrtrokoch vrátane 1.Q.2006)



Zdroj: ŠÚ SR

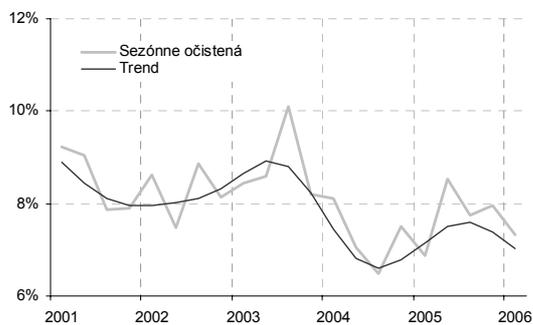
Spotreba v 1Q2006 generovaná už rastom zamestnanosti s poklesom miery úspor (vývoj reálneho rastu spotreby domácností a miezd)



Zdroj: ŠÚ SR, MF SR

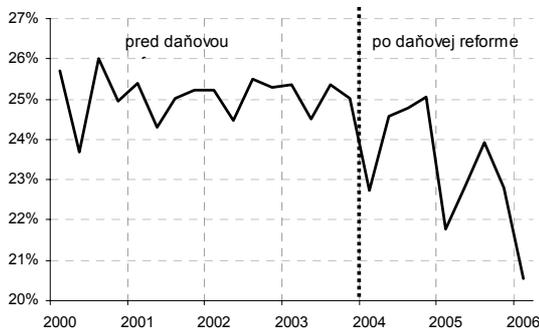
Dobrý vývoj spotreby v 1Q2006 bol umožnený hlavne solídnym rastom hrubých bežných príjmov domácností, o 11,1% v b.c. (najsilnejšie rástol už tradične zmiešaný dôchodok, o 17,2% v b.c.). Na druhej strane, aj keď bežné výdavky rástli rýchlejšim tempom ako v 2005, 4,9% v b.c., rast hrubých disponibilných príjmov domácností dosiahol svoje maximum na úrovni 12,8%.

Rastúci trend miery úspor sa otočil Miera úspor = hrubé úspory domácností/hrubý disp. dôchodok



Zdroj: ŠÚ SR, MF SR

Podiel bežných výdavkov na bežných príjmoch obyvateľstva sa znižuje – viac prostriedkov na spotrebu a úspory



Zdroj: ŠÚ SR, MF SR

Napriek postupne sa zvyšujúcim úrokovým mieram naďalej pretrvával aj relatívne vysoký rast objemu **úverov obyvateľstvu**; z mesačného vývoja však badať jeho mierne spomalenie. V 1. štvrtroku 2006 sa priemerný objem stavu úverov obyvateľstvu medziročne zvýšil o 41,1%, čo v absolútnych číslach predstavuje nárast o 49,8 mld. Sk. Ich celkový objem má však stále relatívne nízke hodnoty. Pomer celkových úverov k hrubému disponibilnému dôchodku ¹¹ stúpol na 18,6%, čo je stále pod úrovňami, ktoré sú bežné v krajinách EÚ (v celkovej eurozóne až 80% ¹²). Rast **vkladov obyvateľstva** sa od začiatku roka 2006 výrazne zrýchľuje: z 1,4 percentného priemerného medziročného rastu v 2005 sa postupne dostal na májovú úroveň až 9,3%. Pripisujeme to zvyšujúcim sa úrokovým mieram, ktoré pomáhajú zatriktívňovať vklady oproti alternatívnym formám investovania.

¹¹ Ide o sumu disponibilného dôchodku za posledné 4 štvrtroky (2Q2005-1Q2006).

¹² údaj za 2004

Vývoj parciálnych mesačných indikátorov signalizuje pokračujúci, i keď relatívne miernejší rast spotreby – priaznivo sa totiž vyvíja rast maloobchodných tržieb a zamestnanosti, ale aj reálnych miezd. Za prvé dva mesiace 2. štvrťroka narástli maloobchodné tržby o 9,0%, zamestnanosť o 2,7%, avšak rast reálnych miezd sa zmiernil – vo vybraných odvetviach¹³ (VO) vzrástli o 2,0%. Na základe uvedených skutočností možno predpokladať ďalší silný, i keď relatívne miernejší rast spotreby domácností aj v roku 2006.

Spotreba verejnej správy v danom roku je štandardným spôsobom určovaná schváleným rozpočtom verejnej správy. V 1. štvrťroku 2006 sa podľa predbežných zisťovaní a odhadov ŠÚ SR (podľa metodiky ESA 95) zvýšila o 12,3% v b.c. a reálne o 6,7%, a tak k rastu HDP prispela 1,1 percentuálnymi bodmi, t.j. vyšším dielom ako zvyčajne. Vyšší rast bol spôsobený jednak rastom spotreby materiálu a energie, ale hlavne rastom úhrad zdravotných poisťovní za poskytnutú zdravotnú starostlivosť, najmä nemocničnú. Spotrebu za rok 2006 predpokladáme v súlade s rozpočtovanými výdavkami na rok 2006.

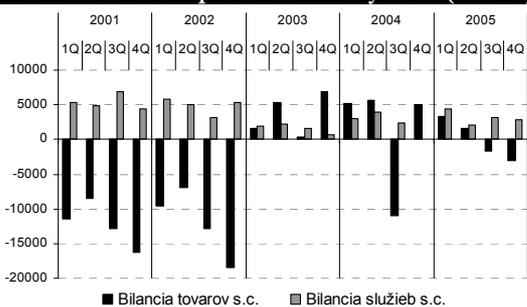
Tvorba hrubého fixného kapitálu už niekoľko štvrťrokov po sebe prispieva značným podielom k rastu reálnej ekonomiky. V 1. štvrťroku 2006 vzrástla o 16,1% a vygenerovala až 3,7 p.b. rastu HDP. Podstatnú časť investícií realizovali nefinančné korporácie v sektore priemyselnej výroby, a to formou nákupu hlavne strojov. Nárast investícií znamená prísľub ďalšieho rastu HDP v budúcnosti. V ďalšom období však očakávame postupné zníženie rastu investícií a predpokladáme, že silný rast HDP bude ťahaný aj zahraničným dopytom.

Tvorba hrubého fixného kapitálu (monitorovaná v bežných cenách) vzrástla už tradične najmä vďaka investíciám nefinančných korporácií (s rastom 27,1% vytvorili vyše 70% investícií); 23,4% investícií sa vytvorilo v sektore domácností, avšak s podstatne nižším medziročným rastom 2,2%. Z hľadiska klasifikácie produkcie sú dominantné investície do strojov (vzrástli o 23,2% a ich podiel činí 62,6%) a do stavieb (vzrástli o 11,5%; podiel prevyšuje 30%). Z hľadiska odvetvovej klasifikácie k rastu investícií prispel hlavne sektor priemyselnej výroby (nárast o 23,3%). V rámci neho nastal zvrät v investíciách do výroby dopravných zariadení; kým v roku 2005 sa investície v sektore približne strojnásobili (vzrástli o 225% až 365% a tvorili v priemere 23,7% investícií do priemyselnej výroby), v 1. štvrťroku 2006 prepadli o medziročných 0,1%. Signalizuje to koniec mohutných investícií do nových výrobných závodov, ako aj do modernizácie výrobných linky v súvislosti s prechodom na nový výrobný program. Nábeh produkcie v tomto odvetví od začiatku roka, ale hlavne v máji, sa už ukazuje v raste tržieb a priemyselnej produkcie.

Čistý reálny vývoz výrobkov a služieb sa za 1.štvrťrok 2006 (v stálych cenách roku 1995) nachádzal v deficite o veľkosti 8,4 mld. Sk a oproti rovnakému obdobiu 2005 (deficit 1,5 mld. Sk) sa zhoršil cca o 2,4% HDP; celkový dovoz rástol rýchlejšie ako vývoz, avšak akceleroval aj celkový obrat. Rast **reálneho vývozu výrobkov a služieb** sa medziročne výrazne zrýchlil na 18% (zo 9,7% v 1. štvrťroku 2005 a 13,5% za celý rok 2005) a očakávaný nábeh výroby najmä v automobilovom priemysle signalizuje vysoký rast celkového exportu pre celý rok 2006. Rast reálneho **dovozu výrobkov a služieb** sa v 1.štvrťroku 2006 zrýchlil ešte viac, na 20,8% (oproti 11,6% v 1. štvrťroku 2005 a 15,5% za celý rok 2005), lebo reflektoval nielen vývoj vývozu, ale aj stále akcelerujúci domáci dopyt. Čo sa týka príspevku služieb do celkovej bilancie zahraničného obchodu v stálych cenách, bol tento v roku 2005 pozitívnejší ako príspevok bilancie tovarov. Opakovala sa tak situácia z predchádzajúcich rokov s výnimkou roku 2003 (ktorý bol veľmi silný v exportoch tovarov).

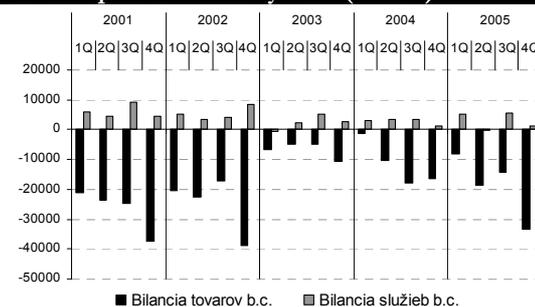
¹³ Vážený priemer rastov reálnej mzdy v jednotlivých vybraných sektoroch, pričom ako váhy sú použité počty pracujúcich v daných sektoroch.

Bilancia tovarov a bilancia služieb v stálych cenách roku 1995 podľa metodiky ESA (mil Sk)



Zdroj: ŠÚ SR, MF SR

Bilancia tovarov a bilancia služieb v bežných cenách podľa metodiky ESA (mil Sk)



Zdroj: ŠÚ SR, MF SR

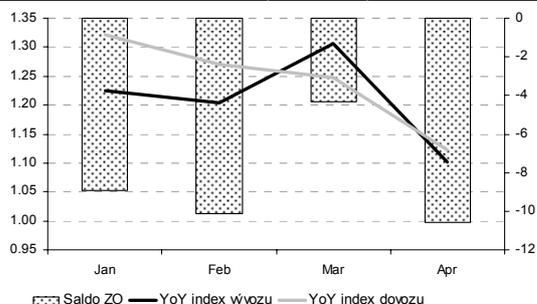
Vývoj čistého vývozu výrobkov a služieb v **bežných cenách** (bez očistenia o cenové vplyvy) však zaznamenáva zjavnejšie zhoršenie v porovnaní s rokom 2005 – kým v 1. štvrtroku 2005 bol zaznamenaný deficit cca 3,4 mld. Sk, v 1. štvrtroku 2006 skončila bilancia s deficitom viac ako 18,8 mld. Sk. Príčinou rozdielu medzi vývojom v bežných a stálych cenách je pretrvávajúci rýchlejší rast cenového deflátoru dovozov (také isté reálne množstvo tovarov a služieb sa doviezlo za viac peňazí ako pred rokom) ako deflátoru vývozov (ceny vývozov rastú pomalšie ako dovozov). Znamená to, že oproti predchádzajúcemu roku poklesla výhodnosť cenových podmienok zahraničného obchodu (ToT-index klesá - viď príloha). Pod tento fakt sa podpísal najmä pre nás nevýhodný vývoj svetových cien ropy. Nominálny vývoj vývozu a dovozu však odrážal celkový vplyv viacerých faktorov - vývoj rozdielnych cenových relácií doma a v zahraničí (najmä u dominantných obchodných partnerov), vývoj cien energetických surovín (aj okrem spomenutej ropy) a taktiež vplyv výmenného kurzu koruny (najmä voči referenčnej mene Euro a následne voči USD).

Vďaka vysokej dynamike exportu a importu v 1. štvrtroku 2006 oproti úrovni rovnakého obdobia predchádzajúceho roka stúpila otvorenosť slovenskej ekonomiky na 169,9% HDP (podiel celkového obratu na HDP v bežných cenách) a ďaleko predstihla úroveň spred roka (146,8% v 1Q2005); pritom exportná výkonnosť slovenskej ekonomiky sa zvýšila na 82,2% (zo 72,9%; podiel exportu tovarov a služieb v b.c. voči HDP) a ešte viac stúpila závislosť ekonomiky od dovozu, na 87,3% HDP (zo 73,9%). Úroveň exportnej výkonnosti sa tradične držala pod dovoznou náročnosťou a v porovnaní s prvým kvartálom predchádzajúceho roka sa dokonca nevýhodnosť relácie mierne prehĺbila.

V januári až apríli 2006 nastalo v porovnaní s rokom 2005 zhoršenie vo vývoji **tovarovej bilancie**, ktorá je určujúcou zložkou pre vývoj celkového čistého exportu SR; deficit sa zvýšil z 21,2 mld. Sk na takmer 34 mld. Sk, t.j. cca o 2,2% HDP. Uvedené zhoršenie vo vývoji zahraničného obchodu sa neočakávalo v takom rozsahu, jeho miera sa pravdepodobne bude v ďalších mesiacoch roka 2006 znižovať. Horší výsledok bilancie je na strane **dovozu** poznačený najmä dvomi faktormi - vývojom svetových cien ropy a ich vplyvu na dovozy v triede „palivá a mazivá“ a tiež pretrvávajúcimi vysokými investičnými dovozmi a v menšej miere aj tovaru spotrebného charakteru; podiel dopravných zariadení, ich častí a príslušenstva na dovoze však klesol z 17,7% v 1Q2005 na 15,4% v 1Q2006. Na strane **exportu** bolo cítiť dozvuky z obnovy v automobilovom priemysle s prechodným výpadkom v produkcii a exporte. Celkový export tovarov síce dosahoval najmä počas 1. kvartálu mimoriadne vysoké hodnoty, avšak s výnimkou mesiaca marec rástol pomalšie ako import (v marci dosiahol jeho medziročný rast rekordných 30,6%). Rast bol podporený najmä vývozom spotrebných tovarov, palív a mazív a postupným zregenerovaním dynamiky v automobilovom sektore, ktorý by podľa očakávaní mal v priebehu roka 2006 zaznamenať už spomínané oživenie. Nasvedčuje tomu i skutočnosť, že aj keď v prvom kvartáli 2006

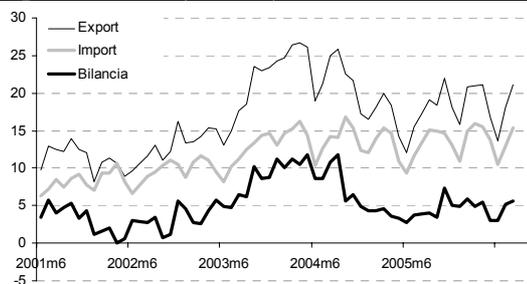
predstavoval podiel exportu dopravných zariadení, ich častí a príslušenstva na celkovom exporte ešte len 24,5% (v porovnaní s 26,4% za rovnaké obdobie minulého roku), trend bol rastúci - vo februári a marci vzrástol tento podiel oproti januáru o takmer 7,0 p.b.. Export spotrebných tovarov bol ťahaný hlavne kovospracujúcim a elektrotechnickým priemyslom.

Medziročné indexy importu a exportu tovarov a ich mesačné bilancie (v mil. Sk) v roku 2006



Zdroj: ŠÚ SR

Vývoz, dovoz a bilancia mot. vozidiel, ich častí a príslušenstva (mld. Sk)

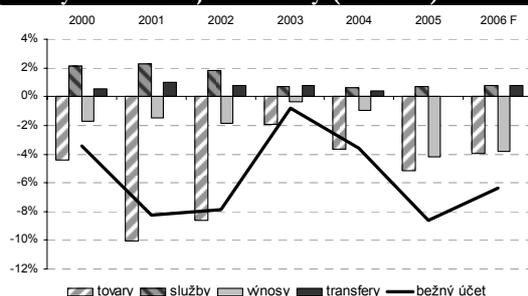


Zdroj: SU SR, MF SR

Platobná bilancia

Relatívne zhoršenie **obchodnej bilancie** oproti roku 2005 sa prirodzene prejavilo aj na stave **bežného účtu**, ktorý podľa údajov NBS skončil v 1. štvrtroku 2006 schodkom vo výške 27,9 mld. Sk (v rovnakom období minulého roka dosiahol schodok 7,6 mld. Sk). K prehĺbeniu deficitu BÚ prispelo tiež výrazné zhoršenie **bilancie výnosov** a **bilancie služieb**. Deficit výnosov vzrástol (medziročne cca o 6,0 mld. Sk), pretože zvýšenie platieb dividend priamym investorom prevýšilo rast príjmov z rezerv NBS a hrubých príjmov slovenských občanov pracujúcich v zahraničí (vplyv nižšie uvedených metodických zmien). Pozitívny vplyv **bilancie služieb** sa znížil, a to i napriek zlepšeniu čistej pozície v dopravných službách (vplyvom všeobecného zvýšenia príjmov v doprave). Dôvodom bolo pomerne výrazné zníženie kladného salda v cestom ruchu a mierne zhoršenie zápornej bilancie v iných službách (znížením príjmov väčšiny zložiek).

Bežný účet PB a jeho zložky (% HDP)



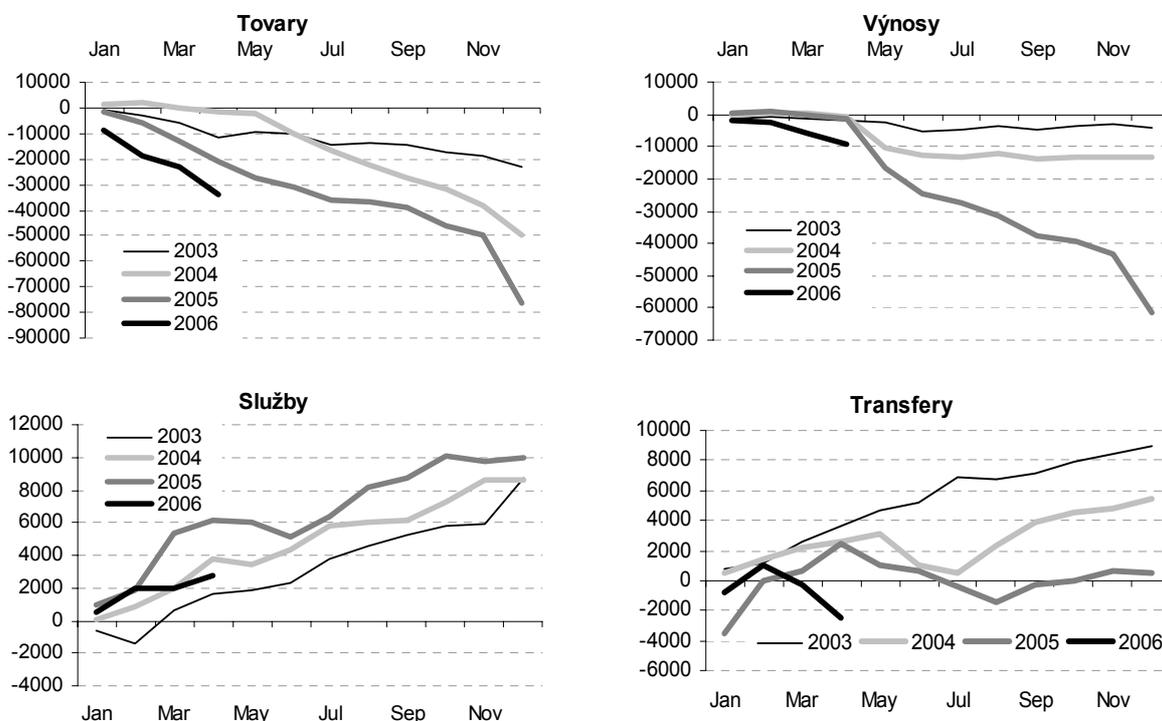
Zdroj: NBS, MF SR

Uvedené pohyby na bežnom účte a v jeho položkách počas 1. kvartálu 2006 oproti počiatku roku 2005 boli pravdepodobne ešte ovplyvnené **dvoma metodickými zmenami** (uvádzanými v platnosť začiatkom roka 2005) týkajúcimi sa zaradenia niektorých položiek do bilancie výnosov, resp. bilancie bežných transferov. **Bilancia výnosov** bola touto zmenou ovplyvnená dvoma protichodne pôsobiacimi metodickými zmenami - **1)** na strane platieb: zahrnutím platieb reinvestovaného zisku a **2)** na strane inkás: zahrnutím hrubých príjmov pracovníkov SR pracujúcich v zahraničí namiesto čistých príjmov, čo mierne znižuje

negatívny efekt predchádzajúcej zmeny na bilanciu výnosov. Rozdiel medzi hrubými a čistými príjmami, t.j. dane a sociálne príspevky, ktoré sa platia zahraničiu, sú podľa novej metodiky vykazované v rámci **bežných transferov** a zhoršujú ich výslednú bilanciu. Metodická zmena vo vykazovaní reinvestovaného zisku síce zhoršuje stav BÚ, ale neovplyvňuje celkovú platobnú bilanciu (ako protiváha je vedený aj na finančnom účte); súčasne zmena vo vykazovaní príjmov pracujúcich v zahraničí zlepšuje bilanciu výnosov a zhoršuje bilanciu bežných transferov, avšak neovplyvňuje celkovú pozíciu bežného účtu. Najvýraznejší efekt týchto zmien bol pozorovateľný medzi rokmi 2004 a 2005 a je jasne viditeľný aj na grafe položiek bežného účtu platobnej bilancie.

Spomenuté vplyvy v bilancii jednotlivých zložiek bežného účtu sú jasne viditeľné v porovnaní s ich vývojom v minulých rokoch a sú uvedené v nasledujúcich grafoch.

Vývoj bilancie zložiek bežného účtu platobnej bilancie SR v rokoch 2003 - 2006 (v mil. Sk)



Zdroj: NBS, MF SR

Priame zahraničné investície

Saldo priamych zahraničných investícií (majetková účasť a reinvestovaný zisk v SR - ďalej PZI) v 1. štvrtroku 2006 dosiahlo 14,34 mld. Sk. Saldo PZI predstavovalo v rovnakom období roku 2005 8,6 mld. Sk a teda rok 2006 mal podstatne lepší štart, a to i napriek niektorým obmedzeniam (spojeným s predvolebným obdobím) týkajúcich sa najmä predaja pôdy zahraničným investorom. Uvedených 14,34 mld. Sk pozostávalo z tvorby reinvestovaného zisku vo výške 10,5 mld. Sk a zo zvýšenia majetkovej účasti zahraničných investorov vo výške 3,84 mld. Sk.

Čo sa týka štruktúry PZI v roku 2005 (posledné oficiálne informácie), v podnikovej sfére predstavovalo zvýšenie majetkovej účasti a reinvestovaný zisk takmer 20,13 mld. Sk, v bankovej sfére dosiahla bilancia takmer nulovú hodnotu. Najväčšími investormi na

Slovensku v roku 2005 boli: Kórejská republika (31,2%), Nemecko (30,1%), Česká republika (7,9%), Švajčiarsko (7,6%) a Rakúsko (7,5%). Najviac sa investovalo v Bratislavskom (38,8%), Žilinskom (34,7%) a Trenčianskom kraji (14,2%). Z pohľadu odvetví podstatný podiel PZI smeroval do priemyselnej výroby (50,2%), a to najmä vďaka realizovaným investíciám v automobilovom sektore, dôležité boli aj odvetvia veľko-, maloobchod a oprava vozidiel (19,6%) a finančné sprostredkovanie (17,6%).

Zahraničná zadlženosť

Celkový hrubý zahraničný dlh dosiahol k 31.3.2006 28,53 mld. USD a v pomere k HDP zostal relatívne na rovnakej úrovni ako v poslednom kvartáli 2005, kedy dosahoval cca 59% HDP (pri hodnote 26,9 mld. USD; k 31.12.2004 činil 23,8 mld. USD, t.j. cca 53,6% HDP). Celkový **krátkodobý** hrubý zahraničný dlh klesol oproti stavu z 31.12.2005 približne o 0,7 mld. USD, pričom dlhodobý vzrástol o 2,3 mld. USD. Pokles krátkodobého zahraničného dlhu bol takmer výhradne ovplyvnený znížením dlhu komerčných bánk prostredníctvom hotovostného dlhu a vkladov, ktoré bolo kompenzované miernym zvýšením krátkodobej zadlženosti podnikateľských subjektov. Pod zvýšenie **dlhodobého** zahraničného dlhu sa podpísal nárast záväzkov vlády emitovaním dlhopisov (vo výške cca 1,2 mld. USD), taktiež dlhodobé záväzky vkladov komerčných bánk (vzrástli o 0,30 mld. USD) a podnikateľských subjektov (nárast o cca 0,75 mld. USD). Stav celkových krátkodobých zahraničných záväzkov SR dosiahol 50,6% z celkového hrubého dlhu, t.j. veľmi mierne prevyšoval stav dlhodobých záväzkov.

Podiel celkového hrubého zahraničného dlhu na obyvateľa SR dosiahol ku koncu marca cca 5300 USD, medzikvartálne sa tak zvýšil zhruba o 300 USD na obyvateľa.

Vhodnejším kritériom na určenie medzinárodnej pozície krajiny je však **čistá zahraničná zadlženosť**, ktorú získame odpočítaním zahraničných aktív od hrubej zahraničnej zadlženosti. Aktíva dosiahli k 31.3.2006 objem 27,15 mld. USD, čo znamená, že čistá zahraničná zadlženosť predstavovala 1,38 mld. USD (od 31.12.2005 poklesla o 0,07 mld. USD) a pre vývoj makroekonomickej stability SR nepredstavuje žiadne riziko.



I.3.2. Trh práce

Na trhu práce pretrvával v prvom štvrtroku 2006 pozitívny trend dosiahnutý v predchádzajúcom roku 2005. Obyvatelia čoraz viac môžu pociťovať vplyv reforiem, ktoré z viacerých hľadísk vytvorili výhodné podnikateľské prostredie a zreformovali trh práce, čím podporili vznik nových pracovných miest a rast priemerných miezd. Rast zamestnanosti dosiahol najvyššiu úroveň od roku 1997, pričom rast pretrváva od tretieho štvrtroku 2004. Zároveň bol dosiahnutý výrazný pokles miery nezamestnanosti; klesajúci trend sa drží od štvrtého štvrtroku 2004 a ukazovatele predstavujú sedemročné minimum. Analýza sezónne očistených údajov, ako aj vývoj posledných mesačných ukazovateľov, potvrdzujú trend z prvého kvartálu a vysielajú dobrý signál pre celý rok 2006.

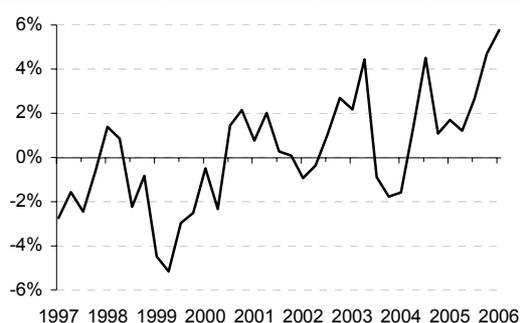
Počet pracujúcich v 1. štvrtroku 2006 podľa medzinárodnej metodiky výberového zisťovania pracovných síl (VZPS) medziročne vzrástol o 3,7 % na **2 257,5 tisíc** osôb. Z toho počet zamestnancov vzrástol o 3,8% na 1 961,2 tisíc osôb, čím k celkovému rastu prispel 3,3 percentuálnymi bodmi (p.b.). Naďalej sa zvyšuje počet zamestnancov v súkromnom sektore (príspevok k rastu 5,8 p.b.) a klesá počet zamestnancov vo verejnom sektore (príspevok k rastu -2,5 p.b.). Rast počtu podnikateľov oproti predchádzajúcim rokom sa spomalil, vzrástol o 2,8% na 287,4 tisíc, a to vďaka rastu počtu podnikateľov bez zamestnancov, ktorí prispeli 0,4 p. b. k celkovému rastu.



Výraznejšie klesol **počet nezamestnaných**, a to o 14,3% na **395,8 tisíc** osôb. Priemerná **miera nezamestnanosti** (podiel počtu nezamestnaných na ekonomicky aktívnom obyvateľstve) sa znížila medziročne o 2,6 percentného bodu na úroveň **14,9%**, čo je odrazom výrazného poklesu počtu nezamestnaných a predstavuje najnižšiu mieru nezamestnanosti od roku 1999. Podľa druhej metodiky – podľa disponibilného počtu evidovaných nezamestnaných - sa počet nezamestnaných znížil o 11,9% a **evidovaná miera nezamestnanosti** (z disponibilného počtu nezamestnaných) tak poklesla medziročne o 1,4 percentných bodov na úroveň **11,6%**.

Najväčší rast zamestnanosti zaznamenali v odvetví hotely a reštaurácie (16,9%) a v odvetví stavebníctva (11,7%). Nezamestnanosť najviac znižovali osoby, ktoré naposledy pracovali v ostatných spoločenských službách (- 13,6 tisíc osôb) a v priemyselnej výrobe (- 13,3 tisíc osôb).

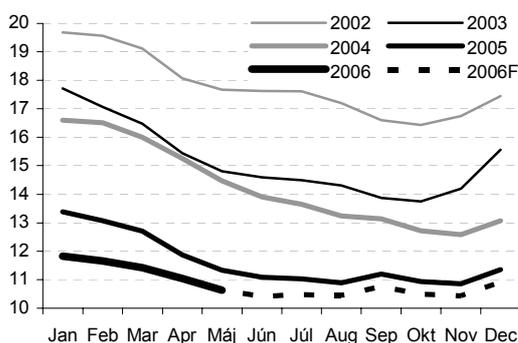
Zamestnanosť (sezónne očistený medzikvartálny anualizovaný rast v %)



Zdroj: ŠÚ SR, MF SR

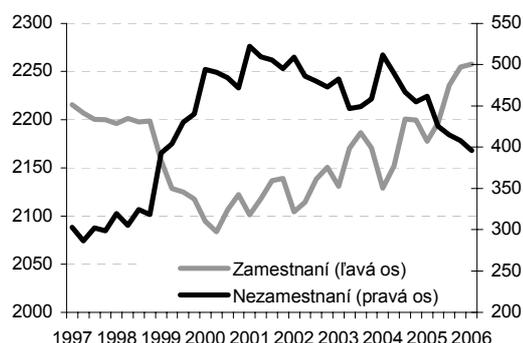
Pohľad na sezónne očistené „anualizované“¹⁴ porovnaní indikuje, že nasledujúce obdobia môžu rásť trend z 1. štvrtroku trochu spomaliť. Priemerný **rast zamestnanosti** v roku 2006 môže byť za týchto predpokladov približne na úrovni **2,5%**. Tieto očakávania sú podporené aj vývojom zamestnanosti sledovanej mesačne za vybrané odvetvia, kde celková zamestnanosť za prvý štvrtrok medziročne vzrástla o 3,4%, pričom čísla za druhý štvrtrok indikujú miernejší rast na úrovni 2,2%.

Miera nezamestnanosti (disponibilní, %)



Zdroj: ŠÚ SR, MF SR
F - predpoveď

Ekonomická aktivita podľa VZPS (tis.)



Zdroj: ŠÚ SR, MF SR

Berúc do úvahy rastúci vývoj zamestnanosti, klesajúcu tendenciu nezamestnanosti a postupné zvyšovanie veku odchodu do dôchodku, aktualizovaná predikcia miery nezamestnanosti na rok 2006 (podľa VZPS) je na úrovni **14,5%**.

Mzdy

Priemerná nominálna mesačná mzda pracovníka v národnom hospodárstve (NH) v 1. štvrtroku 2006 vzrástla o 7,5%, a tak dosiahla hodnotu 17 223 Sk. Tempo rastu nominálnej mzdy bolo podstatne rýchlejšie ako rast spotrebiteľských cien, a tak došlo k rastu reálnych miezd o 3,1%.

¹⁴ anualizovaný rast vyjadruje, aký by bol medziročný rast, keby aj v ďalších štvrtrokoch bol taký istý medzikvartálny rast ako v danom kvartáli; vzorec: $(1+rast)^4$

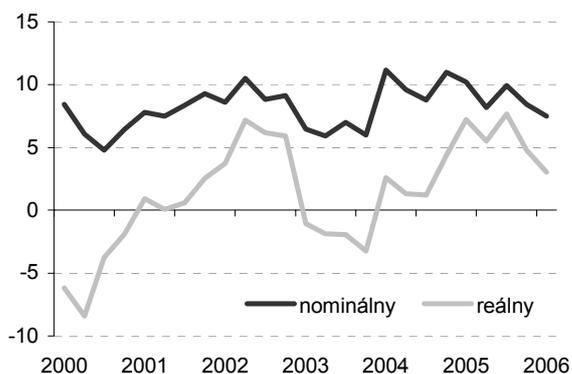
Priemerná mesačná mzda zamestnanca za NH

	2005				2006
	1.Q.	2.Q.	3.Q.	4.Q.	1.Q.
Nominálna mzda v Sk	16 022	16 737	16 816	19 466	17 233
Medziročný rast nominálnej mzdy v %	10,2	8,2	9,9	8,4	7,5
Medziročný rast spotrebiteľských cien v %	2,8	2,5	2,1	3,5	4,3
Reálny rast miezd v NH v %	7,2	5,6	7,6	4,7	3,1

Zdroj: ŠÚ SR

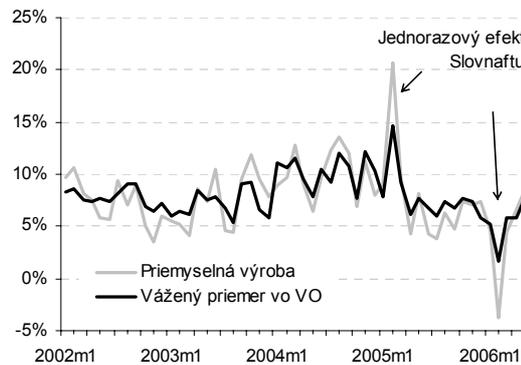
Mzdy sa najrýchlejšie zvyšovali vo finančnom sprostredkovaní, kde dosiahli nominálny rast 17,8% a v poľnohospodárstve a školstve, kde stúpili zhodne o 10,6%. Najpomalšie rástli mzdy v priemyselnej výrobe (rast 1,7%)¹⁵ v dôsledku čoho sa zmiernil rast miezd v priemysle na 2,4%. Najvyššiu priemernú nominálnu mesačnú mzdu si naďalej udržiava finančné sprostredkovanie, a to na úrovni 40 207 Sk. Najnižšiu mzdu mali zamestnanci v ostatných spoločenských službách (12 490 Sk) a v hoteloch a reštauráciách (12 762 Sk, kde však existuje aj neoficiálna zložka mzdy)¹⁶.

Rast mzdy v NH (ročný rast, %)



Zdroj: ŠÚ SR, MF SR

Rast nominálnej mzdy vo vybraných odvetviach (ročný rast, %)



Zdroj: ŠÚ SR, MF SR

Posledný vývoj miezd vo vybraných odvetviach (za máj 2006) potvrdzuje, že ťažisko rastu miezd sa nachádza v odvetví priemysel, a to v rámci priemyselnej výroby. Kým v apríli mzdy v priemysle zaznamenali 6,1%-ný nominálny rast a v ostatných odvetviach 6,2%-ný, máj priniesol zvýšenie dynamiky rastu v priemysle na 9%, pričom ostatné odvetvia zaznamenali 7,3%-ný rast. Zdá sa teda, že rast miezd v priemyselnej výrobe je opäť významným ťahúňom miezd. Rast trendovej zložky celkovej váženej mzdy vo vybraných odvetviach (mesačne dostupný indikátor) sa oproti januárovým 6,1% v apríli zvýšil na 6,5% a v máji na 6,6%; predpokladáme, že v ďalšom období sa tento trend udrží, pričom vidíme priestor na mierne zlepšenie.

Berúc do úvahy uvedený mesačný vývoj vo vybraných odvetviach a sezónne očistené medzikvartálne porovnania, tak **priemerná mesačná mzda v NH by mala nominálne vzrásť o 7,2%**, čo by pri predpokladanej miere inflácie znamenalo cca **2,6%-ný reálny rast**.

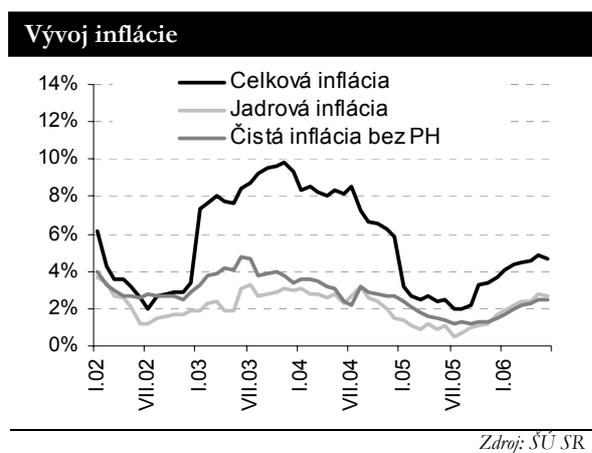
¹⁵ Ide o bázičský efekt, keďže v 1Q2005 boli v Slovnafte vyplatené jednorazové kompenzácie

¹⁶ V odbore rybolov a chov rýb pracuje veľmi malý počet zamestnancov (len 119 osôb, podľa metodiky ESA 95), preto sme sa rozhodli ju nehodnotiť z pohľadu rastu a úrovne miezd.

I.3.3. Menové ukazovatele a finančné trhy

Cenový vývoj

V uplynulých mesiacoch roku 2006 rástli spotrebiteľské ceny v úhrne rýchlejšie nielen voči roku 2005 ale aj v porovnaní s očakávaniami Ministerstva financií SR; hlavnou príčinou bol zvýšený rast cien ropy v poslednom období a následne aj cien energetických surovín. Hneď začiatkom roka sa spotrebiteľská inflácia zrýchlila vplyvom tradične realizovaných januárových úprav regulovaných cien (tabuľka v prílohe) prinášajúcich najmä ďalší rast cien energií (po zvýšení v októbri 2005)¹⁷. Januárový medziročný rast regulovaných cien sa tak zvýšil na 11,5% (oproti 8,8% v januári 2005), pričom mierne stúpol (0,5 p.b.) aj index jadrovej inflácie (vplyv položiek s trhovými cenami, t.j. inflácia očistená od vplyvu položiek s regulovanými cenami a vplyvu nepriamych daní – eliminácia daňových úprav). Medziročná inflácia sa tak už v januári odchytila od svojho klesajúceho trendu z predchádzajúcich dvoch rokov a vystúpila na úroveň 4,1%, t.j. o 0,4 percentuálneho bodu (p.b.) vyššiu úroveň ako v decembri 2005. Tieto tlaky sa ešte v nasledujúcom období zintenzívnili v dôsledku ďalšieho rastu cien pohonných hmôt, ktoré sa rýchlejšie prispôsobujú situácii na medzinárodných trhoch s ropou a ropnými produktmi. Za prvých 6 mesiacov tak celková priemerná ročná miera inflácie dosiahla 4,5%. Existujú však dôvody, na základe ktorých možno očakávať, že by sa inflácia na maloobchodnom trhu tovarov a služieb (medziročná zmena) mala spomaliť v druhej polovici roka; ceny plynu a tepelnej energie sa totiž zvyšovali ešte v poslednom štvrtroku 2005, a tak sa prejaví tzv. bázický efekt. Do akej miery sa inflácia spomalí, bude závisieť najmä od ďalšieho vývoja cien energií v roku 2006.



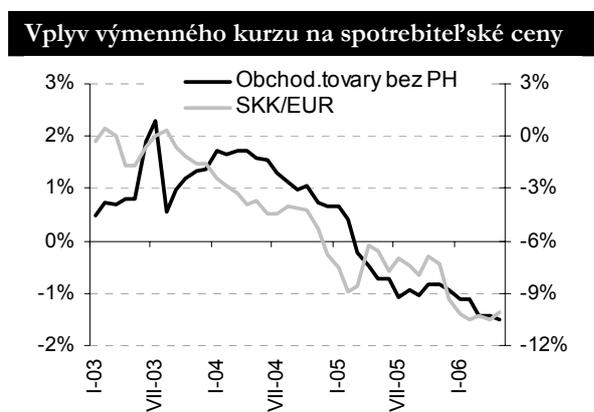
Príčinou zrýchľovania inflácie v SR sú teda tradične nákladové efekty. V dôsledku rastu svetových cien ropy a ďalších komodít (napr. zemného plynu), ktorých vývoj je vzájomne previazaný, sa zvyšujú náklady výrobcov a dodávateľom energií, čo sa následne premieta aj v ich cenách pre ostatných výrobcov a domácnosti. Ak však tento vývoj pretrvá v dlhšom horizonte, hrozí riziko, že sa inflačné tlaky prenesú aj do cien ďalších tovarov a služieb. Tieto sekundárne nákladové efekty sa v súčasnosti zatiaľ výraznejšie neprejavujú. Keďže existuje riziko, že by sa v budúcnosti mohli zintenzívniť, NBS svojou menovou politikou v predstihu zabraňuje potenciálnym inflačným tlakom, keď pristúpila k zvyšovaniu úrokových sadzieb.

¹⁷ Vyšší cenový nárast medzi januárom 2006 a decembrom 2005 sa prejavil (v rámci hlavnej klasifikácie COICOP na 12 odborov účelu spotreby) v odboroch: bývanie, voda, elektrina, plyn a iné palivá (5%); zdravotníctvo (6,4%).

Z podrobnejšej štruktúry jadrovej inflácie, ktorá abstrahuje od vplyvu regulovaných cien a zmien nepriamych daní, možno vidieť, že spotrebiteľskú infláciu ťahajú aj ceny služieb, najmä v oblasti bývania (s najväčším podielom vo výdavkoch priemernej domácnosti). Ide najmä o výdavky na bývanie v rodinnom dome a fond opráv. Prekvapením boli aj zmeny v cenách niektorých ďalších služieb v oblasti rekreácie a poisťovníctva. Z týchto dôvodov trhové služby¹⁸ prevýšili očakávania ministerstva, NBS aj referenčných bánk.

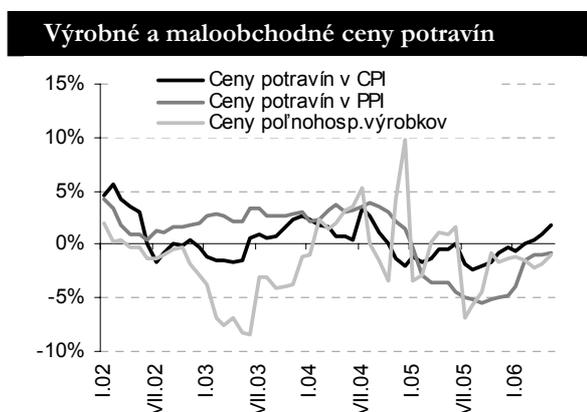
Na druhej strane vývoj cien potravín a obchodovateľných tovarov¹⁹ zatiaľ tlmí mieru inflácie. Na trhu týchto tovarov výrazne prevláda konkurencia, ktorá limituje rast cien, a preto patrí k dôležitým stabilizátorom cenového vývoja.

V cenách obchodovateľných tovarov bez pohonných hmôt sa významne premieta aj výmenný kurz koruny. Vďaka doteraz pretrvávajúcemu apreciačnému trendu koruny sa ceny týchto tovarov vyvíjajú priaznivo a ich deflácia, teda pokles, je nezanedbateľným protiinflačným faktorom.



Poznámka: Zmeny k novembru 2001

Zdroj: ŠÚ SR



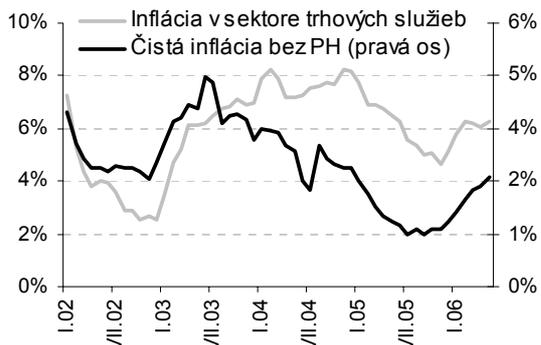
Zdroj: NBS, ŠÚ SR

Na rozdiel od obchodovateľných tovarov sa už v prípade potravín prejavuje v roku 2006 mierny rast cien. Do určitej miery je to spôsobené aj základným efektom, nakoľko ceny potravín v minulom roku prevažne klesali. U výrobcov potravinárskeho tovaru vývoj cien zatiaľ jednoznačne nepreukazuje vplyv rastu nákladov na energie a pohonné hmoty. Výrobné ceny potravín sú ešte stále nižšie než v rovnakom období minulého roka. Ukazuje sa, že nákladový efekt sa môže skôr premietat' na strane maloobchodných predajcov. Mieru pôsobenia tohto efektu jasnejšie ukáže vývoj v nasledujúcich mesiacoch.

¹⁸ Do skupiny trhových služieb patria všetky služby spotrebného koša pre výpočet cenovej hladiny a inflácie, ktorých cena sa mení len na základe zmien na strane dopytu a ponuky a teda nie je regulovaná administratívnymi opatreniami žiadnej inštitúcie verejného sektora. Zároveň ide o služby, na ktoré domácnosti v priemere najviac vynakladajú svoje výdavky, v dôsledku čoho sú zaradené do spotrebného koša.

¹⁹ Podobne ako v prípade trhových služieb sa pod obchodovateľnými tovarmi rozumejú všetky tovary okrem potravín, ktorých cena sa mení na základe podmienok na trhu, t.j. dopytu a ponuky a nie je administratívnym spôsobom regulovaná. Taktiež ide o tovary, ktoré sú zastúpené v spotrebnom koši pre výpočet cenovej hladiny a inflácie.

Inflácia bez vplyvu cien potravín a administratívnych úprav



Zdroj: NBS

najmä ich výraznejší rast v niektorých oblastiach. Nakoľko ide o skokové zmeny, nemožno v súčasnosti jednoznačne rozlíšiť, či ich cenový rast je dopytového alebo nákladového charakteru. Jedine pri raste cien služieb spojených s bývaním sa možno viac prikloniť k sekundárnym nákladovým efektom cien energií.

Ako sme sa už zmienili, na základe uplynulého vývoja spotrebiteľských cien a jeho faktorov očakávame, že inflácia nebude v druhom polroku pokračovať v trende ďalšieho postupného zrýchľovania. Tlak na vyššiu infláciu môže ešte vyvolať rast cien cigariet v dôsledku zvýšenej spotrebnej dane z úvodu roka. Stále však zostáva otáznou, či a v akej miere sa zmena daňovej sadzby prejaví v konečných cenách pre spotrebiteľov. Z tohto dôvodu by sa priemerná ročná miera inflácie nemala zvýšiť o viac ako 0,1 percentuálneho bodu, a tak by dosiahla 4,5%. K jej vážnejším rizikám patrí budúci vývoj cien pohonných hmôt a energií a ich sekundárne efekty, ktoré sa už vzhľadom na dlho pretrvávajúci trend rastu cien ropy môžu výraznejšie spustiť s väčším alebo menším oneskorením. Na strane dopytu bude naďalej rozhodujúci vývoj miezd v porovnaní s vývojom produktivity práce. Podľa doterajšieho vývoja v roku 2006 sa neočakáva zopakovanie situácie z roku 2005; ukazuje sa, že reálny rast priemernej mzdy nebude prevyšovať rast produktivity práce a zmierni sa tiež reálny rast konečnej spotreby, ktorý bude ovplyvnený okrem iného aj vyššími úrokovými sadzbami.

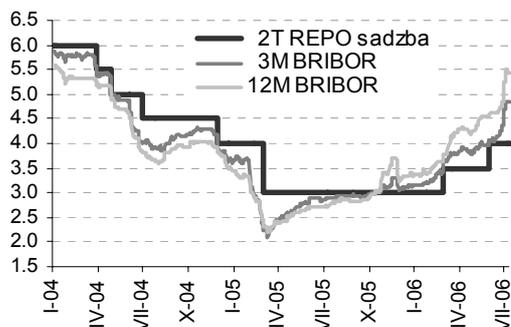
Devízový trh a úrokové sadzby

Podobne ako v minulosti aj v roku 2006 je vývoj *úrokových sadzieb* previazaný s výkonom menovej politiky centrálnej banky, ktorý vychádza z aktuálneho a očakávaného vývoja inflácie a ďalších relevantných makroekonomických indikátorov. Práve v súvislosti s vývojom inflácie pristúpila v tomto roku NBS k zvyšovaniu úrokových sadzieb dvakrát po 50 bázičných bodov (marec a máj), čo sa následne promptne premietlo do krátkodobých sadzieb peňažného trhu, ktoré zachytáva výnosová krivka s nulovým kupónom na svojom začiatku²⁰. Zmenou úrokových sadzieb NBS sa totiž krátky koniec výnosovej krivky s nulovým kupónom posúva v smere podľa toho, či sa sadzby zvyšujú alebo znižujú. Skutočnosť, že sa začiatok výnosovej krivky s nulovým kupónom posunul z úrovne 3,0% p.a. na 4,0% p.a., tak zodpovedá tohtoročným zmenám v menovej politike. Tie budú naďalej ovplyvňovať vývoj predovšetkým krátkodobých úrokových sadzieb podľa toho, ako sa bude vyvíjať inflácia spolu s výmenným kurzom koruny a taktiež všetky faktory, od ktorých závisia. Pre najbližší vývoj tak bude smerodajné narastanie sekundárnym efektom regulovaných cien či prípadné signály vážneho zrýchlenia dopytom ťahanej inflácie.

²⁰ Ide o tzv. krátky koniec výnosovej krivky, čiže časť krivky zobrazujúcu výšku krátkodobých úrokových sadzieb v danom konkrétnom čase, t.j. výnosy splatné v období do 1 roka.

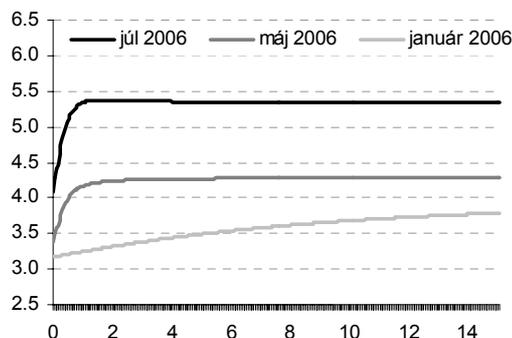
Z forwardovej krivky, ktorú dostaneme úpravou výnosovej krivky s nulovým kupónom, možno vyčítať, aký sa v danom konkrétnom čase očakáva na finančných trhoch budúci vývoj úrokových sadzieb s veľmi krátkou dobou do splatnosti. Z nej vyplýva, že trhy v súčasnosti ešte očakávajú nárast krátkodobých sadzieb dokonca tohto roka, a to v rozsahu 100 bazických bodov (t.j. 1 percentuálny bod)²¹. Znamená to, že ku koncu roka by sa krátkodobé sadzby pohybovali v okolí 5,0% p.a..

Vývoj úrokových sadzieb



Zdroj: Reuters

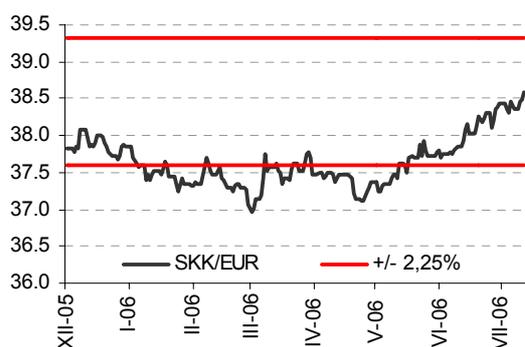
Výnosová krivka s nulovým kupónom



Zdroj: Reuters

Úrokové sadzby na dlhom konci výnosovej krivky sa v súčasnosti pohybujú na úrovniach, ktoré odrážajú hlavne pocit neistoty na finančných trhoch v súvislosti s budúcim vývojom ekonomiky a reálnym termínom prijatia eura. Táto skutočnosť si už vyžiadala náhle zvýšenie rizikovej prirážky na dlhodobých vládných dlhopisoch denominovaných v slovenských korunách a následne ich výnosov do splatnosti o cca 1 percentuálny bod. Referenčné úrokové sadzby s približne 10 ročnou dobou do splatnosti sa tak v priebehu roka posunuli z 3,6% p.a. na úroveň 5,4 - 5,6% p.a.. Pre sadzby na dlhom konci výnosovej krivky je však smerodajný aj ich vývoj v Eurozóne. Predpokladáme, že v budúcnosti bude prevažovať tento vplyv, samozrejme pod podmienkou, že na finančných trhoch budú prevládať priaznivé očakávania o vývoji ekonomiky. Tým by sa dlhodobé sadzby udržali pod referenčnou úrovňou Maastrichtského kritéria.

Vývoj výmenného kurzu koruny v ERM II



Zdroj: Reuters

Slovenská mena sa za prvých šesť mesiacov tohto roka pohybovala prevažne pod úrovňou centrálnej parity vo výške 38,455 SKK/EUR, pričom viackrát dosiahla historicky najnižšie úrovne. Koruna sa k spoločnej európskej mene zhodnotila najvyššie na začiatku marca, kedy vstúpila do platnosti prvýkrát v tomto roku zvýšená sadzba NBS pre dvojtýždňové sterilizačné repotendre na úrovni 3,5% p.a.. Potvrдили sa očakávania na finančných trhoch, že NBS bude reagovať na vývoj inflácie zmenou menovej politiky a snažiť sa eliminovať riziká plnenia Maastrichtského

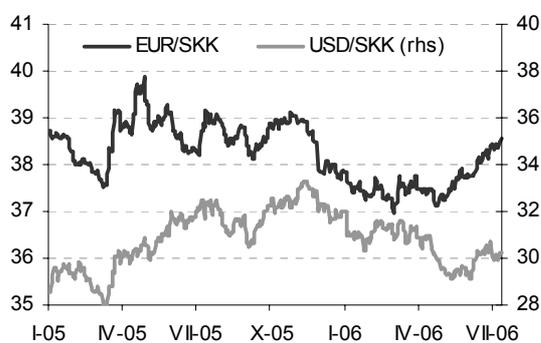
kritéria pre cenovú stabilitu, čo bolo impulzom pre dlhé korunové pozície²². S priaznivým výhľadom vývoja ekonomiky a s vyššími úrokovými sadzbami sa slovenská mena stala ešte

²¹ Forwardová krivka sa v júli 2006 takmer zhoduje s výnosovou krivkou s nulovým kupónom.

²² Dlhá pozícia je odborný termín pre nákupné operácie na finančných trhoch ; dlhá korunová pozícia znamená nákup slovenskej koruny na devízovom trhu.

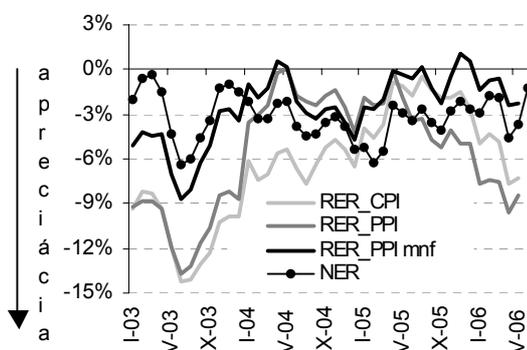
viac atraktívnu pre finančných investorov, čo sa nepochybne podpísalo pod apreciačné tlaky, ktoré sa vzápätí rýchlo dostavili. S približujúcim sa dátumom parlamentných volieb sa dostavila na trhoch neistota, týkajúca sa budúceho ekonomického vývoja na Slovensku. Zmiešané nálady síce priniesli už skôr realizované voľby v regióne, avšak situácia sa na finančných trhoch vyhrotila za posledný mesiac. Koruna sa pod vplyvom zvýšených výpredajov posunula nad úroveň centrálnej parity, od ktorej sa niekoľkokrát vzdialila až natoľko, že NBS sa rozhodla vstúpiť na devízový trh a intervenovať v prospech slovenskej meny tak, aby sa kurz koruny vrátil pod úroveň centrálnej parity. Medzi príčinami nedôvery voči slovenskej korune dominuje riziko naplnenia záväzku prijať spoločnú európsku menu v roku 2009, ktoré citlivo vnímajú mnohí investori. Preto budú pre najbližší vývoj devízového trhu na Slovensku rozhodujúce všetky okolnosti, ktoré budú výraznejšie naznačovať, že ekonomika sa ďalej približuje k prioritnému cieľu prijať euro v roku 2009.

Vývoj výmenného kurzu koruny



Zdroj: Reuters

Medziročné zmeny nominálneho a reálneho kurzu SKK/EUR



Poznámka: RER a NER označujú reálny a nominálny výmenný kurz.
Zdroj: Eurostat, Reuters a MF SR

Dôležitým indikátorom vývoja slovenskej meny je aj reálny výmenný kurz, ktorý na rozdiel od nominálneho kurzu zohľadňuje aj cenový vývoj v domácej ekonomike a v zahraničí, t.j. tzv. inflačný diferencál, rozdiel medzi infláciou spotrebiteľskou alebo v oblasti cien výrobcov doma a v zahraničí²³. Znamená to, že v závislosti od použitého cenového indexu existuje viacero ukazovateľov a hodnôt reálneho výmenného kurzu. K najsledovanejším patrí reálny kurz na báze spotrebiteľskej inflácie (RER_CPI), inflácie v sektore priemyselných výrobcov (RER_PPI) a detailnejšie podľa inflácie v sektore produktov priemyselnej výroby (RER_PPI mnf). Ich vývoj vypovedá o tom, ako sa mení cenová konkurencieschopnosť vyváženého tovaru na zahraničných trhoch tovarov a služieb.

Z hľadiska vývoja v dlhodobom horizonte (počnúc rokom 2000) sa slovenská mena v porovnaní so svojim vývojom v predchádzajúcich rokoch reálne zhodnocuje predovšetkým pod vplyvom vyššieho rastu cenovej hladiny v SR ako v zahraničí, ale aj vplyvom vývoja nominálneho kurzu v niektorých obdobiach. V tomto roku však zreteľne dominuje vplyv zrýchlenej inflácie spotrebiteľov a výrobcov. Tým, že sa v SR rast cien zrýchlil výraznejšie ako v zahraničí, sa konkurenčná schopnosť slovenských exportérov prostredníctvom cien viac znížila. Samozrejme nemusí sa to premietiť na strane exportov zo SR, nakoľko pri

²³ V našom prípade sa pri výpočtoch reálnych kurzov aproximuje zahraničie 6 krajinami, do ktorých smeruje podstatná väčšina exportov zo Slovenska. Medzi tieto krajiny patrí Nemecko, Česká republika, Taliansko, Rakúsko, Poľsko a Maďarsko, pričom pre výpočet cenovej hladiny súhrnnej vo všetkých týchto krajinách slúži vážený aritmetický priemer, kde ako váhy vystupujú podiely exportu do danej krajiny na exportoch do všetkých týchto 6 krajín a cenové hladiny sú vyjadrené cenovými indexmi k roku 1995 pre jednotlivé krajiny.

presadzovaní sa na zahraničných trhoch sa v značnej miere prikladá dôraz necenovým vlastnostiam exportovaného tovaru či služby. Rast necenovej konkurencieschopnosti a inovatívnych prevádzkových procesov eliminuje potenciálne negatívne cenové vplyvy apreciácie koruny na zahraničný obchod SR. Na druhej strane v exportoch SR prevažujú vývozy produktov priemyselnej výroby, preto má RER_PPI mnf lepšiu vypovedateľnú schopnosť. Z hľadiska tohto indikátora sa koruna voči euru reálne zhodnocuje tempom nižším ako 3,0%. Ceny produktov priemyselnej výroby sú v dlhodobom horizonte stabilnejšie a neprechádzajú takými výkyvmi ako spotrebiteľské ceny či ceny všetkých priemyselných výrobcov, kde zvýšenú volatilitu vyvolávajú ceny energií či zemného plynu. Očakávame, že súčasný vývoj cien produktov priemyselnej výroby bude v tomto roku pokračovať v pomerne stabilnom trende a nebude zvyšovať tlaky na reálnu apreciáciu koruny, pokiaľ sa rast cien pohonných hmôt a energií nezačne vo výraznom rozsahu presadzovať v cenách rozhodujúcich odvetví s produkciou priemyselnej výroby.

Trh dlhopisov

Obchodovanie na trhu dlhopisov sa aj v roku 2006 nieslo predovšetkým v súlade s vývojom na medzibankovom trhu depozít a devízovom trhu, ktorý v oboch prípadoch korešponduje s výkonom menovej politiky NBS a očakávaniami o budúcom smerovaní ekonomiky SR. Ako už bolo spomenuté, finančné trhy vnímajú záväzok prijatia eura podľa doteraz predpokladaného termínu v januári 2009 s veľkou mierou neistoty, čo sa priamo a promptne premietajú nielen vo vývoji výmenného kurzu koruny, ale aj na trhu štátnych dlhopisov. Výsledkom je, že v súčasnosti sa výnosy do splatnosti dlhopisov splatných v strednodobom až dlhodobom horizonte pohybujú na úrovniach o približne 1 percentuálny bod vyšších ako pred dvoma mesiacmi. Nárast rizikovej prirážky u štátnych dlhopisov denominovaných v korunách sa preniesol aj na ich primárny trh²⁴, kde predaj emisií Ministerstva financií SR určených na financovanie deficitu verejných financií a splatného štátneho dlhu vykonáva ARDAL (Agentúra pre riadenie dlhu a likvidity). Avšak, vzhľadom na priaznivý vývoj rozpočtu verejných financií v poslednom období nebola agentúra nútená akceptovať vysoké výnosy; vo viacerých tohtoročných aukciách štátnych dlhopisov úplne odmietla dopyt, s ktorým prichádzali investori. V prvom polroku 2006 sa tak zrealizovali emisie len v objeme 22,5 mld. SKK oproti minuloročným 36,6 mld. SKK, pričom takmer 10 mld. SKK sa akceptovalo v emisii dlhopisov s pohyblivým kupónom a pôvodnou 5 ročnou dobou do splatnosti, aby sa už uzavrela emisia otvorená ešte v roku 2004. Okrem toho sa pri výnose do splatnosti 4,6% p.a. a v objeme približne 5,5 mld. SKK otvorila nová emisia 20 ročných dlhopisov.

Ešte vyššie výnosy dlhopisov teda môže priniesť zvyšovanie sadzieb NBS a hlavne ďalší nárast rizikovej prirážky. Naopak, jej prípadný pokles vyplývajúci z priaznivejších očakávaní by výnosy prechodne vrátil k nižším úrovniach. V tom prípade by sa rozhodujúcim faktorom pre obchodovanie na slovenskom trhu dlhopisov stal vývoj štátnych dlhopisov v Eurozóne, ktorých výnosy sa postupne v roku 2006 zvyšujú. Situáciu na primárnom trhu by mohla negatívne ovplyvniť aj potreba nových väčších finančných zdrojov na krytie schodku verejných financií .

²⁴ V teórii finančných trhov sa rozlišujú primárne a sekundárne trhy. Kým na primárnych trhoch dlhopisov sa obchody realizujú s novo emitovanými dlhopismi medzi emitentmi a prvými investormi, na sekundárnych trhoch prebieha obchodovanie medzi investormi navzájom, teda vlastníckmi dlhopisov na strane ponuky a potenciálnymi záujemcami na strane dopytu.

I.4. Aktualizácia makroekonomických prognóz

Na základe posledného vývoja ekonomiky SR a predpokladov o zmenách vonkajšieho a vnútorného prostredia uskutočnilo MF SR pravidelnú aktualizáciu svojich prognóz. Revízia jednoznačne potvrdzuje doterajšie očakávania o pozitívnom smerovaní v hlavných oblastiach ekonomiky SR - **slovenská ekonomika bude aj v roku 2006 rásť relatívne vysokým tempom a na udržateľnom základe**. Aktualizácia prognóz neprináša negatívne riziká pre vývoj verejných financií v roku 2006; väčšina indikátorov dôležitých z hľadiska vývoja daňových príjmov a obligatórnych výdavkov by sa mohla podľa súčasných predpokladov vyvíjať lepšie ako sa uvažovalo pri zostavovaní rozpočtu na rok 2006.

Potvrdzuje sa, že v roku 2006 sa v porovnaní s rokom 2005 opäť výrazne zvýši domáci dopyt a k reálnemu rastu ekonomiky začne pozitívne prispievať tiež čistý zahraničný dopyt. Miera inflácie bude síce v porovnaní s rokom 2005 a tiež v porovnaní s poslednými predikciami vyššia, ale na druhej strane očakávame ďalšie významné zlepšovanie situácie na trhu práce – zamestnanosti a nezamestnanosti a nominálnej mzdy, čo prinesie aj zvýšenie životnej úrovne obyvateľstva. Deficit bežného účtu bude ešte relatívne vysoký, ale na udržateľnej úrovni; oproti roku 2005 sa zníži viac ako o 2 p.b..

Aktualizácia síce potvrdzuje trendy očakávané pri zostavovaní rozpočtu verejnej správy na rok 2006, avšak oproti predpokladom rozpočtu sa uskutočnili nasledujúce posuny v odhadoch:

- zlepšujú sa najmä očakávania vývoja nominálneho aj reálneho HDP²⁵, zamestnanosti, produktivity práce a nominálnych miezd, miery nezamestnanosti a následne celkového domáceho dopytu – hlavne spotrebného charakteru;
- zlepšili sa aj predikcie zahraničného dopytu a jeho čistého reálneho vplyvu na rast HDP;
- na druhej strane, vplyvom rastu cien ropy sa zhoršil odhad cenových indexov – PPI, deflátorov a miery inflácie, a tým aj reálnej mzdy;
- napriek lepšiemu odhadu zahraničného obchodu sa oproti predpokladom zhoršuje predikcia bežného účtu platobnej bilancie.

Konkrétne porovnania aktuálnych odhadov vybraných indikátorov ekonomiky SR pre rok 2006 (dôležitých pre odhad fiškálnych parametrov) s pôvodnými predpokladmi rozpočtu a s predchádzajúcou prognózou poskytuje nasledujúca tabuľka:

Makroekonomický rámec rozpočtu 2006 verzus aktuálny odhad pre rok 2006					
	Merná jednotka	Rozpočet 2006	Odhad v januári 2006	Aktuálny odhad jún 2006	Rozdiel medzi prognózami jún 2006 a rozpočet 2006
Hrubý domáci produkt v bežných cenách	mld. Sk	1 531,4	1 574,1	1 623,9	92,5
HDP, reálny rast	%	5,4	5,8	6,6	1,2
Priemerná ročná miera inflácie	%	2,5	3,5	4,5	2,0
Priemerná evidovaná miera nezamestnanosti z disponibilného počtu nezamestnaných	%	11,6	10,9	10,9	-0,7
Konečná spotreba domácností	reálny rast v %	4,5	4,5	5,6	1,1

²⁵ Zlepšenie odhadu nominálneho HDP je výsledkom aj revízie národných účtov uskutočnenej v máji 2006

	Merná jednotka	Rozpočet 2006	Odhad v januári 2006	Aktuálny odhad jún 2006	Rozdiel medzi prognózami jún 2006 a rozpočet 2006
Konečná spotreba verejnej správy	reálny rast v %	3,6	3,3	3,3	-0,3
Tvorba hrubého fixného kapitálu	reálny rast v %	8,0	6,5	8,0	0,0
Vývoz výrobkov a služieb	reálny rast v %	11,1	11,7	14,8	3,7
Dovoz výrobkov a služieb	reálny rast v %	11,0	10,7	12,6	1,6
Obchodná bilancia	% z HDP	-4,7	-2,9	-4,0	0,7
Bilancia bežného účtu platobnej bilancie	% z HDP	-4,7	-4,2	-6,3	-1,6
Priemerná nominálna mesačná mzda	Sk	18 221	18 522	18 518	297
Priemerná reálna mesačná mzda	rast v %	3,9	3,6	2,6	-1,3
Zamestnanosť (podľa štatistického výkazníctva)	rast v %	0,9	0,9	2,5	1,6

Zdroj: MF SR

Z porovnania je zrejmé, že sa potvrdzuje významný výsledok júnovej revízie – výrazná pozitívna zmena vo vývoji **zamestnanosti**. V prvom štvrtroku 2006 medziročne vzrástla o 2,3%²⁶ a v ďalšom období podľa mesačného vývoja vo vybraných odvetviach predpokladáme pretrvávajúci silný rast. Z tohto podnetu sme pristúpili k úprave doterajšej predikcie vývoja zamestnanosti v roku 2006 z rastu 0,9% na rast 2,5%. Na druhej strane však odhady **reálnej mzdy** sa postupne posúvali smerom dole z 3,9% na 2,6%. Príčinou je efekt rastúcej inflácie, ktorý nedokázal eliminovať ani vyšší odhad rastu nominálnej mzdy. Napriek tomu, vyšší odhad rastu zamestnanosti by mal udržať vývoj dôchodkov domácností a spolu s klesajúcou mierou úspor zvýšiť spotrebu.

Potvrdzuje sa, že disponibilný evidovaný **počet nezamestnaných** bude klesať rýchlejšie ako sa pôvodne predpokladalo. V súlade s pozitívnymi signálmi a odhadmi v januári sa predikcia miery nezamestnanosti na rok 2006 upravila smerom nadol, zo 11,6% na 10,9% (podľa disponibilného počtu evidovaných nezamestnaných). Podľa metodiky VZPS došlo k výraznejšej korekcii, odhad sa upravuje z 16,3% na 14,5%, k čomu prispel aj pokles ekonomicky aktívneho obyvateľstva (zamestnaní plus nezamestnaní).

Vývoj v **zahraničnom obchode** v prvom a v priebehu druhého štvrtroka 2006 signalizuje, že obchodná bilancia bude lepšia ako sa očakávalo pri tvorbe rozpočtu, avšak júlová revízia nepotvrdzuje tak veľké zlepšenie oproti rozpočtu, ktoré signalizovala januárová aktualizácia. Avšak, v dôsledku revidovania rozsahu vplyvu metodologických zmien vo vykazovaní bilancie výnosov zavedených v roku 2005 sa oproti predchádzajúcej predikcii predpokladá vyššia úroveň deficitu bežného účtu platobnej bilancie. Napriek tomu, oproti deficitu BÚ z roku 2005 očakávame zlepšenie o cca 2,3% HDP. Z pohľadu celkového vývoja platobnej bilancie nevidíme v tejto oblasti riziko pre ďalší stabilný rast ekonomiky.

Aktuálny odhad reálneho **rastu ekonomiky** na rok 2006 sa postupe zvyšuje z rozpočtovaných 5,4% na 6,6%. Pri odhade sa zohľadnil výrazne lepší vývoj produkcie v neautomobilovom priemysle a predpoklad o vyššom príspevku čistého zahraničného dopytu. Slovensko si udrží vysoké tempo rastu HDP z dôvodu tých istých faktorov, ktoré sa brali do úvahy v októbri 2005, t.j. v čase zostavovania rozpočtu 2006 - globálna ekonomika sa bude naďalej oživovať a dôležité je, aby pokračovala konsolidácia verejných financií.

Podobne ako MF SR vidia vývoj ekonomiky na Slovensku aj ďalšie **domáce** a **medzinárodné**

²⁶ Podľa štatistického výkazníctva; podľa VZPS vzrástla až o 3,7%.

inštitúcie; ich odhady pre rok 2006 sú prezentované v nasledujúcej tabuľke:

Prognózy vybraných inštitúcií na rok 2006							
Ukazovateľ	m.j.	Výbor	NBS	OECD	EK	MMF	MF SR
1 HDP; v bežných cenách	mld.Sk	1 594,8	1582,8	-	-	1576,5	1623,9
2 HDP; reálny rast	%	6,3	6,6	6,3	6,1	6,3	6,6
3 Konečná spotreba domácností; reálny rast	%	5,9	5,4	-	-	-	5,6
4 Konečná spotreba domácností; nom. rast	%	10,1	9,1	-	-	-	10,8
5 Priem. mesačná mzda za hosp.; nom. rast	%	7,4	7,8	-	7,3	-	7,2
6 Priem. mesačná mzda za hosp.; reálny rast	%	3,3	3,5	-	-	-	2,6
7 Priemerný rast zamestnaností, VZPS	%	1,9	1,4	-	1,2	-	2,5
8 Priemerný rast zamestnaností, evid. počet	%	1,8	1,4	-	-	-	2,5
9 Priemerná miera nezamestnanosti, VZPS	%	14,9	15,6	15,4	15,5	-	14,5
10 Index spotrebiteľských cien; priem. rast	%	4,3	4,2	3,6	4,4	3,6	4,5
11 Index výrobných cien; priemerný rast	%	7,3	6,5	-	-	-	8,6
12 Bilancia bežného účtu; podiel na HDP	%	-6,5	-7,1	-9,0	-5,7	-6,4	-6,3
13 Konečná spotreba verejnej správy; reál. rast	%	3,3	3,2	3,3	3,1	-	3,3
14 Tvorba hrubého fixného kapitálu; reálny rast	%	9,7	9,9	9,5	7,9	-	8,0
15 Export tovarov a služieb; reálny rast	%	14,1	12,7	16,6	13,7	-	14,8
16 Import tovarov a služieb; reálny rast	%	13,7	11,3	17,7	11,4	-	12,6

Zdroj: Výbor pre makroekonomické prognózovanie (priemer 7 inštitúcií); NBS (Strednodobá predikcia P2Q-2006, apríl 2006); OECD (Economic Outlook No. 79; máj 2006); EK (European Commission Spring 2006 Economic Forecasts); MMF (WEO, apríl 2006); MF SR

I.5. Hlavné charakteristiky revízie národných účtov ŠÚ SR

Ako už bolo spomenuté na začiatku kapitoly I.3., ŠÚ SR reviduje Národné účty od roku 1995 a v súčasnosti sú dostupné údaje a odhady za obdobie 2000 – 1Q2006, ktoré ŠÚ SR zverejnil v máji 2006.

Revízia obsahovala niekoľko metodologických zmien, celkovo upresňuje nasledujúce zložky:

- výpočet spotreby fixného kapitálu vo všetkých sektoroch ekonomiky uplatnením metódy PIM (metóda permanentnej inventarizácie);
- alokácia FISIM do užívateľských sektorov;
- aplikovanie pravidla 50% pri klasifikácii organizácií zaradených do príslušných sektorov;
- zaznamenanie finančného lízingu podľa pravidiel ESA 95;
- zaznamenanie zušľacht'ovacieho styku v zahraničnom obchode;
- spresnenie odhadov produkcie bytových služieb (imputované nájomné);
- oprava údajov finančného sektora získaním nových podkladov z príslušných inštitúcií.

Zo zmien realizovaných a prezentovaných v máji sú pre účely makroekonomických a fiškálnych prognóz obzvlášť dôležité dve; prvou je zmena základného roku z roku 1995 na 2000 a ďalšou významnou zmenou je alokácia položky FISIM (nepriamo meraných služieb finančného sprostredkovania) do spotreby domácností a vlády. Pred tým bola táto položka vedená v medzispotrebe, a teda podhodnocovala nominálnu úroveň HDP. Teraz došlo k jej priradeniu do spotrebných položiek, čo zvýšilo najmä nominálne hodnoty spotreby domácností a vlády. Ostatné zmeny mali za cieľ väčšie zosúladenie s metodikou ESA a implementáciu nových metodických postupov z nariadenia EÚ a odporúčaní Eurostatu.

Vplyv uvedených zmien na HDP

Revízia priniesla výrazné zvýšenie nominálnych hodnôt pre HDP, spotrebu domácností a vlády. Zároveň došlo aj k úpravám deflátorov jednotlivých položiek a k zvýšeniu reálneho rastu domáceho dopytu v neprospech zahraničného dopytu. Avšak celkový reálny rast HDP bol pre roky 2001-2004 znížený len minimálne.

Rozdiel medzi revidovanými a pôvodnými údajmi (rozdiel medzi hodnotami v bežných cenách, v mld. Sk)						
bežné ceny	2000	2001	2002	2003	2004	2005
HDP	7,2	10,8	12,8	11,5	29,8	32,3
Spotreba domácnosti	4,7	6,1	9,8	9,4	15,7	23,4
Spotreba vláda	3,0	5,8	4,6	9,5	13,0	1,7
investície	0,0	0,0	0,0	-5,6	-0,1	5,9
zmena zásob	-0,1	-1,1	0,1	-1,4	3,6	0,9
čisté exporty	-0,4	-0,1	-1,8	-4,7	-1,3	-2,6
Štatistická diskrepancia	0,0	0,0	0,0	4,1	-3,7	1,4

Zdroj: MF SR, ŠÚ SR

Rozdiel medzi revidovanými a pôvodnými údajmi (rozdiel v mierach rastu v stálych cenách, v percentných bodoch)					
	2001	2002	2003	2004	2005
HDP	-0,6%	-0,5%	-0,3%	-0,1%	0,1%
Spotreba domácnosti	0,5%	-0,3%	0,9%	0,3%	1,4%
Spotreba vláda	0,6%	0,3%	1,2%	1,0%	-1,5%
Investície	-1,0%	0,9%	-0,8%	2,5%	1,4%
Príspevok ZO k rastu	-1,3%	-0,2%	-1,0%	-0,1%	-1,9%
Štatistická diskrepancia	0,0	0,0	-0,3	-8,1	-0,3

Zdroj: MF SR, ŠÚ SR

II. VÝVOJ VEREJNÝCH FINANCIÍ

Cieľom vlády pre rok 2006 je udržať deficit verejných financií (bez vplyvu II. piliera dôchodkovej reformy) do úrovne 2,9 % HDP.

Na základe v súčasnosti dostupných informácií sa predpokladá, že štátny rozpočet skončí v roku 2006 s výsledkom o 7,7 mld. Sk lepším ako bolo rozpočtované. Z jednotlivých zložiek verejných financií prispeje k zníženiu deficitu verejnej správy ešte posilnenie štátnych finančných aktív v sume 2,0 mld.Sk a zlepšenie hospodárenia Sociálnej poisťovne vo výške 0,4 mld.Sk. Naopak, k zhoršeniu deficitu prispeje najviac pohyb na mimorozpočtových účtoch v sume 1,0 mld.Sk a hospodárenie obcí a VÚC v sume 0,8 mld.Sk.

Predpokladá sa, že tieto faktory budú viesť k zníženiu deficitu verejnej správy na tento rok o 8,3 mld.Sk, na úroveň 2,2% HDP. V čase prípravy tohto materiálu nebolo možné zapracovať vplyv opatrení novej vlády, ktoré môžu zvýšiť alebo naopak znížiť koncoročný schodok verejnej správy.

Aktuálny odhad salda verejnej správy v roku 2006, ESA 95		
	mld. Sk	v % HDP
Schodok VS po schválení jednotlivých rozpočtov	44,4	2,9
Štátny rozpočet	7,7	
Mimorozpočtové účty a ŠFA	1,0	
Sociálna poisťovňa	0,4	
Obce a VÚC	-0,8	
Aktuálny odhad schodku VS	36,1	2,2
z toho: zlepšenie deficitu vplyvom aktualizácie odhadu HDP (v % HDP)	2,7	0,2

(-) indikuje zvýšenie schodku verejnej správy v metodike ESA 95

Zdroj: MF SR

Predbežný odhad deficitu verejnej správy ako podiel na HDP je nižší ako stanovený cieľ vlády na rok 2006. Z hľadiska zdravého vývoja ekonomiky je vhodným scenárom udržať deficit verejnej správy minimálne na tejto úrovni, prípadne využiť ďalší priestor na konsolidáciu verejných rozpočtov.

Dôvodov pre pokračovanie konsolidácie nad rámec plánu vlády je viacero:

1. **Samotný deficit verejnej správy na Slovensku je dlhodobu neudržateľný**, má prevažne štrukturálny charakter a ako taký, je prejavom nerovnováhy vo verejných financiách, ktorú by sa mala každá zodpovedná vláda snažiť eliminovať. Tento krok by navyše v súčasných podmienkach nemal negatívny vplyv na rast ekonomiky.
2. Cieľ vlády pre rok 2006 na úrovni 2,9% HDP (bez vplyvu 2.piliera) bol stanovený za predpokladu, že deficit verejnej správy v roku 2005 dosiahne úroveň 3,4% HDP. **Skutočný deficit za rok 2005 bol na úrovni 2,9% HDP²⁷**, čo pri zachovaní medzoročnej zmeny salda na úrovni 0,5% HDP znamená „nový“ deficit na úrovni 2,4% HDP, teda mierne nad úrovňou súčasného odhadu. Faktory stojace za aktualizáciou deficitu

²⁷ Prvé oficiálne údaje o hospodárení verejnej správy za uplynulý rok sú dostupné vždy až k prvému aprílu nasledujúceho roka, (za rok 2005 k 1.aprílu 2006), definitívne dokonca až k prvému októbru. V čase zostavovania rozpočtu na nasledujúci rok je preto dostupný len veľmi hrubý odhad salda v danom roku, pretože niektoré príjmové a výdavkové zložky, ktoré môžu významne pozmeniť hospodárenie celého roka, sa spravidla realizujú až na konci roka (kapitálové výdavky, čerpanie fondov EÚ, DPH má vysoký a volatilný výnos na konci roka a pod.).

verejnej správy na tento rok však naznačujú, že medziročné zníženie deficitu verejnej správy by malo byť ešte väčšie:

- a) Vyššie daňové príjmy (zníženie deficitu o 3,3 mld.Sk) sú do veľkej miery výsledkom **priaznivého ekonomického vývoja**, ktorý môže mať cyklický charakter a nedá sa s ním preto rátať dlhodobo. Zníženie deficitu o vyššie ako rozpočtované príjmy je jedno z hlavných odporúčaní Európskej rady.
 - b) Úspora v oblasti úrokových nákladov štátneho dlhu v sume 2,3 mld. Sk je podobne ako u daní výsledkom zdravého ekonomického vývoja, ktorý je sprevádzaný **nízkymi úrokovými sadzbami**.
 - c) Deficit verejnej správy bude v tomto roku **jednorazovo pozitívne ovplyvnený sumou 2,0 mld.Sk** zo zrušenia anonymných vkladov.
 - d) **Revízia Štatistického úradu zvýšila úroveň HDP** v bežných cenách za minulosť, čím sa automaticky zvýšila úroveň odhadovaného HDP pre rok 2006. Deficit verejnej správy vyjadrený ako podiel na HDP preto klesol výraznejšie.
3. Nakoniec, nemenej dôležitými v tomto smere sú aj **odporúčania Európskej rady**, ktoré sú ladené smerom k rýchlejšej konsolidácii verejných financií na Slovensku.. Slovensko teda ako krajina zaradená pod procedúru nadmerného deficitu (EDP - excessive deficit procedure) má znižovať svoj štrukturálny deficit²⁸ minimálne o 0,5% HDP ročne a zároveň ako krajina nachádzajúca sa v dobrých časoch by mala svoj deficit znižovať ešte rýchlejšie.

Z pohľadu hodnotenia tempa konsolidácie podľa pravidiel EÚ skončil deficit verejnej správy v roku 2005 na úrovni 2,4% HDP²⁹, čo znamená, že **v roku 2006 by mal štrukturálny deficit dosiahnuť úroveň maximálne 1,9% HDP**. Aktuálny odhad štrukturálneho deficitu očisteného o jednorazové faktory sa pohybuje na úrovni 2,1 % HDP³⁰. Medziročná zmena takto upraveného salda je vo výške 0,3% HDP, teda pod úrovňou vyžadovanou revidovaným Paktom stability a rastu.

4. **Riziká pre verejné financie** - aktuálny odhad kvôli dostupnosti údajov pracuje z väčšej časti s hotovostnými údajmi, preto zmena stavu pohľadávok a záväzkov subjektov sektora verejnej správy predstavuje pre verejné financie riziko. Ďalším rizikom je vývoj cien ropy, ktoré môžu mať priamy negatívny vplyv na vývoj daňových príjmov (spotrebné dane), ako aj sekundárny vplyv na vývoj makroekonomického prostredia. Posledným podstatným rizikom je použitie predpokladu, že rozpočtové kapitoly prenesú nevyčerpané limity výdavkov do roku 2007 v rovnakej výške ako do roku 2006.

Aktuálny odhad deficitu verejnej správy na rok 2006 je na úrovni 2,2% HDP. Vzhľadom na skutočnosť roku 2005 a faktory stojace za zlepšením deficitu v tomto roku je potrebné uskutočniť také opatrenia, ktoré nepovedú k zvyšovaniu deficitu verejnej správy, ale naopak, urýchlia konsolidáciu verejných rozpočtov. **Po zohľadnení záväzkov vyplývajúcich z pravidiel Paktu stability a rastu by sa celkový deficit verejnej správy podľa ESA95 (bez vplyvu 2.pilieria) mal v roku 2006 pohybovať do 2,0% HDP.**

Nižší skutočný deficit za rok 2005, výrazne nižší odhad deficitu za rok 2006 a veľmi priaznivé makroekonomické podmienky vytvárajú predpoklady na to, aby sa prehodnotil

²⁸ Cyklicky očistené saldo verejnej správy bez jednorazových a dočasných opatrení.

²⁹ Deficit 2,9% HDP očistený o cyklickú zložku a jednorazové vplyvy (odpustenie pohľadávok -0,9% HDP, predzásobenie u spotrebných daní +0,3% HDP, pokuta Slovaftu +0,1% HDP)

³⁰ Deficit 2,2% HDP očistený o cyklickú zložku a jednorazové vplyvy (predzásobenie u spotrebných daní -0,3% HDP, anonymné vklady +0,1% HDP).

cieľ vlády na rok 2007 – deficit vo výške 3,0% HDP vrátane nákladov na 2.pilier. Výraznejšie zníženie deficitu verejnej správy v roku 2007 je žiaduce z hľadiska pravidiel EÚ tým viac, že Slovensko sa v súčasnosti nachádza v „dobrých časoch“, teda v čase vysokého ekonomického rastu. Podstatným faktorom je aj už spomínaná revízia nominálneho HDP, ktorá jednorazovo, vďaka vplyvu metodických zmien, zvyšuje v roku 2007 priestor na uvoľnenie fiškálnej politiky. Zachovanie cieľa na úrovni 3,0% HDP je preto kontraproduktívne vzhľadom na plnenie všetkých Maastrichtských kritérií (nie len deficitu verejnej správy), predovšetkým vo väzbe na mieru inflácie. Podľa aktuálnych odhadov MF SR je zníženie deficitu verejnej správy možné zabezpečiť prenesením už dosiahnutých úspor z rokov 2005 a 2006, pričom nepôjde o fiškálnu reštrikciu vlády.

II.1. Štátny rozpočet

II.1.1. Daňové príjmy

Aktuálny odhad celkových daňových príjmov verejnej správy je oproti schválenému rozpočtu na rok 2006 vyšší o 6,8 mld. Sk, čo predstavuje 0,4% HDP. Na zvýšení odhadu sa takmer výlučne podieľali dane z príjmov, predovšetkým daň z príjmov právnických osôb v sume takmer 6,0 mld.Sk. Odhad sa zvýšil aj u dani z príjmov z podnikania (+0,7 mld.Sk) a dani z príjmov zo závislej činnosti (+0,3 mld.Sk). Rast výnosov u týchto daní bol čiastočne kompenzovaný znížením odhadu dane vyberanej zrážkou (-0,5 mld.Sk). V prípade daní na tovary a služby nedochádza k výraznej zmene oproti rozpočtu (-0,2 mld.Sk), keďže zníženie odhadu u spotrebných daní (-2,6 mld.Sk) bol vykompenzovaný zvýšením odhadu u DPH (+2,3 mld.Sk).

Daňové príjmy verejnej správy v roku 2006 (ESA95, v mil. Sk)			
	Schválený rozpočet 2006	Aktuálny odhad MF SR	Rozdiel oproti rozpočtu
Dane z príjmov	82 962	89 414	6 452
FO zo závislej činnosti a funkčných požitkov	34 845	35 100	255
FO z podnikania a sam. zárobkovej činnosti	5 339	6 075	736
Právnických osôb	38 308	44 258	5 950
Vyberané zrážkou	4 470	3 981	-489
Domáce dane na tovary a služby	172 707	172 490	-217
Daň z pridanej hodnoty	121 417	123 766	2 349
Spotrebné dane	51 290	48 724	-2 566
Miestne dane	12 500	12 950	450
Daň z nehnuteľností	6 000	6 300	300
Daň z motorových vozidiel	2 650	2 800	150
Dane za špecifické služby	3 850	3 850	0
Ostatné dane *	634	774	140
Podiel na vybratých finančných prostriedkoch	600	600	0
Daň z dedičstva, darovania, prevodu a prech. nehn.	0	165	165
Daňové príjmy verejnej správy spolu	268 803	275 628	6 825
podiel na HDP	17,6%	17,0%	-0,6%

*vrátane dane za dobývací priestor a dane z úhrad za uskladňovanie plynov a kvapalín

Zdroj: MF SR

Na aktualizáciu odhadu vplývalo niekoľko faktorov. Najdôležitejším faktorom je **silný a zdravý rast slovenskej ekonomiky**. Aktualizácia makroekonomických ukazovateľov ukazuje, že oproti predpokladom z rozpočtu bude výrazne vyšší rast zamestnanosti aj nominálnych miezd. To má pozitívny vplyv na daň z príjmov zo závislej činnosti. Zároveň sa

zvýšil aj odhad reálnej spotreby domácnosti, čo má pozitívny vplyv na spotrebné dane a DPH.

Druhým podstatným faktorom bola **aktualizácia výnosu dane z príjmov právnických osôb za rok 2005**. Pri aktualizácii odhadu tejto dane je vždy nutné sledovať daňovú povinnosť subjektov za predchádzajúci rok, ktorá je vykázaná v daňových priznaniach. Tie sa podávajú v marci, júni, v niektorých prípadoch až v septembri nasledujúceho roka. V čase prípravy rozpočtu na rok 2006 boli preto známe len predbežné výsledky za rok 2004.

Ďalším faktorom bol **efekt predzásobenia u spotrebných daní**. Rozpočet na rok 2006 predpokladal zvýšenie sadzieb u spotrebnej dane z cigariet a spotrebnej dane z liehu. Je zvykom, že pri zvyšovaní sadzieb spotrebných daní dochádza k predzásobeniu trhu tovarmi zdanenými ešte pôvodnou, nižšou sadzbou dane. V decembri 2005 a januári 2006 sa zvýšil hotovostný výnos spotrebnej daní až o 4,7 mld.Sk nad rámec bežného plnenia. Takého predzásobenie bolo historicky najvyššie a výrazne prekročilo očakávania MF SR. Keďže výnos dane z predzásobenia sa týkal zdaňovacieho obdobia 2005, zvýšilo to aktuálny výnos dane v roku 2005. Naopak, v roku 2006 aktuálny odhad počíta s výpadkom zo spotrebných daní, keďže v roku 2006 sa budú predávať zásoby zdanené v roku 2005. Objem zásob sa pritom pohybuje až na úrovni päťmesačnej spotreby.

Vývoj jednotlivých daňových príjmov

Výnos dane z príjmov zo závislej činnosti sa napriek výrazne lepšiemu makroekonomickému vývoju zvýšil len o 0,3 mld. Sk. Dôvodom je zavedenie odpočítateľnej položky na účelové sporenie v sume 12 000 Sk na daňovníka. Dopad legislatívnej úpravy sa plne prejavil až v marci – apríli tohto roka, keď daňovníci podali daňové priznania, resp. podali žiadosť o ročné zúčtovanie dane u zamestnávateľa. Štát v tomto roku musel vrátiť viac daní ako v predchádzajúcom roku, čo sa prenieslo aj do aktuálnej prognózy na rok 2006.

Okrem toho je daň z príjmov fyzických osôb a daň z príjmov právnických osôb ovplyvnená možnosťou asignácie podielu zaplatenej dane vo výške 2%. V roku 2005 suma prostriedkov poukázaných na verejnoprospešné účely dosiahla 930 mil. Sk. V tomto roku sa očakáva, že na VPÚ bude prevedená suma vo výške viac ako 1,0 mld.Sk.

Vplyv prevodu prostriedkov na verejnoprospešný účel v rokoch 2005 – 2006 na rozpočet (v mil. Sk)		
	2005	2006
Prevod na VPÚ		
- zníženie príjmov na hotovostnej báze	930	1 078
Prevod na VPÚ spolu v ESA 95	1 078	1 206
- zvýšenie výdavkov v ESA 95		
Prevod na VPÚ z DPFO	323	367
Prevod na VPÚ z DPPO	755	839

Zdroj: DR, SR, MF SR

Prognóza výnosu **dane vyberanej zrážkou** bola revidovaná smerom nadol z dôvodu slabšieho plnenia tejto dane ku koncu roka 2005, čo nemohlo byť v rozpočte zohľadnené.

Úprava **dani z pridanej hodnoty** (+2,3 mld.Sk) bola uskutočnená na základe priebežného plnenia počas prvých 5 mesiacov na základe mesačných údajov z daňových priznaní. Na rast

výnosu vplýva predovšetkým zlepšenie makroekonomických ukazovateľov ako je rast spotreby domácností.

Vývoj **spotrebných daní** (-2,6 mld.Sk) odráža najmä vplyv predzásobenia na konci roka 2005. Predzásobenie u spotrebnej dani z cigariet a liehu na konci roka 2005 viedlo k výpadku daňových príjmov v prvých mesiacoch tohto roka, preto bolo nutné znížiť koncoročný odhad u týchto daní celkovo o 3,0 mld.Sk. V prípade dane z cigariet sa očakáva výraznejší nárast výnosu od júna ako dôsledok postupného vypredania starých zásob. Zvýšenie odhadu u spotrebnej dani z minerálnych olejov o 0,6 mld.Sk bolo na základe priebežného plnenia od začiatku roka a očakávaným lepším makroekonomickým vývojom. Jedinou nepresvedčivou daňou je zatiaľ spotrebná daň z piva, ktorej výnos za prvých päť mesiacov medziročne klesol o viac ako 9%. Podstatným faktorom je zrejme výrazne chladné počasie pretrvávajúce od začiatku roka. Dôležitú úlohu bude zohrávať predovšetkým letná sezóna. Koncoročný odhad bol znížený o 0,1 mld.Sk.

V prípade **miestnych daní** MF SR zapracovalo do odhadu skutočnosť za rok 2005, ktorá bola mierne vyššia ako odhad v čase prípravu rozpočtu. Obce a VÚC využili možnosť stanovovať sadzby dane samostatne, čo viedlo k vyššiemu výberu daní ako MFSR pôvodne odhadovalo.

Od 1.1.2005 bola zrušená daň z prevodu a prechodu nehnuteľností, ktorej výnos bol príjmom štátneho rozpočtu. Na rok 2006 sa výnos z tejto dane preto nerozpočtoval. Podobný prístup sa zvolil aj u daní, ktoré boli zrušené k 1.1.2004 (daň z dedičstva a z darovania). Napriek tomu do štátneho rozpočtu prichádzajú dobehy z týchto **majetkových daní**, pričom ich výška bude v priebehu nasledujúcich mesiacov naďalej klesať na zanedbateľnú úroveň. Ku koncu roka sa očakáva celkový výnos z týchto daní vo výške 165 mil. Sk.

Porovnanie aktuálneho odhadu s rozpočtovaným výnosmi daňových príjmov štátneho rozpočtu je uvedené v nasledujúcej tabuľke. Tabuľka ilustruje prechod daňových príjmov verejnej správy ku daňovým príjmom štátneho rozpočtu. **Súčasný odhad daní na aktuálnej báze plynúcich do štátneho rozpočtu je vyšší o 4,2 mld. Sk oproti rozpočtu.**

Štátny rozpočet – rozdiel aktuálneho odhadu daní oproti schválenému rozpočtu (ESA95, v mil. Sk)	
	2006
(1) Daňové príjmy VF	6 825
(2) Daňové príjmy obcí a VÚC	-2 407
(3) Príjmy Environmentálneho fondu	+13
(4) Prevod prostriedkov na verejnoprospešný účel	-184
(5) Rozdiel daňových príjmov ŠR	4 247

(5)=(1)+(2)+(3)+(4) Zdroj: MF SR

Hlavné rizikami prognózy zostávajú ziskovosť podnikov a cena ropy. Tradične veľmi volatilná a najťažšie predikovateľná je daň z príjmov právnických osôb, u ktorej je riziko odhadu najvyššie. Pokračujúci rast cien ropy na medzinárodných trhoch sa môže premietnuť do rastu cien benzínov a motorovej nafty a následne znížiť spotrebu týchto produktov, čo by malo negatívny vplyv na výnos dane z minerálnych olejov a DPH. V prípade výrazného zvýšenia cien ropy by však mohli mať sekundárne efekty v podobe spomalenia ekonomického rastu oveľa vážnejšie dopady na príjmovú i výdavkovú stranu rozpočtu.

Aktuálny odhad daní verejnej správy na akruálnej báze je o 6,8 mld. Sk vyšší oproti rozpočtu. Na hotovostnej báze je tento rozdiel vyšší, a sice 15,7 mld. Sk.

Počnúc aktuálnym odhadom daní na rok 2006 prechádza Ministerstvo financií SR na novú metodiku vykazovania akruálnych daňových príjmov. Vykazovanie akruálnych daní podľa metodiky ESA 95 možno robiť dvoma spôsobmi. Prvý spôsob je založený na predpise daňovej povinnosti a jej predpokladanej miere zaplataenia („koeficientová metóda“), druhý spôsob je založený na časovom posunutí hotovostných platieb daní do príslušných akruálnych období (metóda časových posunov). Pri zavádzaní metodiky ESA 95 do rozpočtového procesu sa MFSR rozhodlo pre prvú metódu, ktorá je ekonomicky správnejšia a presnejšia, avšak je náročná na dostupnosť a kvalitu údajov z daňových priznaní a iných tlačív. MFSR (prognózy daní) v spolupráci so ŠÚSR (historické časové rady) prechádza na druhú metódu, pretože sa opakovane ukazovali nedostatky v kvalite údajov. Táto metóda býva napokon odporúčaná EUROSTAT-om krajinám, ktoré majú problémy zhromažďovať spoľahlivé údaje.

V nižšie uvedenej tabuľke sú rozdiely medzi akruálnymi a hotovostnými odhadmi daní. V princípe platí, že akruálny výnos dane by mal byť vyšší ako hotovostný výnos, pretože u väčšiny daní sa platí daň za predchádzajúce zdaňovacie obdobie s istým časovým posunom (napr. mesiac). Z tohto dôvodu akruálna daň (predpis dane) rastie v čase rýchlejšie ako hotovostný výnos.

Rozdiel medzi akruálnym a hotovostným výnosom daní (mil. Sk)			
	Schválený rozpočet 2006	Aktuálny odhad MF SR	Rozdiel oproti rozpočtu
Dane z príjmov	3 009	189	-2 820
FO zo závislej činnosti a funkčných požitkov	400	359	-41
FO z podnikania a sam. zárobkovej činnosti	482	463	-19
Právnických osôb	2 127	-633	-2 760
Domáce dane na tovary a služby	796	-5 247	-6 043
Daň z pridanej hodnoty	1 420	-737	-2 157
Spotrebné dane	-624	-4 510	-3 886
Daňové príjmy verejnej správy spolu	3 805	-5 058	-8 863

Zdroj: MF SR

Výnimkou z tohto pravidla je DPH, kde sa nadmerné odpočty platia zo strany štátu späť daňovým subjektom tiež s časovým posunom (väčšinou tri mesiace) a preto hotovostný výnos u DPH rastie v čase rýchlejšie ako akruálny výnos.

U dani z príjmov právnických osôb spôsobilo zníženie rozdielu medzi hotovostným a akruálnym výnosom niekoľko faktorov. Prvým je prechod na novú metodiku, ktorá viac odráža hotovostné platenie preddavkov v danom roku. Druhým faktorom je aktualizácia samotného odhadu výnosu dane za rok 2005, na základe ktorého MFSR očakáva vyššie platby preddavkov v roku 2006.

Najvýraznejšie sa časové rozlíšenie prejavilo u spotrebných daní, čo je spôsobené efektom predzásobenia. Vysoké hotovostné príjmy z januára 2006 totiž nepatria akruálne do roku 2006 ale do roku 2005.

Vplyv aktualizácie odhadu daní na saldo verejnej správy

Veľkosť vplyvu aktualizácie daňových príjmov na rozpočtovaný deficit verejnej správy v metodike ESA 95 nie je ekvivalentný rozdielu v odhade daní oproti rozpočtu v sume 6,8 mld.Sk. Pri prechode z rozdielu v odhade daní na vplyv na deficit sú nutné dve úpravy:

- Prvou je predpoklad MF SR, že samospráva všetky peniaze, ktoré dostane v danom roku naviac oproti rozpočtu, minie pri inak vyrovnanom hospodárení. Okrem štandardného podielu na dani z príjmov fyzických osôb budú mať tento rok k dispozícii aj 1,8 mld.Sk z vyrovnania dane za minulý rok. Za rok 2006 sa už presun vyrovnania do ďalšieho roka nepredpokladá.
- Negatívny vplyv na saldo verejnej správy má aj poukazovanie 2% na osobitý účel. Daňové príjmy v metodike ESA95 sú uvádzané v plnej výške, pričom poukazovanie 2% daní je považované za výdavok v prospech neziskových organizácií.

Po úprave o tieto dva vplyvy má celkový výnos daní na úrovni verejnej správy pozitívny vplyv vo výške 3,4 mld. Sk.

Dopad na saldo verejnej správy oproti rozpočtu 2006 (ESA95, v mil. Sk)	
(1) Daňové príjmy VF	6 825
(2) Negatívny vplyv obcí a VÚC (cash)	-3 234
(3) 2% výnosu DPFO a DPPO na verejnoprospešný účel	-184
(4) Vplyv daňových príjmov ŠR na deficit verejnej správy	3 407
<i>(4)=(1)+(2)+(3)</i>	

Zdroj: MF SR

II.1.2. Iné ako daňové príjmy štátneho rozpočtu

Iné ako daňové príjmy štátneho rozpočtu prispievajú k zlepšeniu deficitu verejnej správy sumou 2,8 mld. Sk.

V oblasti **nedaňových príjmov** sa do konca roka 2006 predpokladá na základe súčasného vývoja nárast oproti rozpočtovanej úrovni o **2,8 mld. Sk**. Jednotlivé plnenie nedaňových príjmov je uvedené nižšie:

V rámci **príjmov z podnikania a vlastníctva majetku** boli v prvom polroku 2006 realizované nerozpočtované príjmy z dividend v pôsobnosti rezortov dopravy a financií, pričom v rámci MF SR to boli príjmy od spoločnosti Slovenská záručná a rozvojová banka, a. s. a Slovenská konsolidačná banka, a. s. V rámci rezortu dopravy to boli dividendy od spoločnosti Letisko M.R.Štefánika – Airport Bratislava, a. s. a Letisko Košice, a. s.

Na druhej strane Lesy SR, š. p. pravdepodobne neodvedie do príjmov štátneho rozpočtu rozpočtovaný odvod zo zisku vo výške 60 mil. Sk. Z dôvodu platnosti predbežného opatrenia Najvyššieho súdu SR, ktorým pozastavilo výplatu dividend akcionárom Transpetrolu, a. s., je pravdepodobné nenaplnenia príjmov štátneho rozpočtu vo výške 120 mil. Sk.

Celkovo možno očakávať, za predpokladu odvedenia rozpočtovaných dividend s výnimkou dividend od Transpetrolu, a. s. a odvodu zo zisku Lesov, š. p., prekročenie tohto druhu príjmu o spomínané nerozpočtované príjmy vo výške približne 440 mil. Sk.

Negatívne sa vyvíjajú **príjmy z administratívnych poplatkov a iných poplatkov a platieb**, kde sa očakáva nenaplnenie rozpočtu o 1,2 mld. Sk. Hlavným dôvodom je nízky príjem z predaja kolkových známok, ktoré súvisí s nízkym počtom vydávaných cestovných dokladov oproti predpokladom (eurodoklady). Pokles oproti rozpočtu je však zrejmý aj u správnych a ostatných poplatkoch a poplatkoch a platbách z nepriemysleného a náhodného predaja.

Nenaplnenie rozpočtovanej úrovne schváleného rozpočtu na rok 2006 možno očakávať u **kapitálových príjmov**, a to vo výške približne 0,4 mld. Sk. Na tejto sume sa najviac podieľa Ministerstvo kultúry, ktoré po rozhodnutí vlády SR o zastavení privatizácie a odpredaja majetku, nemôže zabezpečiť príjem vo výške 900 mil.Sk. Ide o vrátenie pôžičky, ktorá bola poskytnutá na dostavbu novostavby SND.

Vysoký nárast **príjmov z úrokov** vo výške 1,6 mld.Sk súvisí so začlenením operácii ARDALu do príjmov a výdavkov štátneho rozpočtu. Uvedená zmena zvýšila nedaňové príjmy o 1,1 mld.Sk, na druhej strane však zvýšila o rovnakú sumu výdavky štátneho rozpočtu. Z pohľadu hospodárenia verejnej správy to má preto neutrálny vplyv. Okrem toho sa na zvýšení odahu podieľajú príjmy z realizácie platobného styku v systéme Štátnej pokladnice, ktoré prinesie dodatočné príjmy 0,4 mld.Sk.

Výnos **iných nedaňových príjmov** je ovplyvnený najmä nerozpočtovanými príjmami. Predpokladaný výnos je oproti rozpočtu vyšší o 2,3 mld.Sk, pričom najväčší podiel na tom majú vratky neoprávne použitých prostriedov, nepoužité prostriedky minulých rokov, finančné zúčtovanie vzťahov podnikateľských subjektov, príspevkových a rozpočtových organizácií, ústredných orgánov, ostatných neziskových organizácií, obcí a vyšších územných celkov so štátnym rozpočtom za rok 2005 a vyšší výnos z hazardných hier a lotérií. Okrem týchto faktorov bola výška nedaňových príjmov pozitívne ovplyvnená prevodom zostatku spoločnosti Veriteľ, a.s. vo výške 649,5 mil.Sk

V rámci **bežných tuzemských transferov** sa očakáva nižší príjem vo výške 0,1 mld.Sk. V nadväznosti na uznesenie vlády SR č. 461 zo 17. mája 2006 FNM SR zníži pôvodnú výšku transferu do štátnych finančných aktív (následne aj prevod do štátneho rozpočtu) z dividend o 0,1 mld. Sk, ktoré použije na doplatenie kompenzácií nákladov miest a obcí do energetických zariadení.

II.1.3. Výdavky

Na základe skutočného vývoja čerpania výdavkov štátneho rozpočtu je možné v roku 2006 predpokladať zníženie výdavkov štátneho rozpočtu o 0,8 mld. Sk. Odhadujú sa úspory v jednej časti výdavkov na úrovni 2,3 mld. Sk, na druhej strane sa očakáva zvýšenie iných výdavkov o 1,5 mld. Sk.

Výrazná **úspora sa predpokladá vo výdavkoch na štátny dlh**, celkovo v sume 2,3 mld. Sk. Vzhľadom na to, že štát je v čistom vyjadrení dlžník (väčšie finančné záväzky - dlh ako aktíva), pokles úrokových mier má na jeho bilanciu vždy pozitívny vplyv.

Za I. polrok 2006 boli realizované niektoré **výdavkové tituly v celkovom objeme 1,5 mld. Sk** realizované na úkor skutočne dosiahnutých vyšších iných ako daňových príjmov štátneho rozpočtu (v rámci 1%-ho limitu navýšenia výdavkov štátneho rozpočtu). Išlo napr. o výdavky na povodne v roku 2006 (194 mil.Sk), dokončenie budovy Slovenského národného divadla (160 mil.Sk) a navýšenie výdavkov štátneho dlhu o 1,1 mld.Sk. Posledná

položka nemá negatívny vplyv na deficit verejnej správy, keďže v rovnakej sume boli navýšené nedaňové príjmy.

Okrem uvedených faktorov môže mať na hospodárenie štátneho rozpočtu negatívny vplyv aj uvoľnenie prostriedkov na krytie **dodatočných požiadaviek rozpočtových kapitol v celkovej sume 1,8 mld.Sk.** V súčasnosti sa tieto požiadavky analyzujú, pričom ich uspokojenie je pravdepodobné, že dôjde len k ich čiastočnému uspokojeniu. Aktuálny odhad hospodárenia štátneho rozpočtu preto zatiaľ nepočíta s dodatočnými výdavkami z uvedeného titulu.

II.2. Ostatné subjekty verejnej správy a mimorozpočtové účty

II.2.1. Mimorozpočtové účty a ŠFA

Na deficit verejných financií vplýva aj stav na mimorozpočtových účtoch a účtoch štátnych finančných aktív. Predpokladá sa, že celkový vplyv na týchto účtoch bude vyšší o **1,0 mld. Sk.**

V roku 2006 sa očakáva **prevod zostatkov zrušených vkladov na doručiteľa z komerčných bánk v sume 2,0 mld.Sk,** ktoré si vkladatelia alebo iné oprávnené osoby neuplatnili a nepreukázali najneskôr do 31. decembra 2006. Súčasne však štátu vznikne záväzok na výplatu náhrad za zostatky zrušených vkladov v prospech tých oprávnených osôb (vkladateľov, ich dedičov alebo ich ďalších právnych nástupcov), ktorým by inak zostalo iba premlčaním znehodnoteného práva na výplatu zostatkov zrušených vkladov na doručiteľa. Výšku tohto druhu záväzku a zároveň výšku príjmu z tohto titulu nie je možné v súčasnosti presne kvantifikovať. Oproti schválenému rozpočtu je však predpoklad, že tieto finančné prostriedky by mali byť prevedené do štátnych finančných aktív ešte koncom roka 2006 a nie až v roku 2007, ako sa pôvodne predpokladalo.

V nadväznosti na pravidlá Európskej únie v oblasti hmotných rezerv je potrebné pristúpiť k zabezpečeniu 90-dňových zásob ropy a ropných výrobkov do roku 2008. Na nákup ropy a ropných výrobkov budú v roku 2006 použité nielen prostriedky zo štátneho rozpočtu, ale aj prostriedky z bežného účty obmien a zámien **Správy štátnych hmotných rezerv SR.** Vzhľadom na to, že použitie týchto zdrojov znižuje finančné aktíva štátu, uvedená transakcia bude mať na rozpočet verejnej správy v prípade jej uskutočnenia negatívny vplyv v objeme približne 1,0 mld. Sk.

Na ostatných mimorozpočtových účtoch sa predpokladá v priemere rovnaký zostatok ako v roku 2005.

II.2.2. Ostatné subjekty verejnej správy

Sociálna poisťovňa

Hospodárenie Sociálnej poisťovne (SP) v bežnom roku skončí o približne 0,4 mld. Sk lepšie ako sa rozpočtovalo.

Na základe skutočného hospodárenia Sociálnej poisťovne za prvý polrok 2006 možno predpokladať, že hotovostné **príjmy presiahnu rozpočtovanú úroveň o 2,3 mld.Sk.** Predpokladá sa výpadok na poisťnom od ekonomicky aktívnych osôb v sume 3,0 mld. Sk, ktorý však bude kompenzovaný vyšším výberom dlžného poisťného v sume 3,3 mld.Sk.

Okrem toho sa očakáva aj vyššia platba na poistnom hradenom štátom vo výške 0,6 mld.Sk. Druhá zmienaná suma má síce negatívny vplyv na príjmy Sociálnej poisťovne, avšak z pohľadu hospodárenia verejnej správy má neutrálny vplyv, pretože v kapitole MPSVaR SR sa eviduje nárast výdavkov v rovnakej výške.

Zároveň sa očakáva **zvýšenie čerpania výdavkov o cca 2,5 mld. Sk**, a to hlavne z dôvodu zvýšeného čerpania výdavkov v dôchodkovom poistení (+3,4 mld.Sk) a vyšších výdavkov správneho fondu v sume 0,4 mld.Sk. Zvýšené výdavky boli čiastočne kompenzované úsporami v iných druhoch poistení, najmä v základnom fonde poistenia v nezamestnanosti (1,1 mld.Sk), v nemocenskom poistení a v základnom fonde garančného poistenia.

Okrem uvedených faktorov na príjmy a výdavky vplýva zvýšenie transferu poistného z fondu invalidného poistenia do starobného poistenia (za invalidov, ktorý nedosiahol dôchodkový vek), ktorý v rovnakej výške 0,6 mld. Sk zvyšuje príjmy aj výdavky Sociálnej poisťovne. Z pohľadu hospodárenia verejnej správy má táto transakcia neutrálny dopad na deficit.

Po úprave hotovostnej bilancie Sociálnej poisťovne do metodiky ESA95 sa hospodárenie Sociálnej poisťovne zlepšilo oproti predpokladom z rozpočtu o 0,4 mld.Sk.

Výpadok príjmov Sociálnej poisťovne pochádzajúci zo zavedenia 2. piliera sa v roku 2006 predpokladal na úrovni 20,2 mld.Sk. Prechodné obdobie, ktoré vnášalo neistotu ohľadne počtu zapojených ľudí sa skončilo k 30.6.2006, preto bude v najbližších týždňoch prebiehať aktualizácia vplyvu 2.piliera na schodok verejnej správy. Aktualizácia je potrebná najmä z dôvodu prípravy rozpočtu na roky 2007-2009, keďže cieľ vlády na rok 2006 bol stanovený, v súlade s rozhodnutím Eurostatu, bez vplyvu 2. piliera.

Obce a vyššie územné celky

Hospodárenie obcí a vyšších územných celkov sa predpokladá horšie o 0,8 mld. Sk ako sa rozpočtovalo.

MF SR predpokladá, že obce a VÚC minú hotovostné prostriedky, ktoré získajú navyše oproti rozpočtu. Aktuálny odhad predpokladá, že obce a VÚC budú disponovať, najmä vďaka rastu výnosu dane z príjmov, hotovostnými príjmami vyššími o 3,2 mld.Sk, pričom v metodike ESA95 to bude len 2,4 mld.Sk. Rozdiel vo výške 0,8 mld.Sk bude predstavovať deficit podľa metodiky ESA95. Príčinou je vyrovnanie dane za rok 2005 v sume 1,8 mld.Sk, ktoré patrilo aktuálne do roku 2005 (zlepšilo hospodárenie v roku 2005), ale obce získajú tieto prostriedky (aj ich minú) až v roku 2006.

U ostatných zložiek verejnej správy sa predpokladá hospodárenie na úrovni schváleného rozpočtu.

III. AKTUÁLNY ODHAD SALDA VEREJNEJ SPRÁVY V METODIKE ESA95 na rok 2006

Aktuálny odhad salda verejnej správy v roku 2006 (ESA 95)		
	v mil. Sk	v % HDP
Schodok VS po schválení jednotlivých rozpočtov	44 408	2,9
pozitíva celkom	14 525	
(-) úspora výdavkov v štátnom dlhu	2 300	
(-) aktualizácia odhadu nedaňových príjmov	3 000	
(-) Príjem zo zrušených vkladov na doručiteľa	2 000	
(-) hospodárenie Sociálnej poisťovne	400	
(-) aktualizácia odhadu daňových príjmov verejnej správy	6 825	
negatíva celkom	6 213	
(+) zvýšenie výdavkov obcí a VÚC z titulu vyšších hotovostných daní	3 234	
(+) zvýšenie výdavkov na verejnoprospešný účel	184	
(+) zníženie transferu z FNM SR do ŠR (z titulu refundácie výdavkov obcí)	120	
(+) realizovanie výdavkov na úkor skutočne dosiahnutých vyšších príjmov ŠR	1 495	
(+) neodvedenie do príjmov štátneho rozpočtu rozpočtovaný odvod zo zisku (Lesy SR, š. p.)	60	
(+) pozastavenie výplaty dividend akcionárom Transpetrolu, a.s.	120	
(+) zníženie mimorozpočtového účtu obmien a zámien SŠHR SR	1 000	
Aktuálny odhad schodku VS*	36 096	2,2
z toho: zlepšenie deficitu vplyvom aktualizácie odhadu HDP (v % HDP)	2 681	0,17

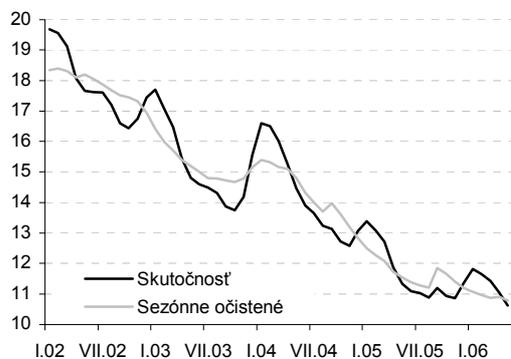
* Za predpokladu, že budú uspokojené dodatočné požiadavky rozpočtových kapitálov v sume 1,8 mld. Sk (zostatok zo sumy 3,3 mld. Sk, ktorý poskytuje 1%-ný limit možného navýšenia výdavkov štátneho rozpočtu), odhadovaný schodok verejnej správy sa zvýši na 37 902 mil. Sk (2,3% HDP)

(+) indikuje zvýšenie a (-) zníženie schodku verejnej správy v metodike ESA 95

Zdroj: MF SR

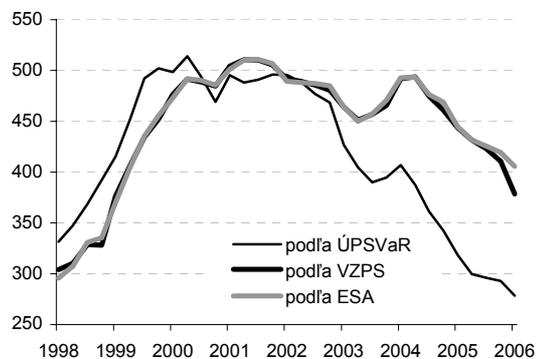
PRÍLOHA 1 - Vývoj makroekonomického prostredia

Miera evidovanej nezamestnanosti (v %)



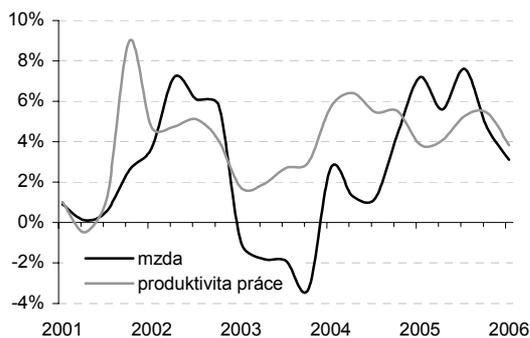
Zdroj: ŠÚ SR, MF SR

Počet nezamestnaných podľa rôznych metódik (tis. osôb, vývoj po štvrtrokoch sezónne očistené)



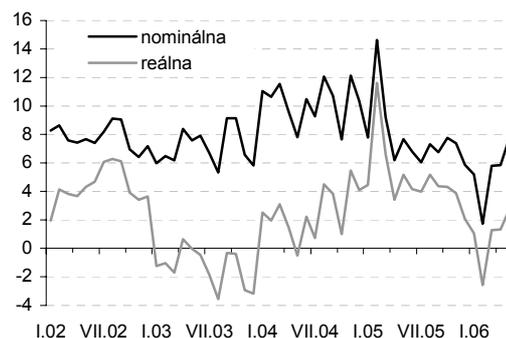
Zdroj: ŠÚ SR

Reálny rast miezd a produktivity práce (vývoj po štvrtrokoch vrátane 1.Q.2006)



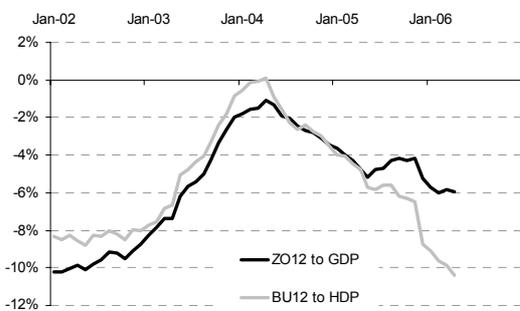
Zdroj: ŠÚ SR, MF SR

Priemerná vážená mzda vo vybraných odvetviach (medziročný rast v %)



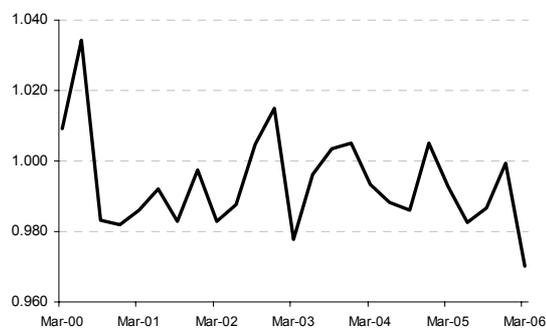
Zdroj: ŠÚ SR, MF SR

12 mesačný kumulatívny deficit obchodnej bilancie SR a bežného účtu SR (% HDP)



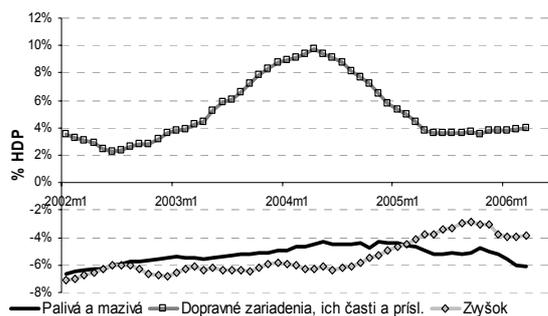
Zdroj: ŠÚ SR, NBS, MF SR

ToT index zahraničného obchodu SR



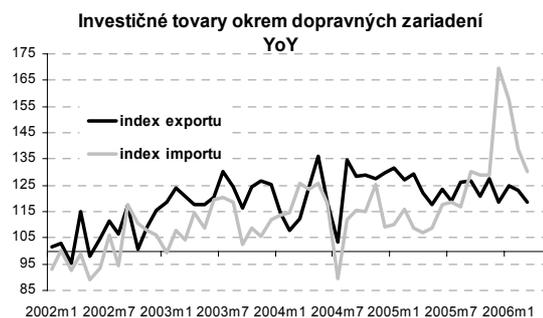
Zdroj: MF SR

12 mesačné kumulatívne čisté exporty vybraných tovarových kategórií (%HDP)



Zdroj: ŠÚ SR, MF SR

Medziročný index vývozu a dovozu investičných tovarov okrem dopravných zariadení



Zdroj: ŠÚ SR, MF SR

Úpravy regulovaných cien energií v %

	Január 2003	Január 2004	Január 2005*	Január 2006
Vodné	42.3	39.6	20.1	17.8
Stočné	31.7	35.9	38.5	31.6
Elektrina	28.3	12.0	1.5	4.7
Plyn	56.5	33.2	12.0	6.0
Teplo	6.7	3.9	2.8	6.3
Vplyv na CPI v p.b.	2,9	2,2	0,5	0,9

Poznámka: * ešte v októbri 2005 sa pre domácnosti zvyšovali ceny plynu o 21% a tepelnej energie o 2,8%

Zdroj: ŠÚ SR, MF SR

Abecedný prehľad používaných označení a skratiek

ARDAL	Agentúra pre riadenie dlhu a likvidity
b.c.	bežné ceny
bl	barel = 159l = jednotka objemu
bp	bázické body (basis points), 0,01% = 1 bázický bod
BRENT	Severomorská ropa, kótovaná na londýnskej komoditnej burze IPE
BRIBOR	Úroková sadzba na medzibankovom trhu v SR = Bratislava Interbank Offered Rate
BÚ	bežný účet
CPI	Index spotrebiteľských cien
DPH	daň z pridanej hodnoty
F, resp. f	prognóza (forecast)
FED	Federálny rezervný systém (systém centrálnych bánk = menová autorita v USA)
HDP	hrubý domáci produkt
IFO	Index podnikateľskej klímy v Nemecku
MF SR	Ministerstvo financií SR
MMF	Medzinárodný menový fond
NBS	Národná banka Slovenska
NEER	nominálny efektívny výmenný kurz
NH	národné hospodárstvo
p.a.	per annum (ročná perióda)
p.b.	percentuálny bod
p.c.	porovnateľné ceny
PB	platobná bilancia
PH	pohonné hmoty
PPI	Index cien priemyselných výrobcov - pre tuzemsko
PPI mnf	Index cien produktov priemyselnej výroby
PZI	priame zahraničné investície
Q	štvrt'rok
REER	reálny efektívny výmenný kurz
repo sadzba 2T	Limitná úroková sadzba NBS pre dvojtýždňové sterilizačné repotendre
rhs	súradnicová os na pravej strane (right-handed scale)
s.c.	stále ceny
s.o.	sezónne očistené
ŠPP	Štátne pokladničné poukážky
ŠR	štátny rozpočet
ŠÚ SR	Štatistický úrad SR
ÚPSVaR	Ústredie práce, sociálnych vecí a rodiny
VF	verejné financie
VO	vybrané odvetvia
VZPS	výberové zisťovanie pracovných síl
ZEW	Index dôvery ekonomických analytikov a inštitucionálnych investorov v Nemecku

PRÍLOHA 2 – Hospodárenie štátneho rozpočtu k 30.6.2006

I. Súhrnné výsledky hospodárenia štátneho rozpočtu k 30. júnu 2006

Štátny rozpočet na rok 2006 schválila Národná rada SR zákonom č. 655/2005 Z. z. Celkové príjmy sú rozpočtované sumou 272 717,0 mil. Sk, celkové výdavky sumou 330 185,1 mil. Sk a schodok štátneho rozpočtu je určený sumou 57 468,1 mil. Sk. V úhrnných príjmoch, ako aj vo výdavkoch je v zmysle zákona o rozpočtových pravidlách 27 880,3 mil. Sk, ktoré má Slovenská republika získať formou zahraničných transferov z rozpočtu Európskej únie. Odvod Slovenskej republiky do rozpočtu Európskej únie je stanovený vo výške 14 105,4 mil. Sk.

Rozpočtované príjmy sú vyššie vo vzťahu k rozpočtu roku 2005 o 15 491,0 mil. Sk (o 6,0 %) a o 14 023,0 mil. Sk (5,4 %) vyššie, než bolo ich skutočné plnenie v roku 2005. Výdavky sa rozpočtujú s medziročným nárastom o 11 435,2 mil. Sk (3,6 %) vo vzťahu k rozpočtu a o 37 604,8 mil. Sk (12,9 %) vo vzťahu k dosiahnutej skutočnosti. Vysoký medziročný index rozpočtovaných výdavkov vo vzťahu k ich skutočnému plneniu v roku 2005 do istej miery súvisí aj so skutočnosťou, že v roku 2005 mohli rozpočtové kapitoly po prvýkrát s využitím oprávnenia daného zákonom o rozpočtových pravidlách časť svojich rozpočtovaných výdavkov presunúť do roku 2006. Presun sa uskutočnil tak, že ministerstvo financií viazalo rozpočet výdavkov na rok 2005 vo výške oznámenej jednotlivými rozpočtovými kapitolami s tým, že povolí prekročenie rozpočtovaných výdavkov príslušnej kapitole v nasledujúcom rozpočtovom roku.

Hodnotenie výsledkov rozpočtového hospodárenia Slovenskej republiky za obdobie I. polroka 2006 vychádza z údajov o stavoch na príjmových a výdavkových účtoch štátneho rozpočtu vedených v Štátnej pokladnici. Prehľad o plnení základných ukazovateľov štátneho rozpočtu vo vzťahu k schválenému ročnému rozpočtu a v medziročnom porovnaní charakterizujú nasledovné údaje:

Bilancia štátneho rozpočtu (v mil. Sk)					
	Skutočnosť k 30.6.2005	Rozpočet 2006	Skutočnosť k 30.6.2006	% plnenia rozpočtu	Index 2006/2005
Príjmy ŠR	126 480,2	272 717,0	138 036,1	50,6	109,1
Výdavky ŠR	127 629,1	330 185,1	148 281,6	44,9	116,2
Saldo celkom	- 1 148,9	- 57 468,1	- 10 245,5	17,8	891,8

Zdroj: MF SR

I.1. Príjmy štátneho rozpočtu

Plnenie príjmov podľa jednotlivých hlavných kategórií ekonomickej rozpočtovej klasifikácie charakterizujú nasledovné údaje:

Príjmy štátneho rozpočtu (v mil. Sk)			
	Skutočnosť k 30.6.2005	Skutočnosť k 30.6.2006	Rozdiel
Daňové príjmy	111 484,8	113 385,9	1 901,1
Nedaňové príjmy	9 633,0	11 234,9	1 601,9
Granty a transfery	5 362,4	13 415,3	8 052,9
Príjmy spolu ⁸⁾	126 480,2	138 036,1	11 555,9

Zdroj: MF SR

I.1.1. Daňové príjmy

Na rok 2006 sa daňové príjmy rozpočtujú sumou 215 657,0 mil. Sk. Je to o 13 663,6 mil. Sk viac než v roku 2005, ale o 6 916,6 mil. Sk menej než sa v uplynulom roku na daniach skutočne vybralo.

V porovnaní s rokom 2005, kedy v oblasti daňovej legislatívy došlo k viacerým zmenám (daň z príjmu fyzických osôb sa stala podielovou daňou, ktorej výnos sa člení v pomere 70,3 % pre obce, 23,5 % pre vyššie územné celky a 6,2 % pre štátny rozpočet, cestná daň bola transformovaná na daň z motorových vozidiel a v plnej výške je príjmom rozpočtov VÚC, výnos dane z nehnuteľností a daní za špecifické služby je zasa príjmom rozpočtov obcí), úpravy pre rok 2006 boli len minimálne.

Vývoj daňových príjmov štátneho rozpočtu (v mil. Sk)				
	Skutočnosť 30.6.2005	Rozpočet 2006	Plnenie k 30.6.2006	
			Absolútne	v %
Dane z príjmov a kapitálového majetku	29 522,6	43 144,0	29 180,7	67,6
daň z príjmov fyzických osôb	1 520,5	2 493,0	- 557,0	x
daň z príjmov právnických osôb	25 633,3	36 181,0	27 223,0	75,2
daň z príjmov vyberaná zrážkou	2 368,8	4 470,0	2 514,7	56,3
Dane za tovary a služby	80 982,6	171 913,0	83 686,8	48,7
daň z pridanej hodnoty	58 597,4	119 997,0	59 310,4	49,4
spotrebné dane	22 345,9	51 914,0	24 395,9	47,0
dane z použív. tovarov a z povol. na výkon činnosti	39,3	2,0	- 19,5	x
Dane z medzinárodného obchodu a transakcií	277,5	600,0	322,2	53,7
Daň. príjmy z minulej daň. sústavy a iné dane	702,1	0,0	196,2	x
DAŇOVÉ PRÍJMY SPOLU	111 484,8	215 657,0	113 385,9	52,6

Zdroj: MF SR

I.1.2. Nedaňové príjmy

Nedaňové príjmy na rok 2006 sú rozpočtované sumou 14 966,4 mil. Sk a sú v nich zahrnuté očakávané príjmy rozpočtových organizácií z podnikania a z vlastníctva majetku, administratívne a iné poplatky a platby, príjmy z predaja hnutel'neho a nehnuteľného majetku zakúpeného z kapitálových výdavkov, príjmy z úrokov z tuzemských a zahraničných úverov, pôžičiek, návratných finančných výpomocí a vkladov a iné nedaňové príjmy.

Prehľad o ich plnení k 30.6.2006 poskytujú údaje nasledujúcej tabuľky:

Vývoj nedaňových príjmov štátneho rozpočtu v roku 2006 (v mil. Sk)			
	Rozpočet	Plnenie k 30.6.2006	Plnenie rozpočtu (v %)
Príjmy z podnikania a vlastníctva majetku	2 118,1	1 051,2	49,6
Administratívne a iné poplatky a platby	7 630,2	3 501,7	45,9
Kapitálové príjmy	1 266,1	599,1	47,3
Úroky z tuzemských a zahraničných úverov ...	1 031,2	1 735,1	168,2
Iné nedaňové príjmy	2 920,8	4 347,9	148,9
Nedaňové príjmy spolu	14 966,4	11 235,0	75,1

Zdroj: MF SR

I.1.3. Granty a transfery

Príjmy štátneho rozpočtu v podobe grantov a transferov sa rozpočtujú v úhrnnej sume 42 093,6 mil. Sk, čo v medziročnom porovnaní predstavuje nárast o 2 474,9 mil. Sk.

V rámci tuzemských grantov a transferov 14 213,3 mil. Sk ide najmä o príjmy z dividend z podnikov s majetkovou účasťou štátu realizované prostredníctvom Fondu národného majetku SR ako vlastníka akcií, ktoré sú rozpočtované sumou 14 000,0 mil. Sk. Na základe zmluvy o poskytnutí finančných prostriedkov uzatvorenej medzi Fondom národného majetku SR a Ministerstvom financií SR sa tento odvod má uskutočniť v štyroch platbách. K 30.6. sa realizovala prvá z nich vo výške 4 000,0 mil. Sk, pričom úhrnné plnenie na tejto položke 4 593,5 mil. Sk predstavuje 32,3 % ročného rozpočtu.

Zahraničné transfery tvoria rozpočtované prostriedky z rozpočtu EÚ v sume 27 880,3 mil. Sk (v roku 2005: 26 507,7 mil. Sk). Z nich sa 27 398,0 mil. Sk rozpočtuje v siedmich rozpočtových kapitolách na úhradu výdavkov v rámci spoločných programov SR a EÚ a 482,2 mil. Sk ako príjem kapitoly Všeobecná pokladničná správa. Do 30.6. získala Slovenská republika spolu 8 771,9 mil. Sk (v roku 2005: 5 014,4 mil. Sk). Takmer 83 % získaných prostriedkov sa realizovalo prostredníctvom troch rezortov: ministerstva pôdohospodárstva (Poľnohospodárskej platobnej agentúry), ministerstva dopravy, pôšt a telekomunikácií a ministerstva práce a sociálnych vecí. Veľmi nízke čerpanie, len na 5,5 % ročného rozpočtu vykazuje rezort životného prostredia a na 5,9 % rezort školstva.

I.2. Výdavky štátneho rozpočtu

Na rok 2006 sa výdavky štátneho rozpočtu rozpočtujú sumou 330 185,1 mil. Sk (vrátane prostriedkov z EÚ). Z nich je na bežné výdavky určených 283 409,1 mil. Sk (85,8 %) a na kapitálové výdavky 46 776,0 mil. Sk (14,2 %).

Výdavky štátneho rozpočtu (v mil. Sk)			
	Skutočnosť k 30.6.2005	Skutočnosť k 30.6.2006	Rozdiel
Bežné výdavky	119 514,0	134 451,2	14 937,2
Kapitálové výdavky	8 154,1	14 330,8	6 176,7
Prechodné položky (refundácie, mylné platby a pod.)	-39,0	-500,4	-461,4
Výdavky spolu^{x)}	127 629,1	148 281,6	20 652,5

Zdroj: MF SR

I.2.1. Bežné výdavky

Bežné výdavky štátneho rozpočtu tvoria mzdy, platy, služobné príjmy a ostatné osobné vyrovnania, poistné a príspevky zamestnávateľa do poisťovní, výdavky za tovary a služby, bežné transfery a splácanie úrokov a ostatné platby súvisiace s úvermi. Na rok 2006 sa rozpočtujú v úhrnnej sume 283 409,1 mil. Sk, pričom základný prehľad o ich plnení poskytujú nasledujúce údaje:

Bežné výdavky štátneho rozpočtu (v mil. Sk)					
	Skutočnosť 30.6.2005	Rozpočet 2006	Plnenie 30.6.2006	% plnenia	Index 2005/2004
Mzdy, platy, služobné príjmy a ostatné osobné vyrovnania	12 732,4	38 631,1	14 650,0	37,9	115,1
Poistné a príspevok do poisťovní	3 938,4	12 612,7	4 523,1	35,9	114,8
Tovary a služby	13 923,2	43 840,0	17 458,5	39,8	125,4
Bežné transfery	71 633,7	164 297,4	78 308,5	47,7	109,3
Splácanie úrokov a ostatné platby súvisiace s úvermi	17 286,3	24 027,9	19 511,1	81,2	112,9
Bežné výdavky spolu	119 514,0	283 409,1	134 451,2	47,4	112,5

Zdroj: MF SR

I.2.2. Kapitálové výdavky

Kapitálovými výdavkami sa zabezpečujú investičné potreby rozpočtových organizácií súvisiace s obstarávaním kapitálových aktív a formou kapitálových transferov aj investičné potreby ďalších subjektov v rámci verejnej správy i mimo nej.

V rozpočte na rok 2006 sa na tieto účely vyčlenilo spolu 46 776,0 mil. Sk. Nízke čerpanie kapitálových výdavkov súvisí najmä so sezónnym charakterom procesu obstarávania kapitálových aktív a dĺžkou jeho trvania.

Kapitálové výdavky štátneho rozpočtu (v mil. Sk)					
	Skutočnosť 30.6.2005	Rozpočet 2006	Plnenie 30.6.2006	% plnenia	Index 2006/2005
Obstarávanie kapitálových aktív	3 134,0	12 165,1	3 035,0	25,0	96,8
Kapitálové transfery	5 020,1	34 610,9	11 295,9	32,6	225,0
Kapitálové výdavky spolu	8 154,1	46 776,0	14 330,9	30,6	175,7

Zdroj: MF SR

II. Správa o hospodárení s rozpočtovými rezervami

V zmysle § 10 zákona č. 523/2004 Z. z. o rozpočtových pravidlách verejnej správy a o zmene a doplnení niektorých zákonov v znení neskorších predpisov sa na krytie nepredvídaných výdavkov nevyhnutných na zabezpečenie rozpočtového hospodárenia alebo na krytie zníženia rozpočtovaných príjmov vytvárajú v štátnom rozpočte rozpočtové rezervy.

Národná rada SR zákonom č. 655 zo dňa 13. decembra 2005 o štátnom rozpočte na rok 2006 schválila výšku zákonných rezerv nasledovne:

Zákonné rezervy v roku 2005 (v mil. Sk)	Schválený	Použité
	rozpočet 2005	k 30.6.2005
Rezerva vlády SR	150,5	68,4*
Rezerva predsedu vlády SR	50,0	26,3
Rezerva na prostriedky Európskej únie a odvody Európskej únie	1 245,0	626,1**
Rezervy spolu	1 445,5	720,8

* z toho 68,4 mil. Sk riešené rozpočtovými opatreniami

** z toho 33,8 mil. Sk riešené rozpočtovými opatreniami

Zdroj: MF SR

II.1. Čerpanie prostriedkov rezervy vlády Slovenskej republiky

Rezerva vlády SR je na rok 2006 rozpočtovaná sumou 150,5 mil. Sk. Do 30.6.2006 sa z tejto rezervy poskytlo, resp. vláda SR rozhodla o použití prostriedkov v celkovej výške 68,4 mil. Sk. Finančné prostriedky sa uvoľňujú z rezervy vlády rozpočtovými opatreniami a platobnými poukazmi.

Čerpanie prostriedkov rezervy vlády SR (v mil. Sk)				
Inštitúcie	Účel poskytnutia	Spôsob uvoľnenia prostriedkov	Prostriedky schválené uznesením vlády	Použité k 30.6.2006
MO SR	na odškodnenie pozostalých po štátnom zamestnancovi, ktorý zahynul pri havárii lietadla ozbrojených síl SR AN-24	Rozpočtové opatrenie	0,400	0,400
MZV SR	na úhradu výdavkov súvisiacich s výkonom funkcie nestáleho člena Bezpečnostnej rady OSN v roku 2006	Rozpočtové opatrenie	35,996	35,996
MZV SR	na financovanie činnosti Národného konventu o EÚ v roku 2006	Rozpočtové opatrenie	3,000	3,000
	na aktivity zahrnuté do Akčného plánu predchádzania všetkým formám diskriminácie, rasizmu, xenofóbie, antisemitizmu a ostatným prejavom intolierancie na rok 2006	Rozpočtové opatrenie	4,044	4,044
MZ SR	na zabezpečenie pandemického plánu chrípky z očakávanej mutácie vírusu pre Klinikum infektológie a geografickej medicíny FNŠP Bratislava, pracovisko Kramáre	Rozpočtové opatrenie	17,997	17,997
MZV SR	na vykonávanie Dohody medzi vládou SR a vládou Maďarskej republiky o vzájomnej podpore národnostných menšín v oblasti vzdelávania a kultúry z 12. decembra 2003	Rozpočtové opatrenie	3,000	3,000
MZV SR	na zabezpečenie humanitárnej pomoci pre Indonéziu	Rozpočtové opatrenie	4,000	4,000
SPOLU			68,437	68,437

Zdroj: MF SR

II.2. Rezerva predsedu vlády Slovenskej republiky

Rezerva predsedu vlády SR v sume 50 mil. Sk sa v súlade s § 10 odsek 2 písmeno b) zákona č. 523/2004 Z. z. o rozpočtových pravidlách verejnej správy a o zmene a doplnení niektorých zákonov v znení neskorších predpisov rozpočtuje a vykazuje v rozpočtovej kapitole Úradu vlády SR. O použití prostriedkov rozhoduje predseda vlády. Prehľad o čerpaní poskytujú údaje nasledujúcej tabuľky:

Rezerva predsedu vlády SR (v Sk)					
P.č.	Žiadateľ	Účel použitia	Poukázaná suma	V tom	
				bežné transf.	kap. transf.
1.	Peter Svätójánsky, Nová Lesná, okr. Poprad	preteková príprava (v skialpinizme) - kúpa hypoxikátora	50 000	50 000	-
2.	OZ Hans Christian Andersen, Bratislava	výroba sochy H.CH.Andersena	100 000	-	100 000
3.	RKFÚ Sv. Martina Hankovce, okr. Bardejov	obnova kostola Sv. Martina v Hankovciach	100 000	100 000	-
4.	Obec Nižná, okr. Tvrdošín	riešenie havarijného stavu výmenníkovej stanice tepla v ZŠ s MŠ v obci	200 000	-	200 000
5.	OZ Stop fajčeniu, Bratislava	organizácia a zabezpečenie projektu "Súťaž nefajčiarskych tried 2005/2006"	30 000	30 000	-
6.	OZ Žitavská komunita Vráble, o.z.	budovanie oddychovej zóny Park Žitava - stavebné úpravy	50 000	-	50 000
7.	RKC farnosť Cífer, okr. Trnava	dokončenie suterénu prístavby fary - pastoračného centra	100 000	-	100 000
8.	Obec Alekšince, okr. Nitra	rekonštrukcia kotolne ZŠ	100 000	-	100 000
9.	Obec Nižný Žipov, okr. Trebišov	rekonštrukcia strechy MŠ	100 000	100 000	-
10.	Peter Polák, Košice	dofinancovanie prípravy 12-hod. behu vo Fínsku	20 000	20 000	-
11.	Obec Radošovce, okr. Skalica	zariadenie kultúrneho domu	100 000	100 000	-
12.	Obec Slaská, okr. Žiar n/Hronom	kúpa snehovej frézy	50 000	-	50 000
13.	Obec Rudňany, okr. SNV	obnova kostola	100 000	100 000	-
14.	Mesto Handlová, okr. Prievidza	vydanie pamätnej knihy mesta Handlová	50 000	50 000	-
15.	Obec Častkovce, okr. Nové M. n/Váhom	rekonštrukcia kultúrneho domu v obci	100 000	25 000	75 000
16.	Vydavateľstvo Verbum, s.r.o., Košice	vydávanie dvojmesačníka a kníh	200 000	200 000	-
17.	Mesto Michalovce	materiálne zabezpečenie šport. tried - nákup šport. potrieb a údržba šport. ihrísk ZŠ Okružná 17	50 000	50 000	-
18.	OZ Zubačka, Tisovec	rekonštrukcia železničného múzea - nákup stavebného materiálu, vybudovanie teplovzdušného kúrenia, nákup nábytku na zariadenie interiéru ŽM	200 000	60 000	140 000
19.	Obec Žaškov, okr. Dolný Kubín	organizácia 35. ročníka Žaškovského minimaratónu	40 000	40 000	-

20.	Obec Podhájska, okr. Nové Zámky	výstavba kultúrno-spoločenského centra	250 000	-	250 000
21.	Tomáš Masaryk, Holíč	na činnosť - tenis na vozíčku - materiálové vybavenie	25 000	25 000	-
22.	Libor Turčiak, Martin	vybavenie domácnosti, náklady spojené s bývaním, ošatenie, obuv, pomôcky pre deti	20 000	20 000	-
23.	Marcel Spodník, Nižný Slavkov, okr. Sabinov	dovybavenie domácnosti, ošatenie a obuv pre deti, náklady spojené s cestovaním a liečbou syna	20 000	20 000	-
24.	Tatiana Strnátová, Galanta	náklady spojené s bývaním, ošatenie a obuv a pomôcky pre deti, lícky	15 000	15 000	-
25.	Obec Dubovce, okr. Skalica	rekonštrukcia schodov a Domu smútku na cintoríne	80 000	80 000	-
26.	DD a DSS Košice - Barca	zakúpenie hygienickej zdvíhacej stoličky	153 745	-	153 745
27.	Obec Studenec, okr. Levoča	rekonštrukcia kotolne kultúrneho domu	100 000	-	100 000
28.	Obec Krajné, okr. Myjava	výmena okien na budove ZŠ	200 000	200 000	-
29.	Obec Lieskovany	vypracovanie PD a žiadosti pre fin. mechanizmus EHP a Nórsky fin. mechanizmus na Projekt regionálne centrum mládeže	110 000	-	110 000
30.	RKFÚ Kuchyňa, okr. Malacky	oprava strechy a fasády kostola	100 000	100 000	-
31.	Mesto Veľké Kapušany	nákup reproduktorov, zosilňovačov, mikrofónov a techn. zariadenia pre Mestské kultúrne stredisko	46 000	46 000	-
32.	RKC farnosť Svidník	rekonštrukcia skladu na chránené dielne	250 000	-	250 000
33.	Matičný telocvičný klub Selce, okr. B.Bystrica	vybudovanie ochranného oplotenia, údržba a oprava strechy tribúny v športovom areáli ŠK Selce	200 000	200 000	-
34.	Obec Závadka	výstavba budovy obecného úradu	250 000	-	250 000
35.	Obec Donovaly, okr. B.Bystrica	dofinancovanie I. Majstrovstiev stred. Európy pretekov psích záprahov, na dobudovanie návštevného miesta historického banského vodovodu	450 000	350 000	100 000
36.	RKC farnosť Nové Zámky	prestavba pastoračného centra na kuchyňu a jedáleň pre bezdomovcov	100 000	42 000	58 000
37.	TJ Družstevník, Hradište pod Vrátnom, okr. Senica	vybavenie futbalového oddielu	50 000	50 000	-
38.	TJ Sokol, Zubrohlava, okr. Námestovo	na cesty a chodníky v športovom areáli TJ	150 000	150 000	-
39.	SRRZ Poprad, Združenie rodičov pri ZUŠ Michala Vileca, Bardejov	na aparatúru pre kapelu VOX	50 000	-	50 000
40.	Gréckokatolícke biskupstvo Prešov	generálna oprava baziliky Minor v Lutine	500 000	-	500 000
41.	Futbalový klub Inter Roma Ostrovany	zakúpenie dresov a futb. lôpt pre futbalový kolektív dospelých a žiakov	50 000	50 000	-
42.	Feeling s.r.o. Bratislava	finančná podpora projektu "Zlaté husle-55 najlepšíh muzikantov Slovenska"	100 000	100 000	-
43.	OZ TGN Kútik umenia Báčsky Petrovec, Srbsko a ČH	podpora činnosti - účasť na folklórnom festivale	80 000	80 000	-

44.	Mesto Modra	výmena okien na MŠ, Sládkovičova ul. V Modre	100 000	100 000	-
45.	Obec Slančik	vybudovanie prístavby k spoločnej budove ObÚ a Kultúrneho domu	200 000	20 000	180 000
46.	Cirkevný zbor evanj.cirkvi a.v. na Slovensku, Trnava	dokončenie diakonského domova dôchodcov	300 000	-	300 000
47.	RKC farnosť Prešov-Solivar, Filiálka Ruská Nová Ves	výstavba kostola v obci Ruská Nová Ves	200 000	-	200 000
48.	Obec Horná Strehová, okr. Veľký Krtíš	oprava a údržba barokovo-klasického kostola v obci	80 000	80 000	-
49.	Mesto Nemšová, okr. Trenčín	rekonštrukcia kultúrneho domu	100 000	100 000	-
50.	Kňazský domov Košickej arcidiecézy Augustineum Bardejovské Kúpele	rekonštrukcia lieč. domu Augustineum	300 000	-	300 000
51.	Mesto Spišská Belá, okr. Kežmarok	dokončenie výstavby športového ihriska	150 000	-	150 000
52.	Mesto Dubnica n/Váhom, okr. Ilava	rekonštrukcia renesančno-barokového kaštieľa	100 000	-	100 000
53.	OZ Family Cup Bratislava	organizácia 1. ročníka amatérskych šport. 2-3 generáčnych rodinných tímov Family Cup	100 000	65 000	35 000
54.	ISTROART, n.o., Bratislava	organizácia koncertu Hommage a Lucia Popp 2006	150 000	150 000	-
55.	RKC farnosť Rohov, okr. Senica	na rekonštrukciu kostola v obci	100 000	-	100 000
56.	Evanjelický a.v. cirkevný zbor v Sobotišti, okr. Senica	na zakúpenie organu do kostola vo filiálke Rovensko	100 000	-	100 000
57.	Obec Radošovce, okr. Skalica	na vnútorné vybavenie kultúrneho domu v obci	100 000	100 000	-
58.	TJ Družstevník Cerová, okr. Senica	na rekonštrukciu osvetlenia ihriska a obnovu kabín	80 000	80 000	-
59.	TJ Sokol Borský Mikuláš, okr. Senica	na oplotenie štadióna a prístupovej cesty	90 000	90 000	-
60.	Obec Koválov, okr. Senica	na rekonštrukciu strechy budovy ObÚ	100 000	-	100 000
61.	Obec Hradište pod Vrátnom, okr. Senica	na kúpu zariadenia do kultúrneho domu	150 000	150 000	-
62.	Dychová hudba Hradišťanka Hradište pod Vrátnom, okr. Senica	na nákup technického vybavenia kapely	40 000	40 000	-
63.	TJ Družstevník, Rovensko, okr. Senica	na dokončenie opráv športového areálu	50 000	-	50 000
64.	Mesto Dolný Kubín	na organizáciu 10. ročníka Medzinár. súťaže B. Warchala "Talenty pre Európu" pre ZUŠ P.M.Bohúňa	100 000	100 000	-
65.	Obec Bziny, okr. Dolný Kubín	na rekonštrukciu kostola v obci	100 000	-	100 000
66.	Obec Chlebnice, okr. Dolný Kubín	na výstavbu viacúčelového ihriska, na kúpu výzbroje pre skupinu historického šermu DRACCO	230 000	30 000	200 000
67.	RKC farnosť Nová Dubnica, okr. Ilava	na vybudovanie sazeziánskeho centra pri kostole	500 000	-	500 000
68.	Tanečné centrum Fortuna, Poprad	príspevok na Majstrovstvá Slovenska v tancoch	100 000	100 000	-
69.	Obec Tušice, okr. Michalovce	na rekonštrukciu kultúrneho domu - výmena okien a dverí	100 000	20 000	80 000

70.	Atletický klub Martin	na organizáciu 41. ročníka Medzinárodných cestných pretekov - "Beh k srdcu SNP"	50 000	50 000	-
71.	DOMKA, Združenie saleziánskej mládeže, Dubnica n/Váhom, okr. Ilava	na dostavbu viacúčelového ihriska pri stredisku	150 000	-	150 000
72.	TJ Družstevník Oravská Poruba, okr. Dolný Kubín	na veľkonočné športovo-kultúrne podujatie	15 000	15 000	-
73.	RKC farnosť Pucov, okr. Dolný Kubín	na rekonštrukciu kostola v Pucove	50 000	5 000	45 000
74.	Obec Armutovce, okr. SNV	na plynofikáciu kostola v obci	100 000	-	100 000
75.	Pravoslávna cirkevná obec Kojšov, okr. Gelnica	na dokončenie pravoslávneho chrámu v obci	50 000	-	50 000
76.	Obec Bajany, okr. Michalovce	na úpravu futbalového ihriska a príslušného okolia, na dokončenie stavby rozlúčkovej siene v obci	600 000	100 000	500 000
77.	Obec Čižatice, okr. Košice	na dofinancovanie výstavby polyfunkčného športoviska	150 000	-	150 000
78.	Obec Hôrky, okr. Žilina	na opravu verejného osvetlenia v obci	150 000	-	150 000
79.	Obec Pečovská Nová Ves, okr. Sabinov	na dokončenie rekonštrukcie obecného kaštieľa - sídlo ObÚ a kultúrneho strediska	200 000	-	200 000
80.	Obec Harichovce, okr. SNV	na výmenu okien ZŠ	150 000	150 000	-
81.	Obec Vinné, okr. Michalovce	na prestavbu starej školy na ObÚ	100 000	-	100 000
82.	Obec Beniakovce, okr. Košice	na realizáciu opráv MŠ	150 000	150 000	-
83.	Mesto Brezová pod Bradlom, okr. Myjava	na pokrytie nákladov osláv 87. výročia spomienky na M.R.Štefánika - sprievodné akcie a národný beh	30 000	30 000	-
84.	Organizácia muskulárnych dystrofií v SR, Bratislava	na pokrytie nákladov na usporiadanie medzinárodnej konferencie	50 000	50 000	-
85.	eMKLUB, Kremnica, okr. Žiar nad Hronom	na podporu projektu - útulok pre dievčatá z DD v obci Malá Lehota - kúpa postelí a skriň	36 000	36 000	-
86.	ZŠ Andreja Kmeťa, Žarnovica	opravu havarijného stavu strechy ZŠ	200 000	200 000	-
87.	Obec Zbudza, okr. Michalovce	na zakúpenie harmoniky a čižiem pre Folklórno-divadelný súbor Soľanka	50 000	3 000	47 000
88.	Peter Fedorčák, Prešov	na pojazdny vozík za bicykel	13 000	13 000	-
89.	GKC farnosť Tichý Potok, okr. Sabinov	na rekonštrukciu kúrenia v kostole a na fare	50 000	50 000	-
90.	Obec Veľaty, okr. Trebišov	na pokrytie strechy MŠ	200 000	-	200 000
91.	Obec Švedlár, okr. Gelnica	na protipovodňové opatrenia bystriny Švedlárskeho potoka	200 000	-	200 000
92.	RKC farnosť Moravské Lieskové, okr. Nové Mesto nad Váhom	na renováciu oltárov vo farskom kostole	100 000	100 000	-
93.	Aeroklub Ružomberok, okr. Ružomberok	na podporu činnosti Aeroklubu - Majstrovstvá Slovenska v presnom pristávaní na vetroňi	50 000	50 000	-
94.	NEO, n.o., Nová Dedinka, okr. Senec	na náklady organizácie festivalu Kremnické gagy	150 000	150 000	-
95.	Detský folklórny súbor KLNKA Bratislava	na účasť na festivale folklórnych súborov sveta v Číne	50 000	50 000	-
96.	GKC farnosť Veľká Trňa, okr. Trebišov	na rekonštrukciu chrámu a farskej budovy	100 000	-	100 000
97.	Agentúra Amarea, Bratislava	na projekt Visegrad Music Tour 2006	50 000	50 000	-

98.	Obec Šarišské Jastrabie, okr. Stará Ľubovňa	na výstavbu mosta cez potok Vesné	200 000	-	200 000
99.	Obec Matejovce nad Hornádom, okr. SNV	na výmenu okien na budove ZŠ	150 000	150 000	-
100.	OZ DONJON, Martin	na zakúpenie stavebného materiálu	50 000	-	50 000
101.	Revivals, o.z., Bratislava	na organizáciu 6. ročníka festivalu "Hudba pod diamantovou klenbou"	50 000	50 000	-
102.	Obec Závada, okr. Veľký Krtíš	na dokončenie "Detského ihriska a oddychových plôch v obci"	70 000	-	70 000
103.	RKC farnosť sv. Juraja, Hubošovce okr. Sabinov	na kúpu elektroinštalačného materiálu na obnovu kostola	150 000	-	150 000
104.	RKC farnosť Skalka nad Váhom, okr. Trenčín	na opravu stredovekého múra v objekte Stredovekého kláštora sv. Andreja - Svorada a Beňadika	100 000	50 000	50 000
105.	Klub Kysuckého maratónu Čadca	na organizáciu 32. ročníka Kysuckého maratónu	50 000	50 000	-
106.	Obec Štefanov nad Oravou, okr. Tvrdošín	príspevok na stavbu domu smútku	100 000	-	100 000
107.	Mesto Šahy, okr. Levice	na organizáciu 25. ročníka Dní kultúry v Honte	50 000	50 000	-
108.	Skialpinistický klub Sučany, okr. Martin	príspevok pre reprezentantky SR v skialpinizme Zuzanu a Martinu Dobošové	50 000	50 000	-
109.	Jazdecký klub "JK" Snina	na položenie základného kameňa a betónovej dosky pod budovu Relaxačno-vzdelávacieho a sociálneho centra pre marginalizované skupiny osôb	50 000	50 000	-
110.	Senecio-Dom sociálnych služieb, n.o., Bratislava	na nákup vozíkov a pomôcok na hygienu	70 000	70 000	-
111.	OZ Vrakunská beseda, Bratislava	na činnosť OZ - na technické vybavenie - príslušenstvo a program do počítača, fax. prístroj, kopírovací stroj	30 000	30 000	-
112.	Eurosocial, n.o. Kaluža, okr. Michalovce	na vybavenie Domu dôchodcov - kúpa polohovateľných lôžok	70 000	-	70 000
113.	Ambróz Otruba, okr. Dolný Kubín	na opravu strechy domu	15 000	15 000	-
114.	Obec Vyšný Skálnik, okr. Rimavská Sobota	príspevok na opravu domu pre Máriu Mikulovú	15 000	15 000	-
115.	Václav Trnka, Levoča	na dovybavenie domácnosti	15 000	15 000	-
116.	Jozef Dedič, Klokočov, okr. Čadca	na náklady spojené s bývaním, vybavenie domácnosti	10 000	10 000	-
117.	Hokejbalový klub Opička, Veľký Krtíš	na výstavbu extraligového hokejbalového ihriska vo Veľkom Krtíši	100 000	-	100 000
118.	Obec Poloma, okr. Sabinov	na projekt úpravy verejného priestranstva	150 000	-	150 000
119.	Obec Lubina, okr. Nové Mesto n/Váhom	na dokončenie rekonštrukcie chodníka na vstupe do obce	100 000	-	100 000
120.	ZOM, Prešov - Združenie zdravotne postihnutých	na organizáciu celoslovenského športového stretnutia handicapovaných detí a mládeže	30 000	30 000	-
121.	Obec Ťašuľa, okr. Sobrance	výstavba rozlúčkovej miestnosti v obci	100 000	-	100 000

122.	Pravoslávna cirkevná obec vo Veľkých Kapušanoch, okr. Michalovce	na stavbu chrámu a pastoračného centra	100 000	-	100 000
123.	Obec Hodkovce, okr. Košice	na opravu sociálnych zariadení v spoločnej budove ObÚ, KD a MŠ	50 000	50 000	-
124.	Obec Štós, okr. Košice	na úpravu miestneho parku	80 000	80 000	-
125.	Obec Trstice, okr. Galanta	na rekonštrukciu kostola	100 000	-	100 000
126.	Obec Hažín, okr. Michalovce	na dokončenie viacúčelového športového ihriska, na zakúpenie 3 autobusových čakární	150 000	50 000	100 000
127.	Obec Lastomír, okr. Michalovce	na riešenie havarijnej situácie na budove ZŠ	150 000	150 000	-
128.	Mesto Vráble, okr. Nitra	na realizáciu prístavby Mestskej telocvične T 18	250 000	-	250 000
129.	Tanečná škola Fresh, Dolný Kubín	na činnosť - organizáciu prehliadok moderného tanca	30 000	30 000	-
130.	Obec Parchovany, okr. Trebišov	na rekonštrukciu budovy bývalej MŠ na športové centrum	100 000	100 000	-
131.	Súkromné športové gymnázium Trenčianska Teplá, okr. Trenčín	materiálno-technické zabezpečenie potrieb výchovnovzdelávacieho procesu na škole - elokovanej prevádzke T. Teplice	150 000	100 000	50 000
132.	Obec Vojčice, okr. Trebišov	Dobudovanie športového areálu	150 000	150 000	-
133.	Obec Bačkov, okr. Trebišov	Na zriadenie "Výchovno-vzdelávacie zariadenie pre mládež ..."	100 000	-	100 000
134.	GKC farnosť Premenenia Pána Spišská Nová Ves	Na dokončenie interiéru chrámu	300 000	-	300 000
135.	Obec Krušinec, okr. Stropkov	Na zriadenie oddychového parku	80 000	80 000	-
136.	Obec Nižný Slavkov, okr. Sabinov	Na vybavenie interiéru Domu smútku	100 000	-	100 000
137.	Súkromná základná umelecká škola Snina	Na zriadenie počítačovej učebne a kúpu počítačovej techniky	60 000	-	60 000
138.	Úrad Eparchiálnej rady pravoslávnej eparchie, Michalovce	Na opravu strechy MŠ	100 000	100 000	-
139.	Detský folklórny súbor Čechinka Bratislava	Na krojové vybavenie súboru	30 000	30 000	-
140.	Farský úrad v Kokošovciach, okr. Prešov	Na obnovu interiéru farského úradu	10 000	10 000	-
141.	Obec Koprivnica, okr. Bardejov	Na výstavbu Domu nádeje	100 000	-	100 000
142.	Obec Peřín - Chym, okr. Košice	Na opravu strechy Obecného úradu	100 000	100 000	-
143.	RKC farnosť sv. Cyrila a Metoda Selce, okr. B. Bystrica	Na rekonštrukciu farskej budovy	100 000	100 000	-
144.	Obec Vtáčkovce, okr. Košice	Na rekonštrukciu hasičskej zbrojnice	100 000	-	100 000
145.	Mesto Stropkov	Na rekonštrukciu a modernizáciu voliér v ZOO parku	150 000	-	150 000
146.	GKC farnosť Hanušovce nad Topľou, okr. Vranov nad Topľou	Na vonkajšiu úpravu chrámu	135 000	-	135 000
147.	UNHCR, zastupiteľský úrad na Slovensku, Bratislava	Na podujatie "Umelci - utečencom"	160 000	160 000	-
148.	Music - Art Bratislava, Zoltán Pék	Na organizáciu 3. ročníka festivalu národnostných menšín	100 000	100 000	-

149.	Anna Mešťánková, Radošovce, okr. Skalica	Na dokončenie pomníka	20 000	20 000	-
150.	Obec Zemplínsky Branč, okr. Trebíšov	Na usporiadanie žiackeho futbalového turnaja	38 000	38 000	-
151.	Obec Tajná, okr. Nitra	Na opravu strechy Kultúrneho domu	100 000	100 000	
152.	Obec Horná Ves, okr. Žiar nad Hronom	Na rekonštrukciu klubovne dôchodcov	80 000	20 000	60 000
153.	Obec Červený Kláštor, okr. Kežmarok	Na technickú realizáciu hraničného priechodu medzi SR a PR	150 000	-	150 000
154.	OZ Podzámoček, Oravský Podzámok, okr Dolný Kubín	Na realizáciu kultúrnej akcie "Dni Oravského podzámku"	20 000	20 000	-
155.	Obec Brezany, okr. Žilina	Na výstavbu chodníka v obci	200 000	-	200 000
156.	Mesto Modrý Kameň, okr. Veľký Krtíš	Na výstavbu šatní pri futbalovom ihrisku	100 000	-	100 000
157.	PhDr. Ladislav Takáč, Banská Bystrica	Na vydanie zborníka "V službách demokracie"	30 000	30 000	-
158.	RKC, farnosť Fričovce, okr. Prešov	Na stavbu kostola vo filiálke Hendrichovce	150 000	-	150 000
159.	Obec Dulova Ves, okr. Prešov	Na výstavbu tenisového kurtu	150 000	-	150 000
160.	Obec Olejníkov, okr. Sabinov	Na opravu budovy Kultúrneho domu	50 000	50 000	-
161.	Konfederácia politických väzňov Slovenska Bratislava	Na vydanie druhej knihy svedectiev o zločinnosti komunizmu - Triedni nepriatelia	50 000	50 000	-
162.	Východný dištrikt Evanjelickej cirkvi a. v. na Slovensku Prešov	Na opravu fasády budovy Kolégia	300 000	300 000	-
163.	RKC, farnosť Lopej, okr. Brezno	Na výstavbu farskej budovy	150 000	-	150 000
164.	Sláčikový orchester MUSICA IUVENALIS, Košice	Na účasť orchestra na festivale Japan International Youth Musicale	80 000	80 000	-
165.	RKC farnosť Gaboltov, okr. Bardejov	Na ukončenie rekonštrukcie strechy a vnútorných priestorov fary	100 000	-	100 000
166.	Slovenská hokejbalová únia, Bratislava	Na dokončenie hokejbalového ihriska pre hokejbalový klub Weron	100 000	-	100 000
167.	Eduard Kmec, okr. Prešov	Na vybavenie domácnosti	15 000	15 000	-
168.	Zlatica Hrneková, Piešťany	Na vybavenie a úpravy v domácnosti	10 000	10 000	-
169.	Katarína Fülöpová, Bratislava	Na kúpu ošatenia a pomôcky pre deti	10 000	10 000	-
170.	Inštitút Krista Veľkňaza, Žakovce okr. Kežmarok	Dostavba sociálnych bytov vo Veľkom Slavkove pre odchovancov z detských domovov	100 000	-	100 000
171.	Laické združenie sestier Nepoškrvneného Srdca Panny Márie Fatimskej, Lesné, okr. Michalovce	Dobudovanie útulku Fatima pre siroty	100 000	-	100 000
172.	Obec Radatice, okr. Prešov	Na zriadenie Centra voľného času pre mládež	150 000	100 000	50 000
173.	RKC Farnosť Nová Lesná, okr. Poprad	Na nákup tepelného čerpadla na vykurovanie kostola	250 000	-	250 000
174.	Slovenská asociácia kulturistiky a silového trojboja, Bratislava	Na dofinancovanie nákladov na organizáciu ME v kulturistike a mužov a zmiešaných párov a v bodyfitness mužov	100 000	100 000	-
175.	OZ Tatty-EU-Vrcholy, Košice	Projekt Panorámy Tatier - umiestnenie informačných tabúľ v TANAPe	90 000	90 000	-

176.	Evanjelická cirkev, a. v. farský úrad Vyšná Slaná, okr. Rožňava	Na rekonštrukciu oltára	100 000	100 000	-
177.	Obec Čaklov, okr. Vranov nad Topľou	Na kúpu počítačových zostáv pre ZŠ Čaklov	20 000	20 000	-
178.	Obec Svätý Peter, okr. Komárno	Na ukončenie rekonštrukcie rímskokatolíckeho kostola	100 000	100 000	-
179.	Obec Hriadky, okr. Trebišov	Na rekonštrukciu starej MŠ na obecný úrad	200 000	-	200 000
180.	RKC Plechotice, okr. Trebišov	Na rekonštrukciu cirkevnej pastoračnej budovy	100 000	20 000	80 000
181.	Obec Suché, okr. Michalovce	Na plynofikáciu Domu smútku	100 000	-	100 000
182.	Folklórne občianske združenie Javorie Korytárky, okr. Detva	Na organizáciu 8. ročníka Celoslovenskej prehliadky fujarášov v Korytárkach	30 000	30 000	-
183.	Obec Radoma, okr. Svidník	Na dokončenie Domu nádeje	100 000	-	100 000
184.	Reformov.kresť.cirkev, farnosť Zemplínske Hradište, okr. Trebišov	Na inováciu chrámu v "Bocianopolise"	100 000	100 000	-
185.	Športový klub Delfín, Nitra	Na činnosť klubu - letný projekt pre nováčikov	50 000	50 000	-
186.	Mosty, československý dvojtyždenník Bratislava	Na technické zabezpečenie vydavateľstva	50 000	50 000	-
187.	Obec Brezovička, okr. Sabinov	Na dokončenie a opravu regulácie malého potoka v obci	150 000	-	150 000
188.	Tenis Centrum FK, Fiľakovo, okr. Lučenec	Na dobudovanie tenisového areálu	150 000	10 000	140 000
189.	FC Bradlan Košariská, okr. Myjava	Na dobudovanie športového areálu	100 000	-	100 000
190.	Obec Oravská Jasenica, okr. Námestovo	Na rekonštrukciu Obecného úradu, na činnosť a obnovu dych.nástrojov pre dych.hudbu M.Hamuljaka	130 000	130 000	-
191.	Obec Pruské, okr. Ilava	Na dokončenie "Zóny pohybových aktivít"	50 000	-	50 000
192.	Obec Dolná Strehová, okr. Veľký Krtíš	Na dobudovanie ihriska	200 000	-	200 000
193.	Mestská časť Bratislava - Rača	Na riešenie havarijného stavu strechy ZŠ Tbiliská	80 000	-	80 000
194.	Obec Kráľov Brod, okr. Galanta	Na prestavbu ZŠ	200 000	-	200 000
195.	Obec Šarišské Dravce, okr. Sabinov	Na obnovu činnosti folklórneho súboru Dravčan - krojové vybavenie	50 000	50 000	-
196.	RKFÚ Plavnica, okr. Stará Ľubovňa	Na dostavbu kostola v Plavnici	100 000	-	100 000
197.	Obec Zbudské Dlhé, okr. Humenné	Na výstavbu Domu nádeje	100 000	-	100 000
198.	GKC farnosť Hažín nad Čirochou, okr. Humenné	Na stavbu farskej budovy	100 000	-	100 000
199.	Spolok sv. Jána Krstiteľa Medzilaborce	Na materiálno-technické vybavenie spolku	100 000	100 000	-
200.	Mestský hokejový klub VTJ Sabinov	Na projekt "Nádej pre hokejové talenty" - kúpa výstroja	80 000	80 000	-
201.	Obec Lubiša, okr. Humenné	Na modernizáciu kultúrneho domu v obci	150 000	-	150 000
202.	Obec Veľká Trňa, okr. Trebišov	Na údržbu miestneho potoka	200 000	200 000	-

203.	Alexander Daňo, Humenné	Príspevok na akciu "Expedícia Pamír Lenin 2006"	30 000	30 000	-
204.	OZ Rodina obci, obec rodine Horná Ves, okr. Žiar nad Hronom	Príspevok pre činnosť hokejbal.oddielu SHARKS - na kúpu hokejbalového vybavenia	30 000	30 000	-
205.	Obec Priechod, okr. B. Bystrica	Na činnosť folklórnej skupiny Priechoďan - krojové a tech.vybavenie a usporiadanie folklórneho popoludnia	50 000	50 000	-
206.	Obec Slovenská Lupča, okr. B.Bystrica	Na vybavenie zrekonštruovanej ZŠ	150 000	150 000	-
207.	Obec Borša, okr. Trebišov	Na rekonštrukciu verejného osvetlenia	100 000	-	100 000
208.	RKC farnosť sv. J. Nepomuckého Haniska, okr. Košice	Na obnovu strechy rímskokatolíckeho kostola v obci	100 000	-	100 000
209.	RKC farnosť Štiavnik, okr. Bytča	Na rekonštrukciu strechy farského úradu v obci	100 000	100 000	-
210.	Domov dôchodcov Radosť, n. o. Výrava, okr. Medzilaborce	Na kúpu kotla na tuhé palivo	80 000	-	80 000
211.	Obec Brusno, okr. B. Bystrica	Na kúpu snežnej frézy a kosačky, príspevok na zabezpečenie hasičskej techniky a výstroja pre Dobrovoľný hasičský zbor v obci	350 000	-	350 000
212.	Obec Novot', okr. Námestovo	Príspevok na stavbu "Cesta Novot' - Dúľov"	300 000	300 000	-
213.	Obec Oravský Biely Potok, okr. Tvrdošín	Na rekonštrukciu mosta cez Studený potok	150 000	-	150 000
214.	Obec Bobrov, okr. Námestovo	Na rekonštrukciu kaplniek	100 000	100 000	-
215.	Obec Rajecká Lesná, okr. Žilina	Na výstavbu parkoviska pri Lurdskej kaplnke	150 000	-	150 000
216.	Slovenský zväz sluchovo postihnutých ZO Ilava	Na organizáciu ozdravovacieho sociálno - rehabilitačného pobytu	30 000	30 000	-
217.	Sclerosis Multiplex - klub Roska Tornaľa, okr. Revúca	Na rekondičný pobyt členov klubu	15 000	15 000	-
218.	Soňa Kachničová Brezno	Náklady na domácnosť, štúdium dcéry, kúpeľná liečba pre dcéru	15 000	15 000	-
219.	Iveta Mitterová, Hrachovo okr. Rimavská Sobota	Na opravu hygienického zariadenia (septiku)	15 000	15 000	-
220.	Obec Slovenské Nové Mesto, okr. Trebišov	pre Dobrovoľný hasičský zbor Slovenské Nové Mesto	100 000	100 000	-
221.	NsP Spišská Nová Ves	Na nákup ultrasonografického prístroja	500 000	-	500 000
222.	OZ Hlava 98, Bratislava	Na realizáciu podujatia Dní Milana Hodžu 2006	300 000	300 000	-
223.	Obec Prieťah, okr. Senica	Na opravu miestnych komunikácií	100 000	100 000	-
224.	Obec Častkov, okr. Senica	Na výmenu omietok na ZŠ a výmenu okien, dverí a omietok na budove ObÚ	200 000	200 000	-
225.	RKC Farnosť sv.Demetara, Bušince, okr. Veľký Krtíš	Na opravu a rekonštrukciu budovy farského úradu	100 000	-	100 000
226.	RKC farnosť Čerhov, okr. Trebišov	Na opravu strechy	100 000	100 000	-
227.	RKC Šarišské Dravce, okr. Sabinov	Na zakúpenie nového Betlehema do filiálneho kostola v obci Poloma	150 000	-	150 000
228.	Obec Záborské, okr. Prešov	Na kúpu hasičskej striekačky	150 000	-	150 000

229.	Obec Záborské, okr. Prešov	Vybavenie priestorov hudobno-tanečnej školy	30 000	30 000	-
230.	Obec Záborské, okr. Prešov	Riešenie havarijného stavu MŠ	100 000	-	100 000
231.	Elena Folentová, Lieskovec, okr. Humenné	Na zriadenie kúpeľne	15 000	15 000	-
232.	Patricia Nawrocká, Vyšný Skálnik, okr. Rimavská Sobota	Na opravu detskej izby	15 000	15 000	-
233.	NEO agency, Poprad	Na tlač "Katalóg služieb voľného času" v reg. Orava-Liptov-Spiš	100 000	100 000	-
234.	Chorvátsky kultúrny zväz na Slovensku, Bratislava	Na dobudovanie interiéru Múzea chorvátskej kultúry-zabezpečenie počítačových zostáv	120 000	42 000	78 000
S p o l u			26 291 745	10 865 000	15 426 745

Zdroj: MF SR

II.3. Rezerva na prostriedky Európskej únie a odvody Európskej únii

Rezerva na prostriedky Európskej únie a odvody Európskej únii sa v roku 2006 vytvorila na zabezpečenie plynulého financovania spoločných programov Slovenskej republiky a Európskej únie. Z tejto rezervy sa kryjú nevyhnutné a nepredvídané výdavky, ktoré vzniknú v priebehu roka, ako sú napríklad bankové poplatky za vedenie účtov, kurzové rozdiely, daň z úrokov, náklady za vykonanie platieb, zrážková daň z úrokov na účtoch a podobne.

Rezerva na prostriedky Európskej únie a odvody Európskej únii je na rok 2006 rozpočtovaná v sume 1 245,0 mil. Sk. V zmysle ustanovenia § 8 ods. 6 a § 17 zákona č. 523/2004 Z. z. o rozpočtových pravidlách verejnej správy a o zmene a doplnení niektorých zákonov v znení neskorších predpisov bol jej rozpočet zvýšený o 1 007,2 mil. Sk. Ide o prostriedky rezervy viazané v roku 2005, ktoré sa použijú v roku 2006 a v nasledujúcich rokoch.

V 1. polroku 2006 boli vykonané aj ďalšie rozpočtové opatrenia:

- viazali sa výdavky rezervy v sume 27,9 mil. Sk, o ktoré bolo povolené prekročenie limitu výdavkov kapitoly Ministerstva financií SR. Finančné prostriedky boli použité na krytie výdavkov súvisiacich s obstaraním hardvéru a úpravami softvéru s cieľom zefektívnenia IT systémov a ich prepojením;
- viazala sa rezerva v sume 5,9 mil. Sk a zároveň sa prekročil rozpočet kapitoly Ministerstva financií SR. Finančné prostriedky boli použité na úhradu faktúry za vykonanie prác a splnenie podmienok v zmysle Zmluvy o audite plnenia akreditačných kritérií Pôdohospodárskej platobnej agentúry v rámci programu SAPARD.

V 1. polroku 2006 sa vyčerpal 592,4 mil. Sk v nasledovnej štruktúre (v tis. Sk):

Rezerva na prostriedky a odvody EÚ (v tis. Sk)			
	Schválený rozpočet 2006	Upravený rozpočet 2006	Čerpanie k 30. 6. 2006
Rezerva na prostriedky EÚ a odvody EÚ spolu	1 245 005	2 218 442	592 356
1. Rezerva na štrukturálne operácie	796 014	1 272 287	159 455
v tom:			
- rezerva na štrukturálne fondy	520 001	946 819	110 000
v tom: - špecifické výdavky	330 001	509 676	110 000
- globálne výdavky	190 000	420 535	0
- výdavky na financovanie aktivít súvisiacich s fin. riadením štrukturálnych fondov	0	16 608	0
- rezerva na Kohézny fond	276 013	325 468	49 455
2. Rezerva na zefektívnenie systému finančného riadenia EÚ fondov a iných finančných nástrojov	70 000	53 450	0
3. Rezerva na financovanie záručnej sekcie EAGGF	259 497	259 497	64 874
4. Rezerva na odvody do všeobecného rozpočtu Európskej únie	119 494	138 134	0
5. Rezerva na predvstupový fond PHARE	0	474 017	353 578
6. Rezerva na predvstupový fond ISPA	0	19 448	14 448
7. Rezerva na predvstupový fond SAPARD	0	1 610	0

Zdroj: MF SR

III. Bilancia príjmov a výdavkov štátneho rozpočtu v roku 2006

Bilancia príjmov a výdavkov ŠR (v mil. Sk)					
Ukazovateľ	Rozpočet 2006	Skutočnosť 30.06.2006	Skutočnosť 30.06.2005	% plnenia rozpočtu	Medziročná zmena v Sk
I. PRÍJMY SPOLU	272 717	138 036	126 480	50,6	11 556
A. Daňové príjmy celkom	215 657	113 386	111 485	52,6	1 901
A.1 Dane z príjmov a kapitálového majetku	43 144	29 181	29 523	67,6	-342
Daň z príjmov fyzických osôb	2 493	-557	1 520	-22,3	-2 078
- zo závislej činnosti	35 242	14 981	14 762	42,5	218
- z podnikania.	4 968	3 758	4 764	75,6	-1 007
- výnos poukáz. územ.samosprávam	-37 717	-19 295	-18 006	51,2	-1 289
Daň z príjmov právnických osôb	36 181	27 223	25 633	75,2	1 590
Daň z príjmov vyberaná zrážkou	4 470	2 515	2 369	56,3	146
A.2 Dane za tovary a služby	171 913	83 687	80 983	48,7	2 704
Daň z pridanej hodnoty	119 997	59 310	58 597	49,4	713
Spotrebné dane	51 914	24 396	22 346	47,0	2 050
Dane z použ.tovar. a z povol. na výkon činn.	2	-20	39	-976,0	-59
A.3 Dane z medz. obchodu a transakcií	600	322	277	53,7	45
A.4 Iné dane a daňové príjmy z min.daň. sústavy	0	196	702	x	-506
B. Nedaňové príjmy	14 966	11 235	9 633	75,1	1 602
B.1 Príjmy z podnikania a vlastníctva majetku	2 118	1 051	198	49,6	853
B.2 Administratívne poplatky a iné poplatky a platby	7 630	3 502	3 873	45,9	-371
B.3 Kapitálové príjmy	1 266	599	179	47,3	420
B.4 Úroky z domácich a zahr. úverov, pôž., vkladov	1 031	1 735	1 481	168,3	254
B.5 Iné nedaňové príjmy	2 921	4 348	3 902	148,9	446
C. Granty a transfery	42 094	13 415	5 362	31,9	8 053
C.1 Tuzemské granty a transfery	14 213	4 593	319	32,3	4 274
C.2 Zahraničné granty	0	44	28	x	16
C.3 Zahraničné transfery - prostr. z rozpočtu EÚ	27 880	8 772	5 014	31,5	3 758
C.4 Zahraničné transfery - ostatné prostr. z EÚ	0	6	1	x	5
D. Prechodné položky	0	0	0	x	0
II. VÝDAVKY SPOLU	330 185	148 282	127 629	44,9	20 652
A. Bežné výdavky	283 409	134 451	119 514	47,4	14 937
A.1 Mzdy, platy, služobné príjmy a ost.osob. vyrovn.	38 631	14 650	12 732	37,9	1 918
A.2 Poistné a príspevkov do poisťovní	12 613	4 523	3 938	35,9	585
A.3 Tovary a služby	43 840	17 458	13 923	39,8	3 535
A.4 Bežné transfery	164 297	78 308	71 634	47,7	6 675
A.5 Splácanie úrokov a ost. platby súvisiace s úvermi	24 028	19 511	17 286	81,2	2 225
B. Kapitálové výdavky	46 776	14 331	8 154	30,6	6 177
B.1 Obstarávanie kapitálových aktív	12 165	3 035	3 134	24,9	-99
B.2 Kapitálové transfery	34 611	11 296	5 020	32,6	6 276
C. Prechodné položky (refundácie,...)	0	-500	-39	x	-461
III. SCHODOK (-)	-57 468	-10 245	-1 149	17,8	-9 097

Zdroj: MF SR

IV. Plnenie štátneho rozpočtu SR podľa rozpočtových kapitol

Plnenie štátneho rozpočtu SR podľa rozpočtových kapitol k 30.6.2006 (v mil. Sk)						
KAPITOLY	SCHVÁLENÝ ROZPOČET			SKUTOČNOSŤ k 30.06.2006		
	Prijmy	Výdavky	Saldo	Prijmy	Výdavky	Saldo
KANCELÁRIA NÁRODNEJ RADY SR	21	841	-820	14	325	-312
KANCELÁRIA PREZIDENTA SR	0	141	-141	0	44	-44
ÚRAD VIÁDY SR	16	666	-651	19	359	-340
ÚSTAVNÝ SÚD SR	0	72	-72	1	33	-33
NAJVYŠŠÍ SÚD SR	0	209	-208	0	69	-69
GENERÁLNA PROKURATÚRA SR	8	1 354	-1 346	6	528	-522
NAJVYŠŠÍ KONTROLNÝ ÚRAD SR	0	178	-178	0	56	-56
SLOVENSKÁ INFORMAČNÁ SLUŽBA	5	1 115	-1 110	2	484	-481
MIN. ZAHRANIČNÝCH VEČÍ SR	404	3 717	-3 313	144	1 926	-1 782
MIN. OBRANY SR	160	27 923	-27 763	93	10 791	-10 698
MIN. VNÚTRA SR	912	22 156	-21 244	1 097	9 295	-8 197
MIN. SPRAVODLIVOSTI SR	385	7 420	-7 035	240	3 024	-2 784
MIN. FINANCIÍ SR	1 174	8 255	-7 082	1 001	3 235	-2 234
MIN. ŽIVOTNÉHO PROSTREDIA SR	3 877	6 718	-2 841	225	1 320	-1 095
MIN. ŠKOLSTVA SR	680	48 915	-48 235	91	23 860	-23 769
MIN. ZDRAVOTNÍCTVA SR	259	26 457	-26 199	860	13 084	-12 224
MIN. PRÁCE, SOC. VEČÍ A RODINY SR	2 769	48 927	-46 157	1 714	23 197	-21 484
MIN. KULTÚRY SR	945	4 566	-3 621	248	2 306	-2 058
MIN. HOSPODÁRSTVA SR	1 541	9 507	-7 966	765	4 119	-3 354
MIN. PĚDOHOSPODÁRSTVA SR	12 795	21 342	-8 547	5 705	5 263	442
MIN. VÝSTAVBY A REGION. ROZVOJA SR	1 616	9 507	-7 891	443	5 334	-4 891
MIN. DOPRAVY, PŔŠŤ A TELEKOM. SR	5 380	27 292	-21 912	1 873	7 439	-5 566
ÚRAD GEOD., KART. A KATASTRA SR	13	1 124	-1 111	31	458	-427
ŠTATISTICKÝ ÚRAD SR	10	558	-549	25	273	-248
ÚRAD PRE VEREJNÉ OBSTARÁVANIE	4	65	-62	23	28	-5
ÚRAD JADROVÉHO DOZORU SR	0	77	-77	1	28	-27
ÚRAD PRIEMYS. VLASTNÍCTVA SR	38	85	-46	40	35	5
ÚRAD PRE NORM. METR. A SKÚŠ. SR	1	577	-576	54	110	-56
ÚRAD PRE ŠTÁTNU SLUŽBU	0	50	-50	0	20	-20
PROTIMONOPOLNÝ ÚRAD SR	0	56	-56	48	23	25
NÁRODNÝ BEZPEČNOSTNÝ ÚRAD	1	261	-260	1	75	-75
SPRÁVA ŠTÁT. HMOTN. REZERV SR	30	670	-640	109	306	-197
VŠEOBECNÁ POKLADN. SPRÁVA	239 609	47 837	191 772	123 086	30 129	92 957
SLOVENSKÁ AKADÉMIA VIED	64	1 545	-1 480	77	704	-627
Ú H R N	272 717	330 185	-57 468	138 036	148 282	-10 245

Zdroj: MF SR